

資料第 1327 号

平成 23 年

広島県産業連関表

平成 29 年 3 月

広島県

目 次

利用者のために	1
第1章 推計結果の概要	
平成23年広島県産業連関表からみた県経済	5
第2章 統計表	
1 13部門統合表	
(1) 生産者価格評価表	13
(2) 投入係数表	15
(3) 逆行列係数表（閉鎖型）： $(I - A)^{-1}$ 型	15
(4) 逆行列係数表（開放型）： $[I - (I - \hat{M})A]^{-1}$ 型	17
(5) 最終需要項目別生産誘発額	19
(6) 最終需要項目別生産誘発係数	19
(7) 最終需要項目別生産誘発依存度	19
(8) 最終需要項目別粗付加価値誘発額	20
(9) 最終需要項目別粗付加価値誘発係数	20
(10) 最終需要項目別粗付加価値誘発依存度	20
(11) 最終需要項目別移輸入誘発額	21
(12) 最終需要項目別移輸入誘発係数	21
(13) 最終需要項目別移輸入誘発依存度	21
2 45部門統合表	
(1) 生産者価格評価表	23
(2) 投入係数表	31
(3) 逆行列係数表（閉鎖型）： $(I - A)^{-1}$ 型	37
(4) 逆行列係数表（開放型）： $[I - (I - \hat{M})A]^{-1}$ 型	43
(5) 最終需要項目別生産誘発額	49
(6) 最終需要項目別生産誘発係数	50
(7) 最終需要項目別生産誘発依存度	51
(8) 最終需要項目別粗付加価値誘発額	52
(9) 最終需要項目別粗付加価値誘発係数	53
(10) 最終需要項目別粗付加価値誘発依存度	54
(11) 最終需要項目別移輸入誘発額	55
(12) 最終需要項目別移輸入誘発係数	56
(13) 最終需要項目別移輸入誘発依存度	57

3	108 部門統合表	
(1)	生産者価格評価表	59
(2)	投入係数表	67
(3)	逆行列係数表 (閉鎖型) : $(I - A)^{-1}$ 型	75
(4)	逆行列係数表 (開放型) : $[I - (I - \hat{M})A]^{-1}$ 型	83
(5)	最終需要項目別生産誘発額	90
(6)	最終需要項目別生産誘発係数	91
(7)	最終需要項目別生産誘発依存度	92
(8)	最終需要項目別粗付加価値誘発額	93
(9)	最終需要項目別粗付加価値誘発係数	94
(10)	最終需要項目別粗付加価値誘発依存度	95
(11)	最終需要項目別移輸入誘発額	96
(12)	最終需要項目別移輸入誘発係数	97
(13)	最終需要項目別移輸入誘発依存度	98
4	部門分類表	
(1)	内生部門	101
(2)	最終需要部門	113
(3)	粗付加価値部門	113
5	自給率表	115
6	雇用表	
(1)	雇用表 (13 部門)	119
(2)	雇用表 (45 部門)	119
(3)	雇用表 (108 部門)	120
第3章	作成作業の概要	122

利用者のために

1 作成方法

平成 23 年広島県産業連関表は、総務省、内閣府、金融庁、財務省、文部科学省、厚生労働省、農林水産省、経済産業省、国土交通省、環境省の 10 府省庁の共同作業として作成され、平成 27 年 6 月に公表された『平成 23 年(2011 年)産業連関表』(以下「全国表」と言う。)に準拠して作成したものです。

2 対象期間

平成 23 年 1 月から 12 月までの 1 年間における本県での財・サービス(商品)の生産活動や取引を対象とします。

3 作表回数及び作表年次

今回の平成 23 年表は、本県では 11 回目の作表となります(簡易延長表を除く)。

本県では、これまで、昭和 35 年表、38 年表、45 年表、50 年表、52 年表、60 年表、平成 2 年表、7 年表、12 年表、17 年表を作成しています。また、簡易延長表として平成 16 年表、20 年表を作成しています。

産業連関表は、概ね 5 年に一度、西暦の末尾が 0 又は 5 の年を対象に作成されてきましたが、平成 23 年表は、重要な基礎資料となる経済センサスー活動調査が平成 23 年を対象年次として実施されたことを受け、全国表に準じて、平成 23 年を対象とする表として作成しました。

4 作成した統計表(13 部門, 45 部門, 108 部門)

- ・取引基本表
- ・各種係数表(投入係数, 逆行列係数, 最終需要項目別の各種誘発額等, 自給率)
- ・雇用表

5 統計の表記

(1) この報告書で用いた記号は、次のとおりです。

「0.0」：単位未満, 数字の前の「-」：負の値
なお, 単位未満の負の値は, 「0.0」と表示しています。

(2) 統計表の中には、四捨五入の関係で総計(合計)と内訳が一致しない場合があります。

6 部門分類の変更

日本標準産業分類第12回改定（平成19年11月）に伴い、全国表に準じて部門分類の変更を行いました。

平成17年表との部門分類比較

分類	平成 17年表 部門数	平成 23年表 部門数	主な変更内容
統 合 中分類	108	108	<ul style="list-style-type: none"> ・「合成樹脂」と「化学繊維」を「合成樹脂・化学繊維」に統合した。 ・「自動車」を「自動車」と「自動車部品・同附属品」に分割した。 ・その他、全国表の変更に準じて、部門の再編、内容変更、名称変更等を行った。
統 合 大分類	43	45	<ul style="list-style-type: none"> ・「一般機械」他を「はん用機械」、「生産用機械」、「業務用機械」に再編した。 ・「精密機械」を「業務用機械」、「その他の製造工業製品」に再編・内容変更した ・「水道・廃棄物処理」を「水道」と「廃棄物処理」に分割した。 ・その他、全国表の変更に準じて、内容変更、名称変更を行った。
ひな型	13	13	<ul style="list-style-type: none"> ・全国表の変更に準じて、内容変更、名称変更を行った。

※全国表の変更内容の詳細は、『平成23年(2011年)産業連関表 総合解説編』（総務省）を参照してください。

7 留意事項

（1）過去の産業連関表との比較

過去の産業連関表とは部門分類が異なっており、また、概念・定義、推計方法、推計データが変更された部門もあることから、過去の計数との比較には注意が必要です。

（2）部門分類の原則

産業連関表ではアクティビティ・ベース（生産活動単位）を採用しており、同一事業所内であっても二つ以上の活動が行われている場合には、それぞれ異なった部門に分類していません。

（3）消費税の取扱い

各取引額に消費税を含む、いわゆる「グロス表示」です。

（4）調整項の取扱い

調整項とは、輸出業者を経由する輸出品の国内流通に係る消費税を計上したものであり、平成23年表では、全国表と同様に、従前の「移輸出」に含まれる分類ではなく、「県内最終需要計」に含まれる分類として扱っています。

また、逆行列係数や最終需要項目別の各種誘発額を計算する際も、全国表と同様に、次のように取り扱っています。

- ① 移輸入係数は、{移輸入額／(県内需要計－調整項)}で計算しています。
- ② 県内最終需要項目別の各種誘発額を計算する際には、調整項に限っては、(1－移輸入係数)を乗じることなく、直接、逆行列係数を乗じて計算しています。
(つまり、調整項が「移輸出」に含まれていた時と同様の計算式になっています。なお、「移輸出」については、平成17年表と同様に、直接、逆行列係数を乗じて計算しています。)

8 解説資料

産業連関表の概念、理論、産業連関分析などについての解説は、『平成23年(2011年)産業連関表 総合解説編』(総務省)を参照してください。

この報告書に関するお問い合わせは、次のところをお願いします。
〒730-8511 広島市中区基町10番52号
広島県総務局統計課 分析グループ
電話(082)513-2526 (ダイヤル) FAX (082)211-3575

この報告書の内容は、広島県のホームページでも提供しています。
「広島県統計情報」で検索してください。

ホームページアドレス <http://www.pref.hiroshima.lg.jp/site/toukei/>

第 1 章 推計結果の概要

平成 23 年広島県産業連関表からみた県経済

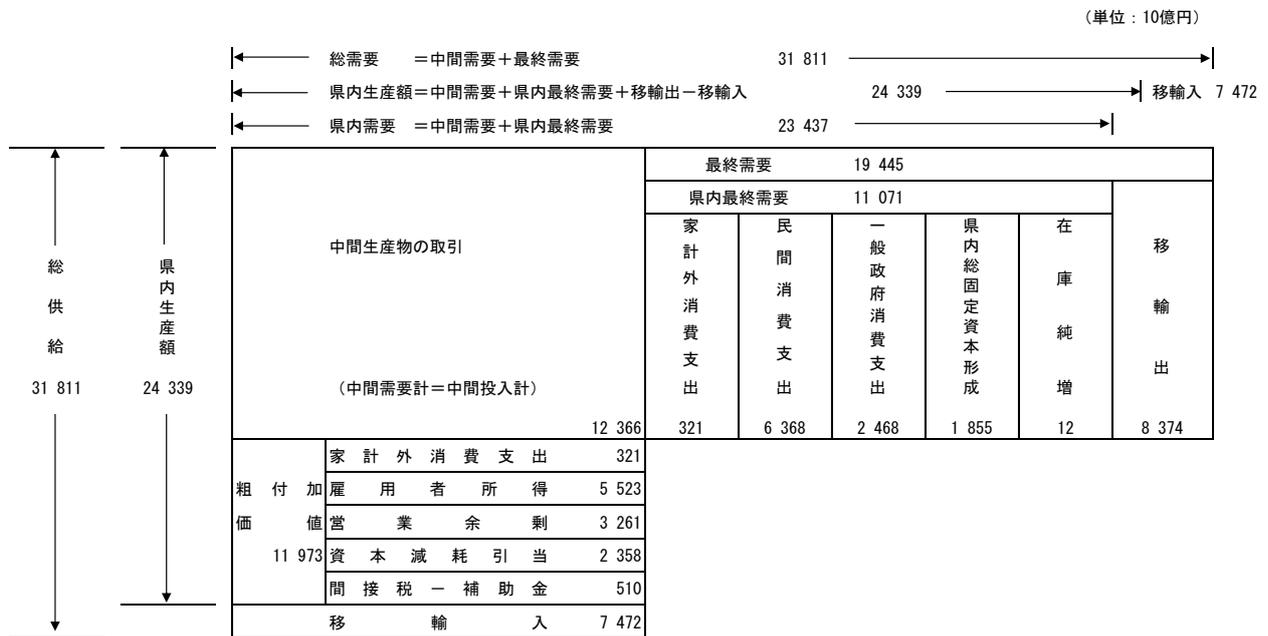
1 供給側

平成 23 年の財・サービスの総供給額は 31 兆 8107 億円で、うち県内生産額は 24 兆 3389 億円、移輸入額は 7 兆 4718 億円である。県内生産額の費用構成の内訳は、中間投入額が 12 兆 3656 億円、粗付加価値額は 11 兆 9733 億円である。

2 需要側

平成 23 年の財・サービスの総需要額は 31 兆 8107 億円で、うち中間需要額が 12 兆 3656 億円、最終需要額が 19 兆 4450 億円である。

図表 1 平成 23 年広島県産業連関表の概要



※県内最終需要には「調整項」の額（476 億円）を含むため、県内最終需要の額と内訳項目の合計額は一致しない。

【産業連関表とは】

産業連関表は、1 年間に県内で行われた経済活動を財・サービスの取引関係としてとらえ、それを行列形式にまとめたもので、産業構造や産業部門間の関係など県経済の構造を把握できる。また、産業連関表から求められる各種の係数表を用いて経済波及効果の計測やシミュレーションを行うことができる。

【産業連関表の見方（別紙 13 部門表参照）】

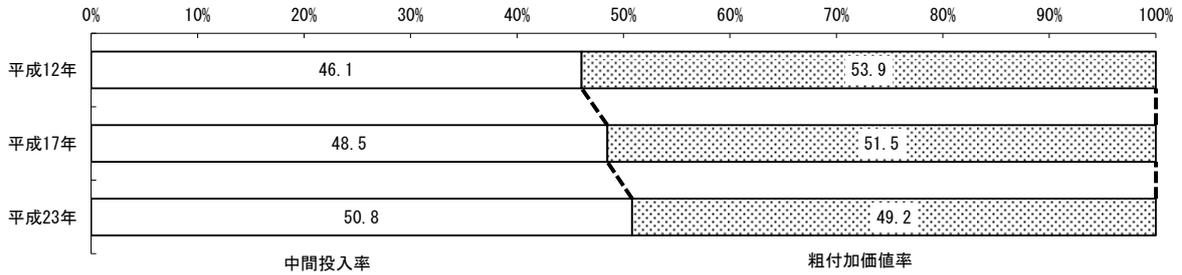
産業連関表は、部門ごとにタテ方向（列部門）の計数を見ると、その部門の財・サービスの県内生産額とその生産に用いられた投入物の構成が分かる。また、部門ごとにヨコ方向（行部門）の計数を見ると、その部門の財・サービスの県内生産額及び移輸入がどの部門でどれだけ需要されたかの産出（販売）先の構成が分かる。

タテ方向の計（中間投入計 + 粗付加価値計）と横方向の計（中間需要計 + 最終需要計）は、同じ県内生産額であり、両者は一致する。

3 供給側の構成比

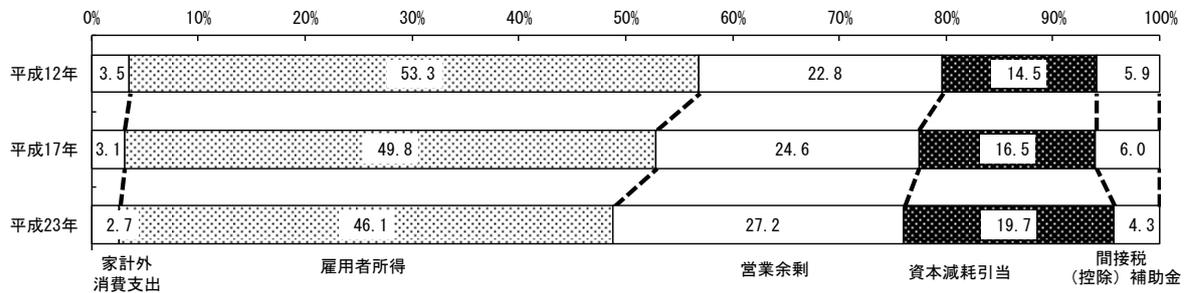
県内生産額に対する中間投入率は50.8%となり、粗付加価値率は49.2%となった。

図表 2 県内生産額の構成比



粗付加価値の内訳は、雇用者所得（46.1%）、営業余剰（27.2%）、資本減耗引当（19.7%）などとなった。

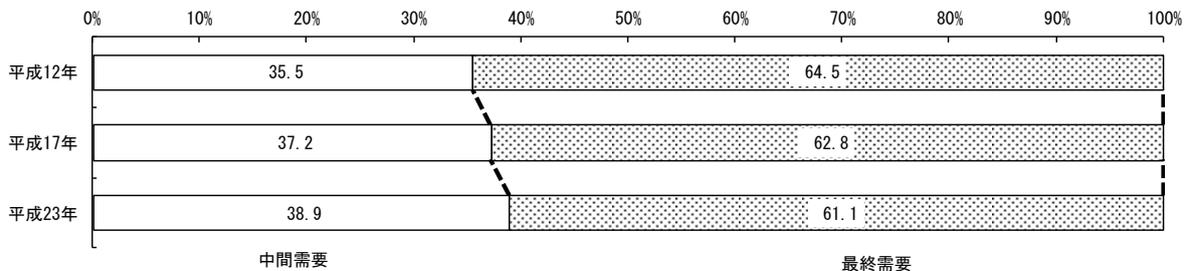
図表 3 粗付加価値の構成比



4 需要側の構成比

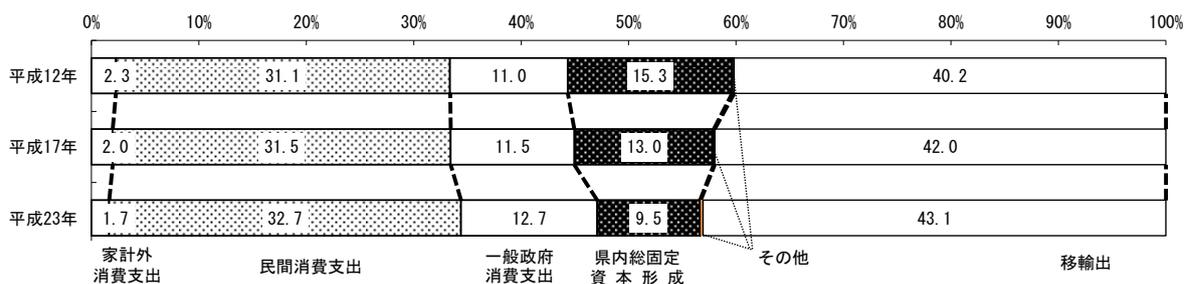
総需要に占める中間需要の割合は38.9%となり、最終需要の割合は61.1%となった。

図表 4 総需要の構成比

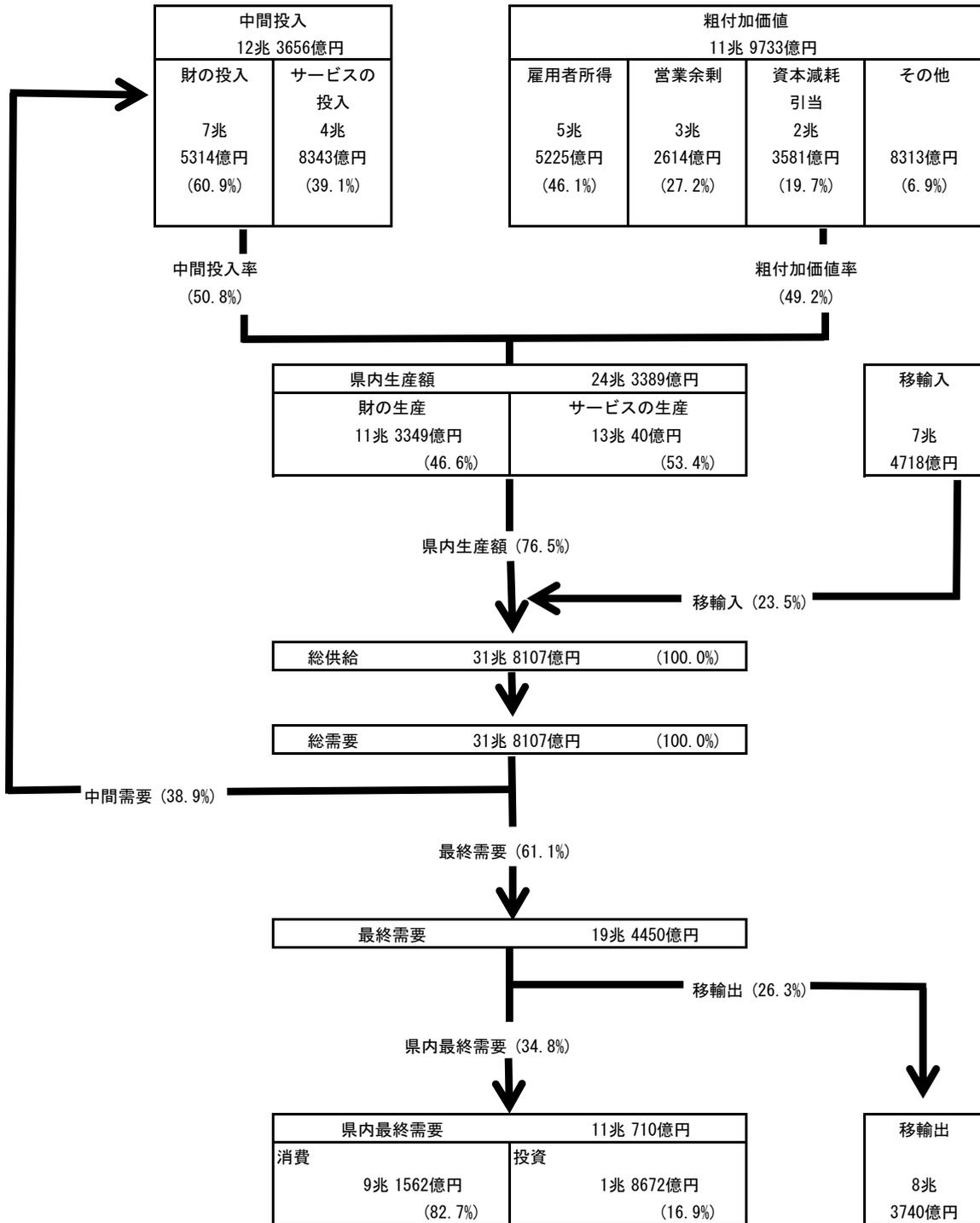


最終需要の内訳は、移輸出（43.1%）、民間消費支出（32.7%）、一般政府消費支出（12.7%）、県内総固定資本形成（9.5%）などとなった。

図表 5 最終需要の構成比



図表 6 平成 23 年産業連関表からみた広島県経済の全体像

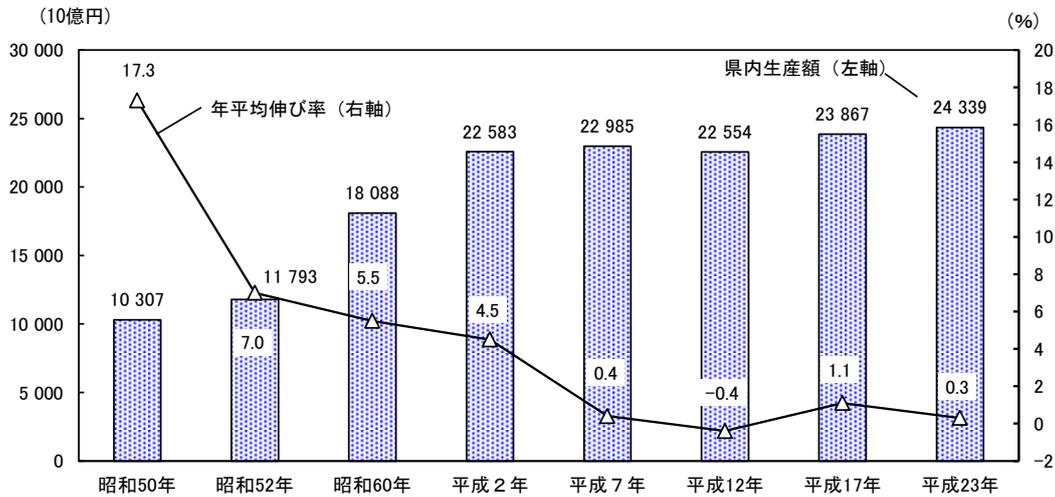


- (注) 1 この図において、「財」は、統合大分類（45部門）の分類コード01～41及び68、「サービス」は、同じく46～67及び69の合計である。
- 2 この図において、消費とは、「家計外消費支出」、「民間消費支出」及び「一般政府消費支出」の合計、投資とは「県内総固定資本形成」及び「在庫純増」の合計である。なお、「県内最終需要」には、消費及び投資のほか、「調整項」の額（476億円）を含む。
- 3 四捨五入していることから、内訳は必ずしも合計と合致しない。
- 4 () は、構成比を示す。

5 県内生産額の推移

県内生産額は24兆3389億円で、平成18年から平成23年までの6年間の平均伸び率でみると0.3%の増加となった。

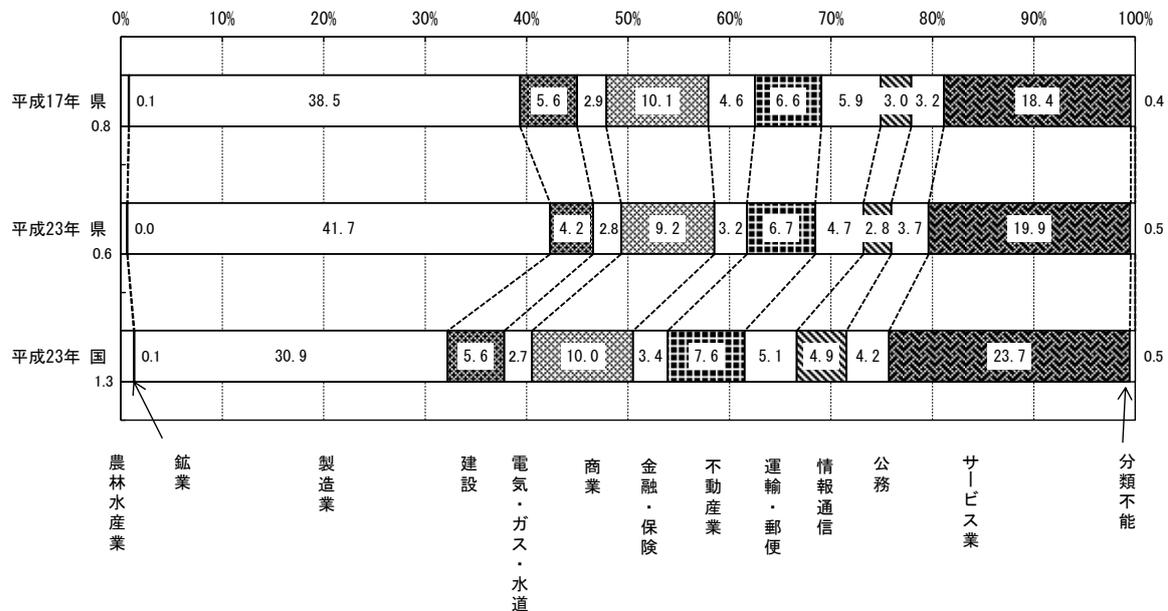
図表7 県内生産額及び年平均伸び率の推移



6 県内生産額の産業別構成比

県内生産額の産業別構成比は、製造業の41.7%が最も大きい。全国の製造業は30.9%となっており、広島県は全国に比べ製造業の割合が高い。

図表8 県内生産額の産業別構成比



平成23年広島県産業連関表（13部門）

		(単位：10億円)																												
		01	02	03	04	05	06	07	08	09	10	11	12	13	70	71	72	73	74	76	77	78	79	81	82	83	87	88	97	
		農林水産業	鉱業	製造業	建設	電力・ガス・水道	商業	金融・保険	不動産	運輸・郵便	情報通信	公務	サービス	分類不明	県内部門計	家計外消費支出(別)	民間消費支出	一般政府消費支出	県内総固定資本形成	在庫純増	調整項	県内最終需要計	県内需要合計	移輸出	最終需要計	需要合計	(控除)移輸入	最終需要計	県内生産額	
01	農林水産業	13	0	159	1	0	0	0	0	0	0	0	23	0	196	1	78	0	2	4	0	85	282	53	139	335	-190	-41	155	
02	鉱業	0	0	402	8	218	0	0	0	0	0	0	0	0	628	0	0	0	0	2	0	1	629	1	2	630	-622	-619	8	
03	製造業	27	1	5 272	282	68	58	26	4	152	22	65	572	8	6 536	39	1 279	6	733	3	48	2 108	8 643	6 816	8 923	15 459	-5 319	3 604	10 140	
04	建設	1	0	36	1	22	10	4	53	10	3	12	21	0	172	0	0	0	860	0	0	860	1 032	0	860	1 032	0	860	1 032	
05	電力・ガス・水道	1	0	176	5	75	41	4	6	12	6	11	89	1	427	0	264	-18	0	0	0	247	673	100	346	773	-103	244	670	
06	商業	7	0	485	67	11	37	5	2	28	6	11	186	1	848	37	962	0	185	2	0	1 187	2 035	784	1 972	2 819	-582	1 389	2 237	
07	金融・保険	1	0	56	15	13	34	70	120	27	4	38	41	0	418	0	380	0	0	0	0	380	798	20	400	818	-37	363	781	
08	不動産	0	0	15	4	4	58	16	26	23	10	1	55	3	216	0	1 429	1	0	0	0	1 431	1 647	0	1 431	1 647	-6	1 425	1 641	
09	運輸・郵便	8	3	218	42	23	108	25	3	125	14	28	98	7	703	9	247	0	9	1	0	266	988	405	670	1 373	-219	452	1 154	
10	情報通信	0	0	41	9	68	44	4	4	12	96	21	107	4	417	4	287	1	47	0	0	338	755	50	388	805	-135	253	670	
11	公務	0	0	0	0	0	0	0	0	0	0	0	0	0	18	0	26	848	0	0	0	874	892	0	874	892	0	874	892	
12	サービス	4	0	490	109	69	143	91	35	134	91	82	420	8	1 678	231	1 415	1 627	20	0	0	3 293	4 971	134	3 427	5 104	-262	3 165	4 842	
13	分類不明	2	0	28	15	3	14	3	7	7	4	1	27	0	110	0	1	0	0	0	0	1	111	12	13	123	-8	5	115	
70	県内部門計	65	5	7 378	537	512	571	289	260	530	257	271	1 639	52	12 366	321	6 368	2 468	1 855	12	48	11 071	23 437	8 374	19 445	31 811	-7 472	11 973	24 339	
71	家計外消費支出(行)	0	0	106	20	8	47	21	5	20	10	11	73	0	921	0	0	0	0	0	0	0	0	0	0	0	0	0	0	0
91	雇用者所得	19	2	1 342	337	67	735	198	59	325	107	346	1 981	3	5 523	3	5 523	0	0	0	0	0	0	0	0	0	0	0	0	0
92	営業余剰	40	0	533	55	-107	665	205	905	115	227	0	570	53	3 261	5	3 261	0	0	0	0	0	0	0	0	0	0	0	0	0
93	資本減耗引当	30	0	660	50	157	140	77	328	116	58	261	475	5	2 358	5	2 358	0	0	0	0	0	0	0	0	0	0	0	0	0
94	間接税(關税・輸入品商品税を除く。)	6	0	121	37	40	80	12	85	54	12	4	128	1	581	1	581	0	0	0	0	0	0	0	0	0	0	0	0	0
95	(控除)経常補助金	-6	0	-1	-4	-6	-1	-20	-1	-6	0	0	-25	0	-71	0	-71	0	0	0	0	0	0	0	0	0	0	0	0	0
96	組付加価額部門計	90	3	2 761	495	158	1 665	493	1 381	625	413	622	3 203	63	11 973	63	11 973	0	0	0	0	0	0	0	0	0	0	0	0	0
97	県内生産額	155	8	10 140	1 032	670	2 237	781	1 641	1 154	670	892	4 842	115	24 339	115	24 339	0	0	0	0	0	0	0	0	0	0	0	0	0

第 2 章 統 計 表

1 13 部門統合表

(1) 生産者価格評価表	13
(2) 投入係数表	15
(3) 逆行列係数表（閉鎖型）： $(I - A)^{-1}$ 型	15
(4) 逆行列係数表（開放型）： $[I - (I - \hat{M})A]^{-1}$ 型	17
(5) 最終需要項目別生産誘発額	19
(6) 最終需要項目別生産誘発係数	19
(7) 最終需要項目別生産誘発依存度	19
(8) 最終需要項目別粗付加価値誘発額	20
(9) 最終需要項目別粗付加価値誘発係数	20
(10) 最終需要項目別粗付加価値誘発依存度	20
(11) 最終需要項目別移輸入誘発額	21
(12) 最終需要項目別移輸入誘発係数	21
(13) 最終需要項目別移輸入誘発依存度	21

(1) 生産者価格評価表

	01	02	03	04	05	06	07
	農林水産業	鉱業	製造業	建設	電力・ガス・水道	商業	金融・保険
01 農林水産業	13 217	0	158 653	859	0	133	0
02 鉱業	2	4	401 800	8 236	217 555	0	0
03 製造業	27 159	733	5 271 684	261 757	67 722	58 156	25 576
04 建設	622	53	35 853	1 038	21 700	9 937	4 031
05 電力・ガス・水道	1 459	182	175 907	4 830	74 500	40 628	4 401
06 商業	7 240	231	485 442	66 691	10 785	37 143	5 469
07 金融・保険	1 048	381	56 348	14 528	12 840	34 235	69 830
08 不動産	176	41	14 959	3 970	3 663	58 010	16 382
09 運輸・郵便	7 868	2 992	218 218	42 422	22 984	107 650	24 711
10 情報通信	465	36	41 130	8 788	8 593	68 337	44 428
11 公務	0	0	0	0	0	0	0
12 サービス	4 027	322	490 494	108 800	68 897	143 185	91 323
13 分類不明	2 093	42	27 898	14 859	2 611	14 030	2 706
70 内生部門計	65 376	5 017	7 378 386	536 778	511 850	571 444	288 857
71 家計外消費支出（行）	414	416	106 482	19 999	8 009	46 572	20 704
91 雇用者所得	19 239	2 193	1 342 213	336 925	66 942	734 695	198 217
92 営業余剰	39 886	47	533 315	55 026	-106 680	665 284	204 878
93 資本減耗引当	29 875	172	659 606	50 115	157 090	140 430	76 865
94 間接税（関税・輸入品商品税を除く。）	6 478	410	121 023	37 293	39 551	79 778	11 713
95 （控除）経常補助金	-6 088	0	-1 362	-4 327	-6 443	-1 282	-19 747
96 粗付加価値部門計	89 804	3 238	2 761 277	495 031	158 469	1 665 477	492 630
97 県内生産額	155 180	8 255	10 139 663	1 031 809	670 319	2 236 921	781 487

	71	72	73	74	76	77	78
	家計外消費支出（列）	民間消費支出	一般政府消費支出	県内総固定資本形成	在庫純増	調整項	県内最終需要計
01 農林水産業	1 496	77 783	0	2 023	4 001	17	85 320
02 鉱業	-127	-140	0	-296	1 866	9	1 312
03 製造業	38 657	1 278 723	6 447	733 327	3 053	47 595	2 107 802
04 建設	0	0	0	859 917	0	0	859 917
05 電力・ガス・水道	186	263 884	-17 506	0	0	0	246 564
06 商業	36 616	962 491	366	185 414	2 439	0	1 187 326
07 金融・保険	4	379 592	0	0	0	0	379 596
08 不動産	0	1 429 462	1 499	0	0	0	1 430 961
09 運輸・郵便	9 415	247 184	-114	8 537	776	0	265 798
10 情報通信	3 808	286 830	1 327	46 585	-235	2	338 317
11 公務	0	25 990	848 104	0	0	0	874 094
12 サービス	230 812	1 414 914	1 627 495	19 803	0	24	3 293 048
13 分類不明	0	990	0	0	0	0	990
70 内生部門計	320 867	6 367 703	2 467 618	1 855 310	11 900	47 647	11 071 045

(単位：百万円)

08	09	10	11	12	13	70
不動産	運輸・郵便	情報通信	公務	サービス	分類不明	内生部門計
3	39	0	46	23 289	0	196 239
0	2	0	11	29	9	627 648
3 563	152 346	22 007	64 639	572 464	7 773	6 535 579
52 928	9 576	3 368	11 702	21 084	0	171 892
6 335	12 063	5 780	10 964	88 579	1 160	426 788
2 021	27 896	6 379	10 764	186 130	1 333	847 524
119 556	26 650	3 554	38 338	40 700	459	418 467
25 903	23 081	10 122	1 439	55 179	3 145	216 070
3 398	124 993	13 884	28 482	97 606	7 470	702 678
4 368	11 815	96 478	21 221	107 313	3 915	416 887
0	0	0	0	0	18 286	18 286
35 287	133 978	91 056	82 240	420 049	8 077	1 677 735
6 678	7 113	4 108	978	26 735	0	109 851
260 040	529 552	256 736	270 824	1 639 157	51 627	12 365 644
4 623	20 069	9 652	10 531	73 074	322	320 867
59 424	324 923	106 769	346 486	1 981 377	3 120	5 522 523
904 653	115 101	226 746	0	569 896	53 264	3 261 416
328 137	116 473	57 963	260 816	475 352	5 159	2 358 053
85 414	53 972	12 346	3 723	128 371	1 017	581 089
-900	-5 699	-25	0	-24 809	-1	-70 683
1 381 351	624 839	413 451	621 556	3 203 261	62 881	11 973 265
1 641 391	1 154 391	670 187	892 380	4 842 418	114 508	24 338 909

(単位：百万円)

79	81	82	83	87	88	97
県内需要合計	移輸出	最終需要計	需要合計	(控除) 移 輸入	最終需要部 門計	県内生産額
281 559	53 458	138 778	335 017	-179 837	-41 059	155 180
628 960	918	2 230	629 878	-621 623	-619 393	8 255
8 643 381	6 815 526	8 923 328	15 458 907	-5 319 244	3 604 084	10 139 663
1 031 809	0	859 917	1 031 809	0	859 917	1 031 809
673 352	99 604	346 168	772 956	-102 637	243 531	670 319
2 034 850	784 225	1 971 551	2 819 075	-582 154	1 389 397	2 236 921
798 063	20 424	400 020	818 487	-37 000	363 020	781 487
1 647 031	4	1 430 965	1 647 035	-5 644	1 425 321	1 641 391
968 476	404 564	670 362	1 373 040	-218 649	451 713	1 154 391
755 204	49 584	387 901	804 788	-134 601	253 300	670 187
892 380	0	874 094	892 380	0	874 094	892 380
4 970 783	133 664	3 426 712	5 104 447	-262 029	3 164 683	4 842 418
110 841	12 028	13 018	122 869	-8 361	4 657	114 508
23 436 689	8 373 999	19 445 044	31 810 688	-7 471 779	11 973 265	24 338 909

(2) 投入係数表

	01	02	03	04	05	06	07
	農林水産業	鉱業	製造業	建設	電力・ガス・水道	商業	金融・保険
01 農林水産業	0.085172	0.000000	0.015647	0.000833	0.000000	0.000059	0.000000
02 鉱業	0.000013	0.000485	0.039627	0.007982	0.324554	0.000000	0.000000
03 製造業	0.175016	0.088795	0.519907	0.253687	0.101030	0.025998	0.032727
04 建設	0.004008	0.006420	0.003536	0.001006	0.032373	0.004442	0.005158
05 電力・ガス・水道	0.009402	0.022047	0.017348	0.004681	0.111141	0.018162	0.005632
06 商業	0.046655	0.027983	0.047876	0.064635	0.016089	0.016605	0.006998
07 金融・保険	0.006753	0.046154	0.005557	0.014080	0.019155	0.015305	0.089355
08 不動産	0.001134	0.004967	0.001475	0.003848	0.005465	0.025933	0.020963
09 運輸・郵便	0.050702	0.362447	0.021521	0.041114	0.034288	0.048124	0.031620
10 情報通信	0.002997	0.004361	0.004056	0.008517	0.012819	0.030550	0.056851
11 公務	0.000000	0.000000	0.000000	0.000000	0.000000	0.000000	0.000000
12 サービス	0.025951	0.039007	0.048374	0.105446	0.102782	0.064010	0.116858
13 分類不明	0.013488	0.005088	0.002751	0.014401	0.003895	0.006272	0.003463
70 内生部門計	0.421291	0.607753	0.727676	0.520230	0.763592	0.255460	0.369625
71 家計外消費支出(行)	0.002668	0.050394	0.010502	0.019382	0.011948	0.020820	0.026493
91 雇用者所得	0.123979	0.265657	0.132373	0.326538	0.099866	0.328440	0.253641
92 営業余剰	0.257031	0.005694	0.052597	0.053330	-0.159148	0.297411	0.262164
93 資本減耗引当	0.192518	0.020836	0.065052	0.048570	0.234351	0.062778	0.098357
94 間接税(関税・輸入品商品税を除く。)	0.041745	0.049667	0.011936	0.036143	0.059003	0.035664	0.014988
95 (控除) 経常補助金	-0.039232	0.000000	-0.000134	-0.004194	-0.009612	-0.000573	-0.025268
96 粗付加価値部門計	0.578709	0.392247	0.272324	0.479770	0.236408	0.744540	0.630375
97 県内生産額	1.000000	1.000000	1.000000	1.000000	1.000000	1.000000	1.000000

(3) 逆行列係数表(閉鎖型)

	01	02	03	04	05	06	07
	農林水産業	鉱業	製造業	建設	電力・ガス・水道	商業	金融・保険
01 農林水産業	1.101692	0.007299	0.038826	0.012751	0.009385	0.002690	0.003577
02 鉱業	0.027615	1.029832	0.105683	0.041897	0.394051	0.013837	0.011465
03 製造業	0.474690	0.379831	2.218631	0.634553	0.475774	0.120888	0.154398
04 建設	0.009178	0.015193	0.013366	1.007283	0.046084	0.008437	0.009594
05 電力・ガス・水道	0.026811	0.043622	0.054248	0.026771	1.154308	0.027642	0.016216
06 商業	0.083475	0.067342	0.124384	0.109602	0.072278	1.030849	0.025960
07 金融・保険	0.018793	0.071327	0.028323	0.029638	0.059144	0.025138	1.106554
08 不動産	0.008598	0.020725	0.013005	0.013775	0.020725	0.031688	0.029294
09 運輸・郵便	0.095716	0.441513	0.114211	0.093848	0.231709	0.070781	0.056746
10 情報通信	0.015185	0.024640	0.024521	0.026368	0.037798	0.043619	0.081169
11 公務	0.002927	0.001789	0.001637	0.003090	0.001957	0.001378	0.001064
12 サービス	0.086297	0.146131	0.162551	0.184533	0.226866	0.103660	0.175713
13 分類不明	0.018328	0.011206	0.010254	0.019349	0.012257	0.008627	0.006665
列和	1.969306	2.260451	2.909640	2.203459	2.742337	1.489235	1.678415
影響力係数	1.006083	1.154824	1.486483	1.125708	1.401011	0.760824	0.857472

08	09	10	11	12	13	70
不動産	運輸・郵便	情報通信	公務	サービス	分類不明	内生部門計
0.00002	0.00034	0.00000	0.00052	0.004809	0.00000	0.008063
0.00000	0.00002	0.00000	0.00012	0.00006	0.00079	0.025788
0.002171	0.131971	0.032837	0.072434	0.118219	0.067882	0.268524
0.032246	0.008295	0.005025	0.013113	0.004354	0.00000	0.007062
0.003860	0.010450	0.008624	0.012286	0.018292	0.010130	0.017535
0.001231	0.024165	0.009518	0.012062	0.038437	0.011641	0.034822
0.072838	0.023086	0.005303	0.042962	0.008405	0.004008	0.017193
0.015781	0.019994	0.015103	0.001613	0.011395	0.027465	0.008878
0.002070	0.108276	0.020717	0.031917	0.020156	0.065236	0.028871
0.002661	0.010235	0.143957	0.023780	0.022161	0.034190	0.017128
0.00000	0.00000	0.00000	0.00000	0.00000	0.159692	0.000751
0.021498	0.116059	0.135867	0.092158	0.086744	0.070537	0.068932
0.004069	0.006162	0.006130	0.001096	0.005521	0.00000	0.004513
0.158427	0.458728	0.383081	0.303485	0.338500	0.450859	0.508061
0.002817	0.017385	0.014402	0.011801	0.015090	0.002812	0.013183
0.036203	0.281467	0.159312	0.388272	0.409171	0.027247	0.226901
0.551150	0.099707	0.338332	0.00000	0.117688	0.465155	0.134000
0.199914	0.100896	0.086488	0.292270	0.098164	0.045054	0.096884
0.052038	0.046754	0.018422	0.004172	0.026510	0.008881	0.023875
-0.000548	-0.004937	-0.000037	0.00000	-0.005123	-0.000009	-0.002904
0.841573	0.541272	0.616919	0.696515	0.661500	0.549141	0.491939
1.00000	1.00000	1.00000	1.00000	1.00000	1.00000	1.00000

08	09	10	11	12	13	行和	感応度係数
不動産	運輸・郵便	情報通信	公務	サービス	分類不明		
0.001110	0.007786	0.003785	0.004746	0.011530	0.005016	1.210192	0.618266
0.004695	0.024780	0.013059	0.017027	0.023644	0.018033	1.725620	0.881588
0.048483	0.393853	0.159431	0.229513	0.323436	0.249421	5.862903	2.995253
0.034213	0.014457	0.009470	0.016834	0.008966	0.007039	1.200115	0.613117
0.007697	0.027858	0.020512	0.023960	0.033082	0.024656	1.487383	0.759878
0.009120	0.058074	0.029825	0.033449	0.064475	0.036233	1.745067	0.891523
0.083813	0.039131	0.014552	0.054492	0.018733	0.022631	1.572270	0.803245
1.019464	0.029615	0.023125	0.007851	0.017958	0.034824	1.270646	0.649150
0.012610	1.153475	0.045395	0.058398	0.051210	0.101270	2.526883	1.290939
0.011385	0.026477	1.177626	0.038877	0.036349	0.053958	1.597971	0.816375
0.000894	0.001687	0.001549	1.000643	0.001404	0.160233	1.180252	0.602970
0.046797	0.188233	0.198881	0.141654	1.138286	0.138531	2.938133	1.501039
0.005597	0.010562	0.009702	0.004025	0.008790	1.003386	1.128748	0.576657
1.285877	1.975987	1.706912	1.631469	1.737865	1.855230		
0.656932	1.009497	0.872031	0.833488	0.887844	0.947804		

(4) 逆行列係数表 (開放型)

	01	02	03	04	05	06	07
	農林水産業	鉱業	製造業	建設	電力・ガス・水道	商業	金融・保険
01 農林水産業	1.032382	0.000605	0.007468	0.001329	0.000667	0.000314	0.000453
02 鉱業	0.000093	1.000145	0.000668	0.000195	0.004229	0.000088	0.000053
03 製造業	0.094351	0.072094	1.256749	0.133663	0.069625	0.023254	0.030657
04 建設	0.005976	0.011656	0.006280	1.003529	0.037837	0.007269	0.008323
05 電力・ガス・水道	0.012923	0.027733	0.023074	0.010662	1.108932	0.020172	0.010128
06 商業	0.040918	0.032300	0.047050	0.056454	0.022067	1.016985	0.012445
07 金融・保険	0.011001	0.059541	0.010504	0.019801	0.026824	0.021262	1.098503
08 不動産	0.004792	0.015381	0.005203	0.009143	0.010444	0.029946	0.027332
09 運輸・郵便	0.050288	0.314209	0.028177	0.043980	0.040725	0.045738	0.035061
10 情報通信	0.007147	0.014181	0.008995	0.014968	0.019369	0.032997	0.062569
11 公務	0.002252	0.001271	0.000700	0.002426	0.000959	0.001149	0.000838
12 サービス	0.046789	0.098073	0.075616	0.132087	0.138466	0.085258	0.150878
13 分類不明	0.014099	0.007959	0.004384	0.015195	0.006005	0.007195	0.005248
列和	1.323012	1.655148	1.474869	1.443432	1.486149	1.291626	1.442487
影響力係数	0.934306	1.168859	1.041546	1.019346	1.049512	0.912140	1.018678

08	09	10	11	12	13	行和	感応度係数
不動産	運輸・郵便	情報通信	公務	サービス	分類不明		
0.000138	0.000755	0.000491	0.000508	0.002379	0.000499	1.047987	0.740084
0.000028	0.000097	0.000066	0.000082	0.000112	0.000084	1.005940	0.710391
0.009633	0.080922	0.031285	0.047167	0.067052	0.050669	1.967122	1.389173
0.033800	0.011793	0.008047	0.015234	0.006817	0.005215	1.161774	0.820440
0.005342	0.015601	0.013382	0.015446	0.021315	0.015526	1.300235	0.918220
0.004602	0.027230	0.014791	0.015531	0.034448	0.016605	1.341426	0.947309
0.078702	0.031309	0.010891	0.048295	0.013132	0.017509	1.447275	1.022059
1.018801	0.026072	0.020902	0.005805	0.015261	0.032314	1.221397	0.862545
0.006700	1.099172	0.025527	0.033415	0.023689	0.064929	1.811610	1.279352
0.008251	0.016907	1.139604	0.028472	0.025611	0.040269	1.419340	1.002332
0.000782	0.001261	0.001264	1.000417	0.001054	0.159989	1.174361	0.829329
0.039523	0.147886	0.170185	0.115988	1.107154	0.110264	2.418166	1.707699
0.004894	0.007899	0.007914	0.002609	0.006600	1.001858	1.091860	0.771067
1.211196	1.466905	1.444349	1.328968	1.324624	1.515729		
0.855341	1.035922	1.019993	0.938511	0.935444	1.070402		

(5) 最終需要項目別生産誘発額

(単位：百万円)

	家計外消費支出(列)	民間消費支出	一般政府消費支出	県内総固定資本形成	在庫純増	調整項	移輸出	計
01 農林水産業	1 203	36 837	4 107	4 095	1 502	373	107 063	155 180
02 鉱業	37	1 579	181	368	23	41	6 026	8 255
03 製造業	34 537	785 597	145 479	472 375	1 684	59 819	8 640 173	10 139 663
04 建設	1 893	81 539	22 943	866 187	34	299	58 912	1 031 809
05 電力・ガス・水道	5 865	319 897	29 590	19 313	88	1 099	294 467	670 319
06 商業	35 080	794 169	66 354	197 737	1 899	2 241	1 139 441	2 236 921
07 金融・保険	3 858	563 236	60 965	23 656	83	501	129 188	781 487
08 不動産	4 456	1 517 376	29 860	14 543	77	248	74 832	1 641 391
09 運輸・郵便	14 916	326 972	64 278	60 472	847	1 345	685 560	1 154 391
10 情報通信	10 291	372 948	64 629	63 978	-131	431	158 041	670 187
11 公務	285	30 925	850 073	2 512	7	33	8 545	892 380
12 サービス	247 075	1 794 125	1 803 659	174 301	362	3 628	819 269	4 842 418
13 分類不明	1 787	30 900	12 327	15 733	41	209	53 510	114 508
計	361 284	6 656 098	3 154 445	1 915 270	6 516	70 268	12 175 028	24 338 909

(6) 最終需要項目別生産誘発係数

	家計外消費支出(列)	民間消費支出	一般政府消費支出	県内総固定資本形成	在庫純増	調整項	移輸出	平均
01 農林水産業	0.003751	0.005785	0.001664	0.002207	0.126197	0.007829	0.012785	0.007980
02 鉱業	0.000115	0.000248	0.000074	0.000198	0.001921	0.000856	0.000720	0.000425
03 製造業	0.107636	0.123372	0.058955	0.254607	0.141474	1.255460	1.031786	0.521452
04 建設	0.005901	0.012805	0.009298	0.466869	0.002890	0.006281	0.007035	0.053063
05 電力・ガス・水道	0.018279	0.050237	0.011991	0.010409	0.007399	0.023070	0.035164	0.034472
06 商業	0.109329	0.124718	0.026890	0.106579	0.159571	0.047038	0.136069	0.115038
07 金融・保険	0.012025	0.088452	0.024706	0.012751	0.006987	0.010515	0.015427	0.040190
08 不動産	0.013887	0.238292	0.012101	0.007838	0.006478	0.005211	0.008936	0.084412
09 運輸・郵便	0.046485	0.051349	0.026049	0.032594	0.071210	0.028237	0.081868	0.059367
10 情報通信	0.032074	0.058569	0.026191	0.034484	-0.011038	0.009052	0.018873	0.034466
11 公務	0.000889	0.004856	0.344491	0.001354	0.000556	0.000701	0.001020	0.045892
12 サービス	0.770022	0.281754	0.730931	0.093947	0.030436	0.076133	0.097835	0.249031
13 分類不明	0.005568	0.004853	0.004996	0.008480	0.003479	0.004390	0.006390	0.005889
計	1.125961	1.045290	1.278336	1.032318	0.547559	1.474772	1.453908	1.251677

(7) 最終需要項目別生産誘発依存度

	家計外消費支出(列)	民間消費支出	一般政府消費支出	県内総固定資本形成	在庫純増	調整項	移輸出	計
01 農林水産業	0.007755	0.237379	0.026467	0.026390	0.009677	0.002404	0.689927	1.000000
02 鉱業	0.004463	0.191218	0.021981	0.044611	0.002769	0.004943	0.730016	1.000000
03 製造業	0.003406	0.077478	0.014348	0.046587	0.000166	0.005899	0.852116	1.000000
04 建設	0.001835	0.079026	0.022236	0.839484	0.000033	0.000290	0.057096	1.000000
05 電力・ガス・水道	0.008750	0.477230	0.044143	0.028811	0.000131	0.001640	0.439295	1.000000
06 商業	0.015682	0.355028	0.029663	0.088397	0.000849	0.001002	0.509379	1.000000
07 金融・保険	0.004937	0.720724	0.078011	0.030271	0.000106	0.000641	0.165310	1.000000
08 不動産	0.002715	0.924445	0.018192	0.008860	0.000047	0.000151	0.045591	1.000000
09 運輸・郵便	0.012921	0.283242	0.055681	0.052385	0.000734	0.001165	0.593871	1.000000
10 情報通信	0.015356	0.556483	0.096434	0.095462	-0.000196	0.000644	0.235817	1.000000
11 公務	0.000320	0.034654	0.952590	0.002816	0.000007	0.000037	0.009576	1.000000
12 サービス	0.051023	0.370502	0.372471	0.035995	0.000075	0.000749	0.169186	1.000000
13 分類不明	0.015603	0.269853	0.107653	0.137400	0.000362	0.001827	0.467303	1.000000
平均	0.014844	0.273476	0.129605	0.078692	0.000268	0.002887	0.500229	1.000000

(8) 最終需要項目別粗付加価値誘発額

(単位：百万円)

	家計外消費 支出(列)	民間消費支 出	一般政府消 費支出	県内総固定 資本形成	在庫純増	調整項	移輸出	計
01 農林水産業	696	21 318	2 377	2 370	869	216	61 958	89 804
02 鉱業	14	619	71	144	9	16	2 364	3 238
03 製造業	9 405	213 937	39 618	128 639	458	16 290	2 352 929	2 761 277
04 建設	908	39 120	11 008	415 571	16	144	28 264	495 031
05 電力・ガス・水道	1 387	75 626	6 995	4 566	21	260	69 615	158 469
06 商業	26 118	591 290	49 404	147 223	1 414	1 669	848 360	1 665 477
07 金融・保険	2 432	355 050	38 431	14 912	52	316	81 437	492 630
08 不動産	3 750	1 276 983	25 129	12 239	65	209	62 976	1 381 351
09 運輸・郵便	8 073	176 981	34 792	32 732	459	728	371 074	624 839
10 情報通信	6 349	230 078	39 871	39 469	-81	266	97 499	413 451
11 公務	199	21 539	592 088	1 750	5	23	5 952	621 556
12 サービス	163 440	1 186 814	1 193 121	115 300	240	2 400	541 946	3 203 261
13 分類不明	981	16 969	6 769	8 640	23	115	29 384	62 881
計	223 754	4 206 325	2 039 673	923 555	3 549	22 651	4 553 758	11 973 265

(9) 最終需要項目別粗付加価値誘発係数

	家計外消費 支出(列)	民間消費支 出	一般政府消 費支出	県内総固定 資本形成	在庫純増	調整項	移輸出	平均
01 農林水産業	0.002170	0.003348	0.000963	0.001277	0.073031	0.004531	0.007399	0.004618
02 鉱業	0.000045	0.000097	0.000029	0.000078	0.000753	0.000336	0.000282	0.000167
03 製造業	0.029312	0.033597	0.016055	0.069336	0.038527	0.0341892	0.280980	0.142004
04 建設	0.002831	0.006144	0.004461	0.223990	0.001386	0.003013	0.003375	0.025458
05 電力・ガス・水道	0.004321	0.011877	0.002835	0.002461	0.001749	0.005454	0.008313	0.008150
06 商業	0.081400	0.092858	0.020021	0.079352	0.118807	0.035021	0.101309	0.085650
07 金融・保険	0.007580	0.055758	0.015574	0.008038	0.004405	0.006628	0.009725	0.025334
08 不動産	0.011687	0.200541	0.010184	0.006597	0.005452	0.004385	0.007520	0.071039
09 運輸・郵便	0.025161	0.027794	0.014099	0.017642	0.038544	0.015284	0.044313	0.032134
10 情報通信	0.019787	0.036132	0.016158	0.021274	-0.006810	0.005584	0.011643	0.021263
11 公務	0.000619	0.003383	0.239943	0.000943	0.000387	0.000488	0.000711	0.031965
12 サービス	0.509370	0.186380	0.483511	0.062146	0.020134	0.050362	0.064718	0.164734
13 分類不明	0.003058	0.002665	0.002743	0.004657	0.001910	0.002410	0.003509	0.003234
計	0.697342	0.660572	0.826576	0.497790	0.298276	0.475390	0.543797	0.615749

(10) 最終需要項目別粗付加価値誘発依存度

	家計外消費 支出(列)	民間消費支 出	一般政府消 費支出	県内総固定 資本形成	在庫純増	調整項	移輸出	計
01 農林水産業	0.007755	0.237379	0.026467	0.026390	0.009677	0.002404	0.689927	1.000000
02 鉱業	0.004463	0.191218	0.021981	0.044611	0.002769	0.004943	0.730016	1.000000
03 製造業	0.003406	0.077478	0.014348	0.046587	0.000166	0.005899	0.852116	1.000000
04 建設	0.001835	0.079026	0.022236	0.839484	0.000033	0.000290	0.057096	1.000000
05 電力・ガス・水道	0.008750	0.477230	0.044143	0.028811	0.000131	0.001640	0.439295	1.000000
06 商業	0.015682	0.355028	0.029663	0.088397	0.000849	0.001002	0.509379	1.000000
07 金融・保険	0.004937	0.720724	0.078011	0.030271	0.000106	0.000641	0.165310	1.000000
08 不動産	0.002715	0.924445	0.018192	0.008860	0.000047	0.000151	0.045591	1.000000
09 運輸・郵便	0.012921	0.283242	0.055681	0.052385	0.000734	0.001165	0.593871	1.000000
10 情報通信	0.015356	0.556483	0.096434	0.095462	-0.000196	0.000644	0.235817	1.000000
11 公務	0.000320	0.034654	0.952590	0.002816	0.000007	0.000037	0.009576	1.000000
12 サービス	0.051023	0.370502	0.372471	0.035995	0.000075	0.000749	0.169186	1.000000
13 分類不明	0.015603	0.269853	0.107653	0.137400	0.000362	0.001827	0.467303	1.000000
平均	0.018688	0.351310	0.170352	0.077135	0.000296	0.001892	0.380327	1.000000

(11) 最終需要項目別移輸入誘発額

(単位：百万円)

	家計外消費支出(列)	民間消費支出	一般政府消費支出	県内総固定資本形成	在庫純増	調整項	移輸出	計
01 農林水産業	2 128	65 135	7 262	7 241	2 655	630	94 785	179 837
02 鉱業	3 125	133 902	15 393	31 239	1 939	2 698	433 328	621 623
03 製造業	56 068	1 275 363	236 176	766 868	2 733	19 845	2 962 191	5 319 244
04 建設	0	0	0	0	0	0	0	0
05 電力・ガス・水道	1 055	57 530	5 321	3 473	16	198	35 044	102 637
06 商業	14 058	318 255	26 591	79 241	761	898	142 350	582 154
07 金融・保険	188	27 382	2 964	1 150	4	24	5 288	37 000
08 不動産	15	5 218	103	50	0	1	257	5 644
09 運輸・郵便	4 349	95 345	18 743	17 634	247	392	81 938	218 649
10 情報通信	2 232	80 888	14 017	13 876	-28	93	23 523	134 601
11 公務	0	0	0	0	0	0	0	0
12 サービス	13 749	99 839	100 369	9 699	20	201	38 152	262 029
13 分類不明	146	2 521	1 006	1 284	3	17	3 384	8 361
計	97 113	2 161 378	427 945	931 755	8 351	24 996	3 820 241	7 471 779

(12) 最終需要項目別移輸入誘発係数

	家計外消費支出(列)	民間消費支出	一般政府消費支出	県内総固定資本形成	在庫純増	調整項	移輸出	平均
01 農林水産業	0.006632	0.010229	0.002943	0.003903	0.223144	0.013213	0.011319	0.009248
02 鉱業	0.009739	0.021028	0.006238	0.016838	0.162920	0.056621	0.051747	0.031968
03 製造業	0.174739	0.200286	0.095710	0.413337	0.229673	0.416493	0.353737	0.273553
04 建設	0.000000	0.000000	0.000000	0.000000	0.000000	0.000000	0.000000	0.000000
05 電力・ガス・水道	0.003287	0.009035	0.002157	0.001872	0.001331	0.004149	0.004185	0.005278
06 商業	0.043812	0.049980	0.010776	0.042710	0.063947	0.018850	0.016999	0.029938
07 金融・保険	0.000585	0.004300	0.001201	0.000620	0.000340	0.000511	0.000631	0.001903
08 不動産	0.000048	0.000819	0.000042	0.000027	0.000022	0.000018	0.000031	0.000290
09 運輸・郵便	0.013555	0.014973	0.007596	0.009504	0.020765	0.008234	0.009785	0.011244
10 情報通信	0.006956	0.012703	0.005680	0.007479	-0.002394	0.001954	0.002809	0.006922
11 公務	0.000000	0.000000	0.000000	0.000000	0.000000	0.000000	0.000000	0.000000
12 サービス	0.042850	0.015679	0.040674	0.005228	0.001694	0.004209	0.004556	0.013475
13 分類不明	0.000454	0.000396	0.000408	0.000692	0.000284	0.000358	0.000404	0.000430
計	0.302658	0.339428	0.173424	0.502210	0.701724	0.524610	0.456203	0.384251

(13) 最終需要項目別移輸入誘発依存度

	家計外消費支出(列)	民間消費支出	一般政府消費支出	県内総固定資本形成	在庫純増	調整項	移輸出	計
01 農林水産業	0.011833	0.362190	0.040384	0.040265	0.014766	0.003501	0.527063	1.000000
02 鉱業	0.005027	0.215407	0.024762	0.050254	0.003119	0.004340	0.697091	1.000000
03 製造業	0.010541	0.239764	0.044400	0.144169	0.000514	0.003731	0.556882	1.000000
04 建設	0.000000	0.000000	0.000000	0.000000	0.000000	0.000000	0.000000	0.000000
05 電力・ガス・水道	0.010277	0.560519	0.051847	0.033839	0.000154	0.001926	0.341437	1.000000
06 商業	0.024148	0.546686	0.045677	0.136117	0.001307	0.001543	0.244522	1.000000
07 金融・保険	0.005070	0.740065	0.080104	0.031083	0.000109	0.000658	0.142910	1.000000
08 不動産	0.002715	0.924447	0.018192	0.008860	0.000047	0.000151	0.045588	1.000000
09 運輸・郵便	0.019892	0.436064	0.085724	0.080648	0.001130	0.001794	0.374748	1.000000
10 情報通信	0.016583	0.600946	0.104140	0.103090	-0.000212	0.000692	0.174762	1.000000
11 公務	0.000000	0.000000	0.000000	0.000000	0.000000	0.000000	0.000000	0.000000
12 サービス	0.052472	0.381021	0.383046	0.037017	0.000077	0.000765	0.145603	1.000000
13 分類不明	0.017435	0.301525	0.120288	0.153527	0.000404	0.002041	0.404780	1.000000
平均	0.012997	0.289272	0.057275	0.124703	0.001118	0.003345	0.511289	1.000000

2 45 部門統合表

(1) 生産者価格評価表	23
(2) 投入係数表	31
(3) 逆行列係数表（閉鎖型）： $(I - A)^{-1}$ 型	37
(4) 逆行列係数表（開放型）： $[I - (I - \hat{M})A]^{-1}$ 型	43
(5) 最終需要項目別生産誘発額	49
(6) 最終需要項目別生産誘発係数	50
(7) 最終需要項目別生産誘発依存度	51
(8) 最終需要項目別粗付加価値誘発額	52
(9) 最終需要項目別粗付加価値誘発係数	53
(10) 最終需要項目別粗付加価値誘発依存度	54
(11) 最終需要項目別移輸入誘発額	55
(12) 最終需要項目別移輸入誘発係数	56
(13) 最終需要項目別移輸入誘発依存度	57

(1) 生産者価格評価表

	01	06	11	14	15	16	17
	農林水産業	鉱業	飲食料品	繊維製品	衣服・その他の繊維製品	木材・木製品	家具・装備品
01 農林水産業	13 217	0	132 897	2 959	135	17 887	0
06 鉱業	2	4	74	1	0	1	0
11 飲食料品	10 801	0	115 135	33	176	150	0
14 繊維製品	291	0	6	10 860	12 832	26	187
15 衣服・その他の繊維製品	335	23	442	126	803	117	66
16 木材・木製品	182	6	231	1	25	18 906	5 221
17 家具・装備品	10	8	200	43	68	28	942
18 パルプ・紙・板紙・加工紙	2 394	0	8 918	187	549	1 009	1 144
19 印刷・製版・製本	16	3	5 663	16	427	106	194
20 化学製品	6 766	73	6 614	10 174	4 076	2 964	1 154
21 石油・石炭製品	3 315	321	4 328	959	225	297	160
22 プラスチック製品	1 172	1	12 869	204	755	641	1 329
23 ゴム製品	147	26	138	22	273	27	63
24 なめし革・毛皮・同製品	11	10	17	4	149	15	37
25 窯業・土石製品	301	0	1 172	10	54	26	1 089
26 鉄鋼	13	10	0	5	11	84	2 739
27 非鉄金属	0	0	810	0	0	87	495
28 金属製品	179	192	5 718	10	388	1 025	2 466
29 はん用機械	0	28	0	0	0	7	323
30 生産用機械	0	14	0	0	0	4	21
31 業務用機械	24	0	0	0	0	0	0
32 電子部品	0	0	0	0	0	0	1
33 電気機械	31	0	0	0	0	3	25
34 情報・通信機器	2	0	11	1	0	2	1
35 自動車	0	0	0	0	0	0	0
36 船舶・同修理	881	1	0	0	0	0	0
37 その他の輸送機械・同修理	0	0	0	0	0	0	0
39 その他の製造工業製品	203	12	397	81	1 415	671	320
41 建設	622	53	629	258	314	184	154
46 電力・ガス・熱供給	1 296	163	8 685	2 294	1 494	1 732	442
47 水道	163	19	1 863	111	51	72	31
48 廃棄物処理	36	9	350	3	14	29	8
51 商業	7 240	231	56 571	6 912	10 224	9 051	4 400
53 金融・保険	1 048	381	3 561	1 268	1 763	1 061	701
55 不動産	176	41	1 542	126	355	175	203
57 運輸・郵便	7 868	2 992	22 098	1 899	2 325	4 896	1 499
59 情報通信	465	36	3 150	375	608	487	404
61 公務	0	0	0	0	0	0	0
63 教育・研究	151	7	4 085	1 341	1 276	236	410
64 医療・福祉	29	0	0	0	0	0	0
65 その他の非営利団体サービス	178	19	562	53	147	71	30
66 対事業所サービス	3 597	286	20 602	1 158	3 194	3 432	1 509
67 対個人サービス	36	1	2 353	8	16	11	6
68 事務用品	85	5	521	50	119	83	56
69 分類不明	2 093	42	1 237	163	246	590	80
70 内生部門計	65 376	5 017	423 449	41 715	44 507	66 193	27 910
71 家計外消費支出(行)	414	416	7 483	1 057	1 534	1 008	706
91 雇業者所得	19 239	2 193	92 902	15 359	24 338	21 452	13 804
92 営業余剰	39 886	47	96 763	-11 291	-10 743	18 618	-794
93 資本減耗引当	29 875	172	28 441	4 549	4 720	7 359	544
94 間接税(関税・輸入品商品税を除く。)	6 478	410	18 616	3 888	3 596	2 513	1 334
95 (控除) 経常補助金	-6 088	0	-1 214	-5	-4	-8	-1
96 粗付加価値部門計	89 804	3 238	242 991	13 557	23 441	50 942	15 593
97 県内生産額	155 180	8 255	666 440	55 272	67 948	117 135	43 503

(単位：百万円)

18	19	20	21	22	23	24	25	26
パルプ・紙・板紙・加工紙	印刷・製版・製本	化学製品	石油・石炭製品	プラスチック製品	ゴム製品	なめし革・毛皮・同製品	窯業・土石製品	鉄鋼
112	0	193	0	0	3 634	15	49	0
1 393	0	2 797	97 321	1	23	0	6 556	244 350
193	0	870	0	6	0	51	53	1
235	30	225	0	169	497	29	58	1
100	20	105	17	73	66	3	101	370
8 632	6	37	0	58	3	3	120	55
86	28	179	13	349	62	0	81	297
32 260	13 817	1 719	2	2 744	303	17	664	160
358	5 488	376	14	155	58	1	43	165
4 390	2 898	123 102	948	73 827	10 237	21	3 307	7 350
1 104	159	3 462	17 652	669	350	4	2 508	105 623
1 013	4 435	1 994	0	92 768	3 061	79	251	28
41	52	154	23	265	2 937	49	134	1 148
7	7	21	10	25	11	206	7	34
159	3	1 181	417	1 840	69	0	7 305	11 766
0	0	18	-1	906	529	0	1 022	1 971 356
16	152	2 242	0	887	86	2	727	19 236
191	67	1 868	228	740	2 031	17	921	602
0	0	8	0	192	0	0	95	77
0	0	0	3	1 366	0	0	80	82
0	0	1	0	0	0	0	0	0
0	55	0	0	0	0	0	0	2
0	1	1	0	11	0	0	7	0
1	2	4	1	1	5	0	4	2
0	0	0	0	0	0	0	0	0
0	0	0	0	0	0	0	0	0
0	0	0	0	0	0	0	0	0
703	5	425	2 757	5 149	26	22	358	27 503
1 072	268	2 125	434	2 475	238	3	999	15 833
7 424	1 279	9 219	1 896	8 403	1 221	11	4 019	63 748
455	54	958	395	602	57	3	126	2 401
86	44	444	28	15	7	0	257	240
11 070	8 554	14 577	3 678	34 515	5 304	171	4 265	62 638
1 028	857	1 846	621	1 198	314	7	935	8 830
202	403	520	103	1 433	164	3	264	2 183
4 229	2 912	6 097	6 431	7 450	1 162	45	4 919	41 504
488	635	1 804	168	1 991	556	9	522	4 058
0	0	0	0	0	0	0	0	0
790	559	13 248	273	9 268	1 848	17	1 216	14 676
0	2	1	0	0	0	0	0	5
98	72	515	79	202	56	1	97	1 796
2 034	4 157	8 342	2 972	15 872	3 049	37	5 517	24 678
10	14	30	9	34	7	0	5	155
75	93	168	18	50	26	2	90	248
180	170	442	577	551	437	34	795	4 931
80 235	47 298	201 318	137 087	266 260	38 434	862	48 477	2 638 132
2 036	2 222	4 069	885	8 098	1 283	36	1 817	16 774
15 898	27 439	26 633	5 396	81 211	18 839	452	21 851	169 482
9 882	13 663	14 881	2 082	-11 105	-1 560	114	17 807	288 930
6 736	9 018	20 499	13 124	36 969	6 216	89	5 445	132 428
3 397	2 793	5 314	693	11 027	2 553	34	3 076	32 416
0	-3	0	-7	-6	-2	0	-2	-25
37 949	55 132	71 396	22 173	126 194	27 329	725	49 994	640 005
118 184	102 430	272 714	159 260	392 454	65 763	1 587	98 471	3 278 137

	27	28	29	30	31	32	33
	非鉄金属	金属製品	はん用機械	生産用機械	業務用機械	電子部品	電気機械
01 農林水産業	4	0	0	0	0	0	0
06 鉱業	48 879	50	10	19	4	6	9
11 飲食料品	0	0	0	0	0	0	0
14 繊維製品	25	43	13	98	12	211	14
15 衣服・その他の繊維製品	58	141	113	313	101	339	238
16 木材・木製品	140	193	17	103	94	18	48
17 家具・装備品	45	57	65	196	39	224	162
18 パルプ・紙・板紙・加工紙	85	450	153	349	347	633	1 377
19 印刷・製版・製本	115	163	261	1 055	568	1 118	289
20 化学製品	1 123	2 114	503	2 061	3 055	3 704	2 464
21 石油・石炭製品	1 023	846	382	803	144	452	296
22 プラスチック製品	498	377	673	2 702	3 114	3 287	6 139
23 ゴム製品	16	265	1 890	13 706	972	617	1 173
24 なめし革・毛皮・同製品	5	17	5	43	71	42	14
25 窯業・土石製品	1 416	972	1 206	2 407	701	7 215	2 219
26 鉄鋼	294	73 388	34 172	73 586	3 005	734	12 954
27 非鉄金属	83 121	11 164	6 796	8 273	4 681	6 288	13 506
28 金属製品	248	12 185	7 771	20 714	2 501	2 867	5 724
29 はん用機械	4	225	44 244	28 670	887	383	2 125
30 生産用機械	19	134	1 088	84 049	257	592	497
31 業務用機械	0	3	538	3 201	9 602	13	161
32 電子部品	11	19	1 820	3 243	13 175	40 500	17 439
33 電気機械	2	100	5 327	10 464	1 483	3 272	20 541
34 情報・通信機器	0	18	358	301	22	18	16
35 自動車	0	0	0	836	0	0	0
36 船舶・同修理	0	0	0	0	0	0	0
37 その他の輸送機械・同修理	0	0	0	0	0	0	0
39 その他の製造工業製品	4 365	25	9	491	220	158	207
41 建設	1 200	1 505	663	1 925	293	808	662
46 電力・ガス・熱供給	5 809	4 401	2 225	4 965	918	5 360	1 979
47 水道	234	195	121	388	148	436	144
48 廃棄物処理	11	16	34	12	127	102	31
51 商業	9 817	16 832	13 160	30 353	6 950	9 608	12 504
53 金融・保険	1 766	2 514	1 631	4 127	1 389	1 179	1 092
55 不動産	177	965	650	1 229	251	282	482
57 運輸・郵便	5 989	7 265	4 888	11 119	2 897	3 293	3 977
59 情報通信	659	1 573	1 683	5 732	850	1 383	2 438
61 公務	0	0	0	0	0	0	0
63 教育・研究	2 926	2 115	6 145	17 812	7 321	11 487	11 121
64 医療・福祉	0	0	0	0	0	0	0
65 その他の非営利団体サービス	80	259	381	939	119	173	161
66 対事業所サービス	3 687	7 575	10 714	23 514	3 576	9 195	9 008
67 対個人サービス	20	22	25	119	14	37	32
68 事務用品	72	104	196	459	91	170	230
69 分類不明	690	660	2 362	5 540	583	300	940
70 内生部門計	174 633	148 950	152 292	365 916	70 582	116 504	132 413
71 家計外消費支出（行）	2 226	5 263	3 730	7 454	2 582	3 335	3 347
91 雇業者所得	21 987	78 470	55 444	147 120	25 359	32 302	41 403
92 営業余剰	32 961	-14 578	31 858	64 456	-938	-28 361	-787
93 資本減耗引当	8 616	20 595	11 308	71 245	10 881	36 073	20 931
94 間接税（関税・輸入品商品税を除く。）	2 815	6 958	3 090	7 538	1 498	2 582	1 878
95 （控除）経常補助金	-2	-8	-5	-15	-4	-3	-3
96 粗付加価値部門計	68 603	96 700	105 425	297 798	39 378	45 928	66 769
97 県内生産額	243 236	245 650	257 717	663 714	109 960	162 432	199 182

(単位：百万円)

34	35	36	37	39	41	46	47	48
情報・通信 機器	自動車	船舶・同修理	その他の輸 送機械・同修 理	その他の製 造工業製品	建設	電力・ガ ス・熱供給	水道	廃棄物処理
0	0	1	0	767	859	0	0	0
0	183	0	0	123	8 236	217 555	0	0
0	0	0	0	105	8	0	0	0
0	955	798	15	89	464	0	8	3
482	1 788	270	16	173	1 739	44	33	100
23	299	1 081	77	1 204	29 288	780	0	0
388	513	2 590	33	245	8 677	373	148	229
1 250	885	15	9	1 012	2 695	0	16	63
1 689	1 557	661	99	407	616	1 089	204	304
3 159	15 388	7 283	270	1 770	4 241	383	1 101	1 292
294	3 692	2 158	244	513	15 935	54 957	1 464	1 219
16 090	44 711	2 255	170	3 202	10 194	0	2 466	141
2 713	22 775	4 150	324	362	1 248	0	63	675
122	133	10	3	82	5	155	6	11
992	14 943	974	373	576	54 500	35	369	43
4 085	110 850	110 141	2 698	537	27 842	0	36	0
19 953	40 722	7 432	534	1 403	9 070	125	21	1
8 331	14 562	18 931	583	1 280	76 694	246	83	13
666	12 048	16 253	489	71	6 780	0	440	0
186	1 309	2 558	38	15	66	2	14	0
0	456	793	3	5	128	0	5	2
95 177	11 125	420	47	620	223	3	1	0
9 516	60 064	8 306	403	114	6 151	2	7	0
3 135	21 154	3 973	119	14	2 004	15	2	3
0	799 484	0	860	0	0	0	0	0
0	0	56 025	0	0	0	0	0	0
0	0	0	5 627	0	0	0	0	0
431	1 351	177	5	1 806	2 153	2 907	26	48
983	1 491	967	226	144	1 038	17 412	4 288	435
1 813	17 638	6 779	366	1 647	4 068	62 485	3 420	3 444
99	621	379	39	157	762	327	8 268	920
40	50	292	214	4	1 442	4 503	125	0
20 039	83 778	36 427	1 687	5 110	66 691	9 062	1 723	1 247
1 991	7 903	7 199	329	1 238	14 528	12 497	343	771
720	1 470	950	28	79	3 970	3 528	135	189
5 780	28 920	9 164	459	25 529	42 422	21 585	1 399	4 797
4 707	4 580	1 758	124	388	8 788	5 630	2 963	795
0	0	0	0	0	0	0	0	0
35 354	80 287	7 986	489	1 656	1 793	3 610	17	21
0	0	0	0	0	1	0	23	0
320	368	418	23	116	1 101	817	882	184
17 113	46 508	10 990	847	4 434	104 208	46 433	12 416	4 877
43	185	41	3	37	255	46	25	5
379	480	319	48	97	1 036	23	70	290
1 138	1 016	3 694	352	173	14 859	1 801	810	101
259 201	1 456 242	334 618	18 273	57 304	536 778	468 430	43 420	22 223
4 616	14 802	8 379	380	1 360	19 999	6 801	1 208	2 205
59 514	237 664	76 107	7 012	24 775	336 925	55 836	11 106	41 142
5 636	-15 587	30 164	-393	1 637	55 026	-129 294	22 614	7 888
37 238	129 451	32 222	1 852	3 057	50 115	136 201	20 889	12 849
3 326	-13 190	9 246	584	3 448	37 293	35 814	3 737	5 047
-7	-22	-14	0	-2	-4 327	-408	-6 035	-2
110 323	353 118	156 104	9 435	34 275	495 031	104 950	53 519	69 129
369 524	1 809 360	490 722	27 708	91 579	1 031 809	573 380	96 939	91 352

	51	53	55	57	59	61	63
	商業	金融・保険	不動産	運輸・郵便	情報通信	公務	教育・研究
01 農林水産業	133	0	3	39	0	46	533
06 鉱業	0	0	0	2	0	11	37
11 飲食料品	234	0	0	139	0	313	625
14 繊維製品	410	8	0	569	44	65	3
15 衣服・その他の繊維製品	4 546	931	27	1 143	265	1 925	243
16 木材・木製品	1 189	98	3	1 010	23	29	37
17 家具・装備品	2 161	1 926	498	806	1 377	764	1 956
18 パルプ・紙・板紙・加工紙	11 470	1 523	94	2 956	5 313	298	2 890
19 印刷・製版・製本	11 244	14 843	54	2 032	8 441	7 297	11 601
20 化学製品	15	24	36	438	593	832	4 260
21 石油・石炭製品	4 420	438	849	126 972	612	10 792	4 823
22 プラスチック製品	8 019	1 908	811	806	1 263	550	2 767
23 ゴム製品	151	11	0	2 118	53	1 015	110
24 なめし革・毛皮・同製品	96	61	0	25	654	118	123
25 窯業・土石製品	361	13	119	55	4	144	1 414
26 鉄鋼	0	0	0	321	0	29	0
27 非鉄金属	21	0	0	24	23	225	50
28 金属製品	5 856	80	505	1 734	219	5 235	116
29 はん用機械	8	0	0	54	2	556	0
30 生産用機械	7	0	0	65	1	15	0
31 業務用機械	1 923	13	0	22	18	12 927	0
32 電子部品	38	30	0	2	366	2 281	740
33 電気機械	346	3	11	157	84	1 604	299
34 情報・通信機器	883	199	93	165	199	2 553	109
35 自動車	0	0	0	32	0	1 039	0
36 船舶・同修理	0	0	0	3 296	0	2 172	40
37 その他の輸送機械・同修理	0	0	0	5 077	0	8 475	0
39 その他の製造工業製品	487	165	7	164	1 393	1 026	3 062
41 建設	9 937	4 031	52 928	9 576	3 368	11 702	8 960
46 電力・ガス・熱供給	35 909	3 063	5 720	7 905	4 239	7 724	13 956
47 水道	4 719	1 338	615	4 158	1 541	3 240	8 079
48 廃棄物処理	2 371	1 828	16	2 439	1 777	15 896	2 900
51 商業	37 143	5 469	2 021	27 896	6 379	10 764	13 464
53 金融・保険	34 235	69 830	119 556	26 650	3 554	38 338	1 918
55 不動産	58 010	16 382	25 903	23 081	10 122	1 439	6 169
57 運輸・郵便	107 650	24 711	3 398	124 993	13 884	28 482	18 863
59 情報通信	68 337	44 428	4 368	11 815	96 478	21 221	18 397
61 公務	0	0	0	0	0	0	0
63 教育・研究	6 027	696	2	2 090	10 563	264	1 385
64 医療・福祉	42	97	9	905	344	21	20
65 その他の非営利団体サービス	1 109	2 217	445	1 523	787	4	1 330
66 対事業所サービス	131 955	86 291	34 002	126 483	74 055	65 549	47 995
67 対個人サービス	1 681	194	813	538	3 530	506	916
68 事務用品	4 271	3 302	456	2 164	1 060	2 360	3 253
69 分類不明	14 030	2 706	6 678	7 113	4 108	978	9 070
70 内生部門計	571 444	288 857	260 040	529 552	256 736	270 824	192 513
71 家計外消費支出（行）	46 572	20 704	4 623	20 069	9 652	10 531	8 775
91 雇用者所得	734 695	198 217	59 424	324 923	106 769	346 486	574 366
92 営業余剰	665 284	204 878	904 653	115 101	226 746	0	6 147
93 資本減耗引当	140 430	76 865	328 137	116 473	57 963	260 816	96 079
94 間接税（関税・輸入品商品税を除く。）	79 778	11 713	85 414	53 972	12 346	3 723	9 844
95 （控除）経常補助金	-1 282	-19 747	-900	-5 699	-25	0	-353
96 粗付加価値部門計	1 665 477	492 630	1 381 351	624 839	413 451	621 556	694 858
97 県内生産額	2 236 921	781 487	1 641 391	1 154 391	670 187	892 380	887 371

(単位：百万円)

64	65	66	67	68	69	70	71	72
医療・福祉	その他の非 営利団体 サービス	対事業所 サービス	対個人サー ビス	事務用品	分類不明	内生部門計	家計外消費 支出(列)	民間消費支 出
2 496	180	10	20 070	0	0	196 239	1 496	77 783
0	0	0	-8	0	9	627 648	-127	-140
7 358	130	8	102 166	0	73	238 628	19 718	580 495
121	11	206	296	370	9	30 306	29	2 416
3 233	1 631	1 511	2 125	69	31	26 395	2 413	78 312
22	13	161	562	0	2	70 000	118	1 129
3 367	1 562	1 378	2 719	0	14	34 906	484	3 582
3 158	416	2 105	1 932	13 109	178	120 668	1 006	4 276
4 164	4 685	5 014	2 552	0	8	95 213	460	1 307
186 278	211	4 228	6 191	462	1 023	512 403	3 921	64 201
4 795	646	3 467	6 716	0	2 829	392 917	598	147 232
1 216	260	2 657	1 523	1 186	617	240 202	405	8 422
1 346	502	8 830	446	287	45	71 362	162	9 939
47	129	117	199	0	80	2 944	695	18 184
923	40	1 386	1 164	186	663	120 805	349	3 884
4	1	221	35	1	1 042	2 432 668	0	-1 046
1 585	18	748	279	22	667	241 492	32	4 630
430	267	1 670	2 360	12	360	208 220	721	7 893
0	0	13 796	7	0	0	128 438	0	347
0	0	21 504	8	0	0	113 994	0	191
12 921	0	7 916	1 487	601	0	52 763	61	4 840
4	0	15 959	7	800	0	204 108	24	2 934
153	1	9 380	107	0	96	138 072	1 252	76 327
49	13	2 834	199	0	0	38 485	2 054	103 140
0	0	34 879	0	0	0	837 130	0	119 344
0	0	2	1	0	0	62 418	0	239
0	0	693	15	0	0	19 887	0	3 691
880	426	3 277	2 495	3 740	26	71 574	4 155	32 814
5 311	328	2 521	3 529	0	0	171 892	0	0
12 454	412	6 680	23 743	0	862	363 310	121	213 029
7 547	321	1 047	9 976	0	298	63 478	65	50 855
3 634	3	309	11 496	0	330	51 572	0	7 689
68 255	4 895	26 983	71 286	7 247	1 333	847 524	36 616	962 491
8 782	8 059	14 660	6 510	0	459	418 467	4	379 592
24 219	2 218	8 519	13 865	0	3 145	216 070	0	1 429 462
20 415	4 037	17 758	31 736	1 472	7 470	702 678	9 415	247 184
15 949	7 249	46 837	18 086	0	3 915	416 887	3 808	286 830
0	0	0	0	0	18 286	18 286	0	25 990
4 501	0	3 003	592	0	2 146	270 810	0	156 763
44 882	1	13	46	0	291	46 732	14 032	265 048
1 773	0	2 537	3 080	0	188	25 310	0	100 830
69 962	9 269	135 077	29 515	0	4 871	1 230 555	1 654	82 429
27 163	314	1 279	11 967	0	251	52 756	215 126	802 155
2 911	573	1 778	1 690	0	10	29 581	0	0
4 585	497	10 374	2 108	17	0	109 851	0	990
556 893	49 318	423 332	394 878	29 581	51 627	12 365 644	320 867	6 367 703
14 592	4 261	21 247	21 994	0	322	320 867		
634 997	66 372	393 095	271 405	0	3 120	5 522 523		
136 640	-1 739	238 844	182 116	0	53 264	3 261 416		
113 843	7 898	150 630	94 053	0	5 159	2 358 053		
22 272	2 968	42 797	45 443	0	1 017	581 089		
-20 741	-3 441	-252	-20	0	-1	-70 683		
901 603	76 319	846 361	614 991	0	62 881	11 973 265		
1 458 496	125 637	1 269 693	1 009 869	29 581	114 508	24 338 909		

	73	74	75	76	77	78	79
	一般政府消費支出	県内総固定資本形成(公的)	県内総固定資本形成(民間)	在庫純増	調整項	県内最終需要計	県内需要合計
01 農林水産業	0	0	2 023	4 001	17	85 320	281 559
06 鉱業	0	0	-296	1 866	9	1 312	628 960
11 飲食料品	6 157	0	0	755	122	607 247	845 875
14 繊維製品	0	8	998	-1 452	927	2 926	33 232
15 衣服・その他の繊維製品	0	0	3 616	-2 091	11	82 261	108 656
16 木材・木製品	46	12	668	324	13	2 310	72 310
17 家具・装備品	13	36	183	-282	119	4 135	39 041
18 パルプ・紙・板紙・加工紙	0	0	0	669	210	6 161	126 829
19 印刷・製版・製本	0	0	0	387	8	2 162	97 375
20 化学製品	0	0	0	1 627	2 225	71 974	584 377
21 石油・石炭製品	0	0	0	4 266	14	152 110	545 027
22 プラスチック製品	211	0	-26	3 684	1 484	14 180	254 382
23 ゴム製品	0	0	0	-456	336	9 981	81 343
24 なめし革・毛皮・同製品	0	0	0	-646	0	18 233	21 177
25 窯業・土石製品	0	0	0	-545	70	3 758	124 563
26 鉄鋼	0	-768	-13 482	15 973	5 815	6 492	2 439 160
27 非鉄金属	0	0	1 208	124	484	6 478	247 970
28 金属製品	17	58	10 731	58	455	19 933	228 153
29 はん用機械	0	2 323	110 054	3 991	2 617	119 332	247 770
30 生産用機械	0	1 572	267 619	7 638	6 889	283 909	397 903
31 業務用機械	2	3 598	49 416	731	1 192	59 840	112 603
32 電子部品	0	0	0	7 118	619	10 695	214 803
33 電気機械	0	8 761	46 266	613	1 216	134 435	272 507
34 情報・通信機器	0	16 873	82 447	-7 517	28	197 025	235 510
35 自動車	0	1 414	74 419	-4 041	12 363	203 499	1 040 629
36 船舶・同修理	0	940	28 233	-26 790	9 804	12 426	74 844
37 その他の輸送機械・同修理	0	2 061	19 700	-725	107	24 834	44 721
39 その他の製造工業製品	1	1 893	12 496	-360	467	51 466	123 040
41 建設	0	410 727	449 190	0	0	859 917	1 031 809
46 電力・ガス・熱供給	0	0	0	0	0	213 150	576 460
47 水道	-17 506	0	0	0	0	33 414	96 892
48 廃棄物処理	31 728	0	0	0	0	39 417	90 989
51 商業	366	11 693	173 721	2 439	0	1 187 326	2 034 850
53 金融・保険	0	0	0	0	0	379 596	798 063
55 不動産	1 499	0	0	0	0	1 430 961	1 647 031
57 運輸・郵便	-114	729	7 808	776	0	265 798	968 476
59 情報通信	1 327	9 824	36 761	-235	2	338 317	755 204
61 公務	848 104	0	0	0	0	874 094	892 380
63 教育・研究	462 327	0	0	0	0	619 090	889 900
64 医療・福祉	1 133 440	0	0	0	0	1 412 520	1 459 252
65 その他の非営利団体サービス	0	0	0	0	0	100 830	126 140
66 対事業所サービス	0	1 619	18 184	0	0	103 886	1 334 441
67 対個人サービス	0	0	0	0	24	1 017 305	1 070 061
68 事務用品	0	0	0	0	0	0	29 581
69 分類不明	0	0	0	0	0	990	110 841
70 内生部門計	2 467 618	473 373	1 381 937	11 900	47 647	11 071 045	23 436 689

(単位：百万円)

81 移輸出	82 最終需要計	83 需要合計	87 (控除) 移 輸入	88 最終需要部 門計	97 県内生産額
53 458	138 778	335 017	-179 837	-41 059	155 180
918	2 230	629 878	-621 623	-619 393	8 255
403 452	1 010 699	1 249 327	-582 887	427 812	666 440
43 808	46 734	77 040	-21 768	24 966	55 272
46 026	128 287	154 682	-86 734	41 553	67 948
72 880	75 190	145 190	-28 055	47 135	117 135
27 272	31 407	66 313	-22 810	8 597	43 503
72 777	78 938	199 606	-81 422	-2 484	118 184
35 824	37 986	133 199	-30 769	7 217	102 430
219 053	291 027	803 430	-530 716	-239 689	272 714
101 497	253 607	646 524	-487 264	-233 657	159 260
273 453	287 633	527 835	-135 381	152 252	392 454
58 889	68 870	140 232	-74 469	-5 599	65 763
407	18 640	21 584	-19 997	-1 357	1 587
61 731	65 489	186 294	-87 823	-22 334	98 471
1 462 528	1 469 020	3 901 688	-623 551	845 469	3 278 137
195 959	202 437	443 929	-200 693	1 744	243 236
185 353	205 286	413 506	-167 856	37 430	245 650
227 447	346 779	475 217	-217 500	129 279	257 717
545 491	829 400	943 394	-279 680	549 720	663 714
83 032	142 872	195 635	-85 675	57 197	109 960
154 564	165 259	369 367	-206 935	-41 676	162 432
173 517	307 952	446 024	-246 842	61 110	199 182
347 437	544 462	582 947	-213 423	331 039	369 524
1 511 255	1 714 754	2 551 884	-742 524	972 230	1 809 360
452 889	465 315	527 733	-37 011	428 304	490 722
11 541	36 375	56 262	-28 554	7 821	27 708
47 444	98 910	170 484	-78 905	20 005	91 579
0	859 917	1 031 809	0	859 917	1 031 809
99 557	312 707	676 017	-102 637	210 070	573 380
47	33 461	96 939	0	33 461	96 939
368	39 785	91 357	-5	39 780	91 352
784 225	1 971 551	2 819 075	-582 154	1 389 397	2 236 921
20 424	400 020	818 487	-37 000	363 020	781 487
4	1 430 965	1 647 035	-5 644	1 425 321	1 641 391
404 564	670 362	1 373 040	-218 649	451 713	1 154 391
49 584	387 901	804 788	-134 601	253 300	670 187
0	874 094	892 380	0	874 094	892 380
7 383	626 473	897 283	-9 912	616 561	887 371
5 906	1 418 426	1 465 158	-6 662	1 411 764	1 458 496
2 874	103 704	129 014	-3 377	100 327	125 637
51 759	155 645	1 386 200	-116 507	39 138	1 269 693
65 374	1 082 679	1 135 435	-125 566	957 113	1 009 869
0	0	29 581	0	0	29 581
12 028	13 018	122 869	-8 361	4 657	114 508
8 373 999	19 445 044	31 810 688	-7 471 779	11 973 265	24 338 909

(2) 投入係数表

	01	06	11	14	15	16	17
	農林水産業	鉱業	飲食料品	繊維製品	衣服・その他の繊維製品	木材・木製品	家具・装備品
01 農林水産業	0.085172	0.000000	0.199413	0.053535	0.001987	0.152704	0.000000
06 鉱業	0.000013	0.000485	0.000111	0.000018	0.000000	0.000009	0.000000
11 飲食料品	0.069603	0.000000	0.172761	0.000597	0.002590	0.001281	0.000000
14 繊維製品	0.001875	0.000000	0.000009	0.196483	0.188850	0.000222	0.004299
15 衣服・その他の繊維製品	0.002159	0.002786	0.000663	0.002280	0.011818	0.000999	0.001517
16 木材・木製品	0.001173	0.000727	0.000347	0.000018	0.000368	0.161404	0.120015
17 家具・装備品	0.000064	0.000969	0.000300	0.000778	0.001001	0.000239	0.021654
18 パルプ・紙・板紙・加工紙	0.015427	0.000000	0.013382	0.003383	0.008080	0.008614	0.026297
19 印刷・製版・製本	0.000103	0.000363	0.008497	0.000289	0.006284	0.000905	0.004459
20 化学製品	0.043601	0.008843	0.009924	0.184072	0.059987	0.025304	0.026527
21 石油・石炭製品	0.021362	0.038886	0.006494	0.017351	0.003311	0.002536	0.003678
22 プラスチック製品	0.007553	0.000121	0.019310	0.003691	0.011111	0.005472	0.030550
23 ゴム製品	0.000947	0.003150	0.000207	0.000398	0.004018	0.000231	0.001448
24 なめし革・毛皮・同製品	0.000071	0.001211	0.000026	0.000072	0.002193	0.000128	0.000851
25 窯業・土石製品	0.001940	0.000000	0.001759	0.000181	0.000795	0.000222	0.025033
26 鉄鋼	0.000084	0.001211	0.000000	0.000090	0.000162	0.000717	0.062961
27 非鉄金属	0.000000	0.000000	0.001215	0.000000	0.000000	0.000743	0.011379
28 金属製品	0.001153	0.023259	0.008580	0.000181	0.005710	0.008751	0.056686
29 はん用機械	0.000000	0.003392	0.000000	0.000000	0.000000	0.000060	0.007425
30 生産用機械	0.000000	0.001696	0.000000	0.000000	0.000000	0.000034	0.000483
31 業務用機械	0.000155	0.000000	0.000000	0.000000	0.000000	0.000000	0.000000
32 電子部品	0.000000	0.000000	0.000000	0.000000	0.000000	0.000000	0.000023
33 電気機械	0.000200	0.000000	0.000000	0.000000	0.000000	0.000026	0.000575
34 情報・通信機器	0.000013	0.000000	0.000017	0.000018	0.000000	0.000017	0.000023
35 自動車	0.000000	0.000000	0.000000	0.000000	0.000000	0.000000	0.000000
36 船舶・同修理	0.005677	0.000121	0.000000	0.000000	0.000000	0.000000	0.000000
37 その他の輸送機械・同修理	0.000000	0.000000	0.000000	0.000000	0.000000	0.000000	0.000000
39 その他の製造工業製品	0.001308	0.001454	0.000596	0.001465	0.020825	0.005728	0.007356
41 建設	0.004008	0.006420	0.000944	0.004668	0.004621	0.001571	0.003540
46 電力・ガス・熱供給	0.008352	0.019746	0.013032	0.041504	0.021987	0.014786	0.010160
47 水道	0.001050	0.002302	0.002795	0.002008	0.000751	0.000615	0.000713
48 廃棄物処理	0.000232	0.001090	0.000525	0.000054	0.000206	0.000248	0.000184
51 商業	0.046655	0.027983	0.084885	0.125054	0.150468	0.077270	0.101142
53 金融・保険	0.006753	0.046154	0.005343	0.022941	0.025946	0.009058	0.016114
55 不動産	0.001134	0.004967	0.002314	0.002280	0.005225	0.001494	0.004666
57 運輸・郵便	0.050702	0.362447	0.033158	0.034357	0.034217	0.041798	0.034457
59 情報通信	0.002997	0.004361	0.004727	0.006785	0.008948	0.004158	0.009287
61 公務	0.000000	0.000000	0.000000	0.000000	0.000000	0.000000	0.000000
63 教育・研究	0.000973	0.000848	0.006130	0.024262	0.018779	0.002015	0.009425
64 医療・福祉	0.000187	0.000000	0.000000	0.000000	0.000000	0.000000	0.000000
65 その他の非営利団体サービス	0.001147	0.002302	0.000843	0.000959	0.002163	0.000606	0.000690
66 対事業所サービス	0.023180	0.034646	0.030914	0.020951	0.047007	0.029300	0.034687
67 対個人サービス	0.000232	0.000121	0.003531	0.000145	0.000235	0.000094	0.000138
68 事務用品	0.000548	0.000606	0.000782	0.000905	0.001751	0.000709	0.001287
69 分類不明	0.013488	0.005088	0.001856	0.002949	0.003620	0.005037	0.001839
70 内生部門計	0.421291	0.607753	0.635390	0.754722	0.655016	0.565100	0.641565
71 家計外消費支出(行)	0.002668	0.050394	0.011228	0.019124	0.022576	0.008605	0.016229
91 雇用者所得	0.123979	0.265657	0.139400	0.277880	0.358186	0.183139	0.317311
92 営業余剰	0.257031	0.005694	0.145194	-0.204281	-0.158106	0.158945	-0.018252
93 資本減耗引当	0.192518	0.020836	0.042676	0.082302	0.069465	0.062825	0.012505
94 間接税(関税・輸入品商品税を除く。)	0.041745	0.049667	0.027933	0.070343	0.052923	0.021454	0.030665
95 (控除) 経常補助金	-0.039232	0.000000	-0.001822	-0.000090	-0.000059	-0.000068	-0.000023
96 粗付加価値部門計	0.578709	0.392247	0.364610	0.245278	0.344984	0.434900	0.358435
97 県内生産額	1.000000	1.000000	1.000000	1.000000	1.000000	1.000000	1.000000

18	19	20	21	22	23	24	25	26
パルプ・紙・板紙・加工紙	印刷・製版・製本	化学製品	石油・石炭製品	プラスチック製品	ゴム製品	なめし革・毛皮・同製品	窯業・土石製品	鉄鋼
0.000948	0.000000	0.000708	0.000000	0.000000	0.055259	0.009452	0.000498	0.000000
0.011787	0.000000	0.010256	0.611083	0.000003	0.000350	0.000000	0.066578	0.074539
0.001633	0.000000	0.003190	0.000000	0.000015	0.000000	0.032136	0.000538	0.000000
0.001988	0.000293	0.000825	0.000000	0.000431	0.007557	0.018273	0.000589	0.000000
0.000846	0.000195	0.000385	0.000107	0.000186	0.001004	0.001890	0.001026	0.000113
0.073039	0.000059	0.000136	0.000000	0.000148	0.000046	0.001890	0.001219	0.000017
0.000728	0.000273	0.000656	0.000082	0.000889	0.000943	0.000000	0.000823	0.000091
0.272964	0.134892	0.006303	0.000013	0.006992	0.004607	0.010712	0.006743	0.000049
0.003029	0.053578	0.001379	0.000088	0.000395	0.000882	0.000630	0.000437	0.000050
0.037145	0.028292	0.451396	0.005953	0.188116	0.155665	0.013233	0.033583	0.002242
0.009341	0.001552	0.012695	0.110838	0.001705	0.005322	0.002520	0.025469	0.032220
0.008571	0.043298	0.007312	0.000000	0.236379	0.046546	0.049779	0.002549	0.000009
0.000347	0.000508	0.000565	0.000144	0.000675	0.044660	0.030876	0.001361	0.000350
0.000059	0.000068	0.000077	0.000063	0.000064	0.000167	0.129805	0.000071	0.000010
0.001345	0.000029	0.004331	0.002618	0.004688	0.001049	0.000000	0.074184	0.003589
0.000000	0.000000	0.000066	-0.000006	0.002309	0.008044	0.000000	0.010379	0.601365
0.000135	0.001484	0.008221	0.000000	0.002260	0.001308	0.001260	0.007383	0.005868
0.001616	0.000654	0.006850	0.001432	0.001886	0.030884	0.010712	0.009353	0.000184
0.000000	0.000000	0.000029	0.000000	0.000489	0.000000	0.000000	0.000965	0.000023
0.000000	0.000000	0.000000	0.000019	0.003481	0.000000	0.000000	0.000812	0.000025
0.000000	0.000000	0.000004	0.000000	0.000000	0.000000	0.000000	0.000000	0.000000
0.000000	0.000537	0.000000	0.000000	0.000000	0.000000	0.000000	0.000000	0.000001
0.000000	0.000010	0.000004	0.000000	0.000028	0.000000	0.000000	0.000071	0.000000
0.000008	0.000020	0.000015	0.000006	0.000003	0.000076	0.000000	0.000041	0.000001
0.000000	0.000000	0.000000	0.000000	0.000000	0.000000	0.000000	0.000000	0.000000
0.000000	0.000000	0.000000	0.000000	0.000000	0.000000	0.000000	0.000000	0.000000
0.000000	0.000000	0.000000	0.000000	0.000000	0.000000	0.000000	0.000000	0.000000
0.000000	0.000000	0.000000	0.000000	0.000000	0.000000	0.000000	0.000000	0.000000
0.005948	0.000049	0.001558	0.017311	0.013120	0.000395	0.013863	0.003636	0.008390
0.009071	0.002616	0.007792	0.002725	0.006306	0.003619	0.001890	0.010145	0.004830
0.062817	0.012487	0.033805	0.011905	0.021411	0.018567	0.006931	0.040814	0.019446
0.003850	0.000527	0.003513	0.002480	0.001534	0.000867	0.001890	0.001280	0.000732
0.000728	0.000430	0.001628	0.000176	0.000038	0.000106	0.000000	0.002610	0.000073
0.093668	0.083511	0.053452	0.023094	0.087947	0.080653	0.107750	0.043312	0.019108
0.008698	0.008367	0.006769	0.003899	0.003053	0.004775	0.004411	0.009495	0.002694
0.001709	0.003934	0.001907	0.000647	0.003651	0.002494	0.001890	0.002681	0.000666
0.035783	0.028429	0.022357	0.040381	0.018983	0.017670	0.028355	0.049954	0.012661
0.004129	0.006199	0.006615	0.001055	0.005073	0.008455	0.005671	0.005301	0.001238
0.000000	0.000000	0.000000	0.000000	0.000000	0.000000	0.000000	0.000000	0.000000
0.006684	0.005457	0.048578	0.001714	0.023616	0.028101	0.010712	0.012349	0.004477
0.000000	0.000020	0.000004	0.000000	0.000000	0.000000	0.000000	0.000000	0.000002
0.000829	0.000703	0.001888	0.000496	0.000515	0.000852	0.000630	0.000985	0.000548
0.017210	0.040584	0.030589	0.018661	0.040443	0.046363	0.023314	0.056027	0.007528
0.000085	0.000137	0.000110	0.000057	0.000087	0.000106	0.000000	0.000051	0.000047
0.000635	0.000908	0.000616	0.000113	0.000127	0.000395	0.001260	0.000914	0.000076
0.001523	0.001660	0.001621	0.003623	0.001404	0.006645	0.021424	0.008073	0.001504
0.678899	0.461759	0.738202	0.860775	0.678449	0.584432	0.543163	0.492297	0.804766
0.017227	0.021693	0.014920	0.005557	0.020634	0.019509	0.022684	0.018452	0.005117
0.134519	0.267881	0.097659	0.033882	0.206931	0.286468	0.284814	0.221903	0.051701
0.083615	0.133389	0.054566	0.013073	-0.028296	-0.023722	0.071834	0.180835	0.088138
0.056996	0.088041	0.075167	0.082406	0.094200	0.094521	0.056081	0.055295	0.040397
0.028743	0.027267	0.019486	0.004351	0.028098	0.038821	0.021424	0.031238	0.009889
0.000000	-0.000029	0.000000	-0.000044	-0.000015	-0.000030	0.000000	-0.000020	-0.000008
0.321101	0.538241	0.261798	0.139225	0.321551	0.415568	0.456837	0.507703	0.195234
1.000000	1.000000	1.000000	1.000000	1.000000	1.000000	1.000000	1.000000	1.000000

	27	28	29	30	31	32	33
	非鉄金属	金属製品	はん用機械	生産用機械	業務用機械	電子部品	電気機械
01	農林水産業	0.000016	0.000000	0.000000	0.000000	0.000000	0.000000
06	鉱業	0.200953	0.000204	0.000039	0.000029	0.000036	0.000037
11	飲食料品	0.000000	0.000000	0.000000	0.000000	0.000000	0.000000
14	繊維製品	0.000103	0.000175	0.000050	0.000148	0.000109	0.000129
15	衣服・その他の繊維製品	0.000238	0.000574	0.000438	0.000472	0.000919	0.002087
16	木材・木製品	0.000576	0.000786	0.000066	0.000155	0.000855	0.000111
17	家具・装備品	0.000185	0.000232	0.000252	0.000295	0.000355	0.001379
18	パルプ・紙・板紙・加工紙	0.000349	0.001832	0.000594	0.000526	0.003156	0.003897
19	印刷・製版・製本	0.000473	0.000664	0.001013	0.001590	0.005166	0.006883
20	化学製品	0.004617	0.008606	0.001952	0.003105	0.027783	0.022803
21	石油・石炭製品	0.004206	0.003444	0.001482	0.001210	0.001310	0.002783
22	プラスチック製品	0.002047	0.001535	0.002611	0.004071	0.028319	0.020236
23	ゴム製品	0.000066	0.001079	0.007334	0.020650	0.008840	0.003799
24	なめし革・毛皮・同製品	0.000021	0.000069	0.000019	0.000065	0.000646	0.000259
25	窯業・土石製品	0.005822	0.003957	0.004680	0.003627	0.006375	0.044419
26	鉄鋼	0.001209	0.298750	0.132595	0.110870	0.027328	0.004519
27	非鉄金属	0.341730	0.045447	0.026370	0.012465	0.042570	0.038712
28	金属製品	0.001020	0.049603	0.030153	0.031209	0.022745	0.017650
29	はん用機械	0.000016	0.000916	0.171677	0.043196	0.008067	0.002358
30	生産用機械	0.000078	0.000545	0.004222	0.126634	0.002337	0.003645
31	業務用機械	0.000000	0.000012	0.002088	0.004823	0.087323	0.000080
32	電子部品	0.000045	0.000077	0.007062	0.004886	0.119816	0.249335
33	電気機械	0.000008	0.000407	0.020670	0.015766	0.013487	0.020144
34	情報・通信機器	0.000000	0.000073	0.001389	0.000454	0.000200	0.000111
35	自動車	0.000000	0.000000	0.000000	0.001260	0.000000	0.000000
36	船舶・同修理	0.000000	0.000000	0.000000	0.000000	0.000000	0.000000
37	その他の輸送機械・同修理	0.000000	0.000000	0.000000	0.000000	0.000000	0.000000
39	その他の製造工業製品	0.017946	0.000102	0.000035	0.000740	0.002001	0.000973
41	建設	0.004933	0.006127	0.002573	0.002900	0.002665	0.004974
46	電力・ガス・熱供給	0.023882	0.017916	0.008634	0.007481	0.008348	0.032998
47	水道	0.000962	0.000794	0.000470	0.000585	0.001346	0.002684
48	廃棄物処理	0.000045	0.000065	0.000132	0.000018	0.001155	0.000628
51	商業	0.040360	0.068520	0.051064	0.045732	0.063205	0.059151
53	金融・保険	0.007260	0.010234	0.006329	0.006218	0.012632	0.007258
55	不動産	0.000728	0.003928	0.002522	0.001852	0.002283	0.001736
57	運輸・郵便	0.024622	0.029575	0.018967	0.016753	0.026346	0.020273
59	情報通信	0.002709	0.006403	0.006530	0.008636	0.007730	0.008514
61	公務	0.000000	0.000000	0.000000	0.000000	0.000000	0.000000
63	教育・研究	0.012029	0.008610	0.023844	0.026837	0.066579	0.070719
64	医療・福祉	0.000000	0.000000	0.000000	0.000000	0.000000	0.000000
65	その他の非営利団体サービス	0.000329	0.001054	0.001478	0.001415	0.001082	0.001065
66	対事業所サービス	0.015158	0.030837	0.041573	0.035428	0.032521	0.056608
67	対個人サービス	0.000082	0.000090	0.000097	0.000179	0.000127	0.000228
68	事務用品	0.000296	0.000423	0.000761	0.000692	0.000828	0.001047
69	分類不明	0.002837	0.002687	0.009165	0.008347	0.005302	0.001847
70	内生部門計	0.717957	0.606350	0.590927	0.551316	0.641888	0.717248
71	家計外消費支出(行)	0.009152	0.021425	0.014473	0.011231	0.023481	0.020532
91	雇用者所得	0.090394	0.319438	0.215135	0.221662	0.230620	0.198865
92	営業余剰	0.135510	-0.059345	0.123616	0.097114	-0.008530	-0.174602
93	資本減耗引当	0.035422	0.083839	0.043878	0.107343	0.098954	0.222081
94	間接税(関税・輸入品商品税を除く。)	0.011573	0.028325	0.011990	0.011357	0.013623	0.015896
95	(控除)経常補助金	-0.000008	-0.000033	-0.000019	-0.000023	-0.000036	-0.000018
96	粗付加価値部門計	0.282043	0.393650	0.409073	0.448684	0.358112	0.282752
97	県内生産額	1.000000	1.000000	1.000000	1.000000	1.000000	1.000000

34	35	36	37	39	41	46	47	48
情報・通信 機器	自動車	船舶・同修理	その他の輸 送機械・同修 理	その他の製 造工業製品	建設	電力・ガ ス・熱供給	水道	廃棄物処理
0.000000	0.000000	0.000002	0.000000	0.008375	0.000833	0.000000	0.000000	0.000000
0.000000	0.000101	0.000000	0.000000	0.001343	0.007982	0.379426	0.000000	0.000000
0.000000	0.000000	0.000000	0.000000	0.001147	0.000008	0.000000	0.000000	0.000000
0.000000	0.000528	0.001626	0.000541	0.000972	0.000450	0.000000	0.000083	0.000033
0.001304	0.000988	0.000550	0.000577	0.001889	0.001685	0.000077	0.000340	0.001095
0.000062	0.000165	0.002203	0.002779	0.013147	0.028385	0.001360	0.000000	0.000000
0.001050	0.000284	0.005278	0.001191	0.002675	0.008410	0.000651	0.001527	0.002507
0.003383	0.000489	0.000031	0.000325	0.011051	0.002612	0.000000	0.000165	0.000690
0.004571	0.000861	0.001347	0.003573	0.004444	0.000597	0.001899	0.002104	0.003328
0.008549	0.008505	0.014841	0.009744	0.019328	0.004110	0.000668	0.011358	0.014143
0.000796	0.002041	0.004398	0.008806	0.005602	0.015444	0.095847	0.015102	0.013344
0.043543	0.024711	0.004595	0.006135	0.034964	0.009880	0.000000	0.025439	0.001543
0.007342	0.012587	0.008457	0.011693	0.003953	0.001210	0.000000	0.000650	0.007389
0.000330	0.000074	0.000020	0.000108	0.000895	0.000005	0.000270	0.000062	0.000120
0.002685	0.008259	0.001985	0.013462	0.006290	0.052820	0.000061	0.003807	0.000471
0.011055	0.061265	0.224447	0.097373	0.005864	0.026984	0.000000	0.000371	0.000000
0.053996	0.022506	0.015145	0.019272	0.015320	0.008790	0.000218	0.000217	0.000011
0.022545	0.008048	0.038578	0.021041	0.013977	0.074330	0.000429	0.000856	0.000142
0.001802	0.006659	0.033121	0.017648	0.000775	0.006571	0.000000	0.004539	0.000000
0.000503	0.000723	0.005213	0.001371	0.000164	0.000064	0.000003	0.000144	0.000000
0.000000	0.000252	0.001616	0.000108	0.000055	0.000124	0.000000	0.000052	0.000022
0.257566	0.006149	0.000856	0.001696	0.006770	0.000216	0.000005	0.000010	0.000000
0.025752	0.033196	0.016926	0.014545	0.001245	0.005961	0.000003	0.000072	0.000000
0.008484	0.011691	0.008096	0.004295	0.000153	0.001942	0.000026	0.000021	0.000033
0.000000	0.441860	0.000000	0.031038	0.000000	0.000000	0.000000	0.000000	0.000000
0.000000	0.000000	0.114169	0.000000	0.000000	0.000000	0.000000	0.000000	0.000000
0.000000	0.000000	0.000000	0.203082	0.000000	0.000000	0.000000	0.000000	0.000000
0.001166	0.000747	0.000361	0.000180	0.019721	0.002087	0.005070	0.000268	0.000525
0.002660	0.000824	0.001971	0.008156	0.001572	0.001006	0.030367	0.044234	0.004762
0.004906	0.009748	0.013814	0.013209	0.017984	0.003943	0.108977	0.035280	0.037700
0.000268	0.000343	0.000772	0.001408	0.001714	0.000739	0.000570	0.085291	0.010071
0.000108	0.000028	0.000595	0.007723	0.000044	0.001398	0.007853	0.001289	0.000000
0.054229	0.046303	0.074231	0.060885	0.055799	0.064635	0.015805	0.017774	0.013650
0.005388	0.004368	0.014670	0.011874	0.013518	0.014080	0.021795	0.003538	0.008440
0.001948	0.000812	0.001936	0.001011	0.000863	0.003848	0.006153	0.001393	0.002069
0.015642	0.015984	0.018675	0.016566	0.278765	0.041114	0.037645	0.014432	0.052511
0.012738	0.002531	0.003582	0.004475	0.004237	0.008517	0.009819	0.030566	0.008703
0.000000	0.000000	0.000000	0.000000	0.000000	0.000000	0.000000	0.000000	0.000000
0.095674	0.044373	0.016274	0.017648	0.018083	0.001738	0.006296	0.000175	0.000230
0.000000	0.000000	0.000000	0.000000	0.000000	0.000001	0.000000	0.000237	0.000000
0.000866	0.000203	0.000852	0.000830	0.001267	0.001067	0.001425	0.009099	0.002014
0.046311	0.025704	0.022396	0.030569	0.048417	0.100995	0.080981	0.128081	0.053387
0.000116	0.000102	0.000084	0.000108	0.000404	0.000247	0.000080	0.000258	0.000055
0.001026	0.000265	0.000650	0.001732	0.001059	0.001004	0.000040	0.000722	0.003175
0.003080	0.000562	0.007528	0.012704	0.001889	0.014401	0.003141	0.008356	0.001106
0.701446	0.804838	0.681889	0.659485	0.625733	0.520230	0.816963	0.447911	0.243268
0.012492	0.008181	0.017075	0.013714	0.014851	0.019382	0.011861	0.012461	0.024137
0.161056	0.131353	0.155092	0.253068	0.270531	0.326538	0.097380	0.114567	0.450368
0.015252	-0.008615	0.061469	-0.014184	0.017875	0.053330	-0.225494	0.233281	0.086347
0.100773	0.071545	0.065662	0.066840	0.033381	0.048570	0.237541	0.215486	0.140654
0.009001	-0.007290	0.018842	0.021077	0.037651	0.036143	0.062461	0.038550	0.055248
-0.000019	-0.000012	-0.000029	0.000000	-0.000022	-0.004194	-0.000712	-0.062256	-0.000022
0.298554	0.195162	0.318111	0.340515	0.374267	0.479770	0.183037	0.552089	0.756732
1.000000	1.000000	1.000000	1.000000	1.000000	1.000000	1.000000	1.000000	1.000000

	51	53	55	57	59	61	63
	商業	金融・保険	不動産	運輸・郵便	情報通信	公務	教育・研究
01 農林水産業	0.000059	0.000000	0.000002	0.000034	0.000000	0.000052	0.000601
06 鉱業	0.000000	0.000000	0.000000	0.000002	0.000000	0.000012	0.000042
11 飲食料品	0.000105	0.000000	0.000000	0.000120	0.000000	0.000351	0.000704
14 繊維製品	0.000183	0.000010	0.000000	0.000493	0.000066	0.000073	0.000003
15 衣服・その他の繊維製品	0.002032	0.001191	0.000016	0.000990	0.000395	0.002157	0.000274
16 木材・木製品	0.000532	0.000125	0.000002	0.000875	0.000034	0.000032	0.000042
17 家具・装備品	0.000966	0.002465	0.000303	0.000698	0.002055	0.000856	0.002204
18 パルプ・紙・板紙・加工紙	0.005128	0.001949	0.000057	0.002561	0.007928	0.000334	0.003257
19 印刷・製版・製本	0.005027	0.018993	0.000033	0.001760	0.012595	0.008177	0.013073
20 化学製品	0.000007	0.000031	0.000022	0.000379	0.000885	0.000932	0.004801
21 石油・石炭製品	0.001976	0.000560	0.000517	0.109990	0.000913	0.012094	0.005435
22 プラスチック製品	0.003585	0.002441	0.000494	0.000698	0.001885	0.000616	0.003118
23 ゴム製品	0.000068	0.000014	0.000000	0.001835	0.000079	0.001137	0.000124
24 なめし革・毛皮・同製品	0.000043	0.000078	0.000000	0.000022	0.000976	0.000132	0.000139
25 窯業・土石製品	0.000161	0.000017	0.000072	0.000048	0.000006	0.000161	0.001593
26 鉄鋼	0.000000	0.000000	0.000000	0.000278	0.000000	0.000032	0.000000
27 非鉄金属	0.000009	0.000000	0.000000	0.000021	0.000034	0.000252	0.000056
28 金属製品	0.002618	0.000102	0.000308	0.001502	0.000327	0.005866	0.000131
29 はん用機械	0.000004	0.000000	0.000000	0.000047	0.000003	0.000623	0.000000
30 生産用機械	0.000003	0.000000	0.000000	0.000056	0.000001	0.000017	0.000000
31 業務用機械	0.000860	0.000017	0.000000	0.000019	0.000027	0.014486	0.000000
32 電子部品	0.000017	0.000038	0.000000	0.000002	0.000546	0.002556	0.000834
33 電気機械	0.000155	0.000004	0.000007	0.000136	0.000125	0.001797	0.000337
34 情報・通信機器	0.000395	0.000255	0.000057	0.000143	0.000297	0.002861	0.000123
35 自動車	0.000000	0.000000	0.000000	0.000028	0.000000	0.001164	0.000000
36 船舶・同修理	0.000000	0.000000	0.000000	0.002855	0.000000	0.002434	0.000045
37 その他の輸送機械・同修理	0.000000	0.000000	0.000000	0.004398	0.000000	0.009497	0.000000
39 その他の製造工業製品	0.000218	0.000211	0.000004	0.000142	0.002079	0.001150	0.003451
41 建設	0.004442	0.005158	0.032246	0.008295	0.005025	0.013113	0.010097
46 電力・ガス・熱供給	0.016053	0.003919	0.003485	0.006848	0.006325	0.008656	0.015727
47 水道	0.002110	0.001712	0.000375	0.003602	0.002299	0.003631	0.009104
48 廃棄物処理	0.001060	0.002339	0.000010	0.002113	0.002651	0.017813	0.003268
51 商業	0.016605	0.006998	0.001231	0.024165	0.009518	0.012062	0.015173
53 金融・保険	0.015305	0.089355	0.072838	0.023086	0.005303	0.042962	0.002161
55 不動産	0.025933	0.020963	0.015781	0.019994	0.015103	0.001613	0.006952
57 運輸・郵便	0.048124	0.031620	0.002070	0.108276	0.020717	0.031917	0.021257
59 情報通信	0.030550	0.056851	0.002661	0.010235	0.143957	0.023780	0.020732
61 公務	0.000000	0.000000	0.000000	0.000000	0.000000	0.000000	0.000000
63 教育・研究	0.002694	0.000891	0.000001	0.001810	0.015761	0.000296	0.001561
64 医療・福祉	0.000019	0.000124	0.000005	0.000784	0.000513	0.000024	0.000023
65 その他の非営利団体サービス	0.000496	0.002837	0.000271	0.001319	0.001174	0.000004	0.001499
66 対事業所サービス	0.058990	0.110419	0.020715	0.109567	0.110499	0.073454	0.054087
67 対個人サービス	0.000751	0.000248	0.000495	0.000466	0.005267	0.000567	0.001032
68 事務用品	0.001909	0.004225	0.000278	0.001875	0.001582	0.002645	0.003666
69 分類不明	0.006272	0.003463	0.004069	0.006162	0.006130	0.001096	0.010221
70 内生部門計	0.255460	0.369625	0.158427	0.458728	0.383081	0.303485	0.216948
71 家計外消費支出(行)	0.020820	0.026493	0.002817	0.017385	0.014402	0.011801	0.009889
91 雇用者所得	0.328440	0.253641	0.036203	0.281467	0.159312	0.388272	0.647267
92 営業余剰	0.297411	0.262164	0.551150	0.099707	0.338332	0.000000	0.006927
93 資本減耗引当	0.062778	0.098357	0.199914	0.100896	0.086488	0.292270	0.108274
94 間接税(関税・輸入品商品税を除く。)	0.035664	0.014988	0.052038	0.046754	0.018422	0.004172	0.011093
95 (控除) 経常補助金	-0.000573	-0.025268	-0.000548	-0.004937	-0.000037	0.000000	-0.000398
96 粗付加価値部門計	0.744540	0.630375	0.841573	0.541272	0.616919	0.696515	0.783052
97 県内生産額	1.000000	1.000000	1.000000	1.000000	1.000000	1.000000	1.000000

64	65	66	67	68	69	70
医療・福祉	その他の非 営利団体 サービス	対事業所 サービス	対個人サー ビス	事務用品	分類不明	内生部門計
0.001711	0.001433	0.000008	0.019874	0.000000	0.000000	0.008063
0.000000	0.000000	0.000000	-0.000008	0.000000	0.000079	0.025788
0.005045	0.001035	0.000006	0.101168	0.000000	0.000638	0.009804
0.000083	0.000088	0.000162	0.000293	0.012508	0.000079	0.001245
0.002217	0.012982	0.001190	0.002104	0.002333	0.000271	0.001084
0.000015	0.000103	0.000127	0.000557	0.000000	0.000017	0.002876
0.002309	0.012433	0.001085	0.002692	0.000000	0.000122	0.001434
0.002165	0.003311	0.001658	0.001913	0.443156	0.001554	0.004958
0.002855	0.037290	0.003949	0.002527	0.000000	0.000070	0.003912
0.127719	0.001679	0.003330	0.006130	0.015618	0.008934	0.021053
0.003288	0.005142	0.002731	0.006650	0.000000	0.024706	0.016144
0.000834	0.002069	0.002093	0.001508	0.040093	0.005388	0.009869
0.000923	0.003996	0.006954	0.000442	0.009702	0.000393	0.002932
0.000032	0.001027	0.000092	0.000197	0.000000	0.000699	0.000121
0.000633	0.000318	0.001092	0.001153	0.006288	0.005790	0.004963
0.000003	0.000008	0.000174	0.000035	0.000034	0.009100	0.099950
0.001087	0.000143	0.000589	0.000276	0.000744	0.005825	0.009922
0.000295	0.002125	0.001315	0.002337	0.000406	0.003144	0.008555
0.000000	0.000000	0.010866	0.000007	0.000000	0.000000	0.005277
0.000000	0.000000	0.016936	0.000008	0.000000	0.000000	0.004684
0.008859	0.000000	0.006235	0.001472	0.020317	0.000000	0.002168
0.000003	0.000000	0.012569	0.000007	0.027044	0.000000	0.008386
0.000105	0.000008	0.007388	0.000106	0.000000	0.000838	0.005673
0.000034	0.000103	0.002232	0.000197	0.000000	0.000000	0.001581
0.000000	0.000000	0.027470	0.000000	0.000000	0.000000	0.034395
0.000000	0.000000	0.000002	0.000001	0.000000	0.000000	0.002565
0.000000	0.000000	0.000546	0.000015	0.000000	0.000000	0.000817
0.000603	0.003391	0.002581	0.002471	0.126433	0.000227	0.002941
0.003641	0.002611	0.001986	0.003495	0.000000	0.000000	0.007062
0.008539	0.003279	0.005261	0.023511	0.000000	0.007528	0.014927
0.005175	0.002555	0.000825	0.009879	0.000000	0.002602	0.002608
0.002492	0.000024	0.000243	0.011384	0.000000	0.002882	0.002119
0.046798	0.038961	0.021252	0.070589	0.244988	0.011641	0.034822
0.006021	0.064145	0.011546	0.006446	0.000000	0.004008	0.017193
0.016605	0.017654	0.006709	0.013730	0.000000	0.027465	0.008878
0.013997	0.032132	0.013986	0.031426	0.049762	0.065236	0.028871
0.010935	0.057698	0.036888	0.017909	0.000000	0.034190	0.017128
0.000000	0.000000	0.000000	0.000000	0.000000	0.159692	0.000751
0.003086	0.000000	0.002365	0.000586	0.000000	0.018741	0.011127
0.030773	0.000008	0.000010	0.000046	0.000000	0.002541	0.001920
0.001216	0.000000	0.001998	0.003050	0.000000	0.001642	0.001040
0.047969	0.073776	0.106386	0.029227	0.000000	0.042539	0.050559
0.018624	0.002499	0.001007	0.011850	0.000000	0.002192	0.002168
0.001996	0.004561	0.001400	0.001673	0.000000	0.000087	0.001215
0.003144	0.003956	0.008170	0.002087	0.000575	0.000000	0.004513
0.381827	0.392544	0.333413	0.391019	1.000000	0.450859	0.508061
0.010005	0.033915	0.016734	0.021779	0.000000	0.002812	0.013183
0.435378	0.528284	0.309598	0.268753	0.000000	0.027247	0.226901
0.093686	-0.013841	0.188112	0.180336	0.000000	0.465155	0.134000
0.078055	0.062864	0.118635	0.093134	0.000000	0.045054	0.096884
0.015271	0.023624	0.033707	0.044999	0.000000	0.008881	0.023875
-0.014221	-0.027388	-0.000198	-0.000020	0.000000	-0.000009	-0.002904
0.618173	0.607456	0.666587	0.608981	0.000000	0.549141	0.491939
1.000000	1.000000	1.000000	1.000000	1.000000	1.000000	1.000000

(3) 逆行列係数表 (閉鎖型)

	01	06	11	14	15	16	17
	農林水産業	鉱業	飲食料品	繊維製品	衣服・その他の繊維製品	木材・木製品	家具・装備品
01 農林水産業	1.115113	0.001252	0.269972	0.076226	0.019168	0.204309	0.026998
06 鉱業	0.042922	1.087570	0.039918	0.080995	0.049910	0.035448	0.065001
11 飲食料品	0.094501	0.000513	1.232574	0.009312	0.006188	0.019584	0.003212
14 繊維製品	0.003747	0.001540	0.001572	1.246534	0.239015	0.001746	0.006821
15 衣服・その他の繊維製品	0.003214	0.004138	0.002277	0.004419	1.013824	0.002453	0.002938
16 木材・木製品	0.005010	0.003081	0.004854	0.003366	0.004236	1.195747	0.151769
17 家具・装備品	0.000824	0.002217	0.001207	0.002498	0.002539	0.001053	1.023261
18 パルプ・紙・板紙・加工紙	0.029794	0.006124	0.035590	0.017889	0.023103	0.023830	0.047210
19 印刷・製版・製本	0.003239	0.004654	0.013962	0.005856	0.011809	0.004020	0.008731
20 化学製品	0.104485	0.027462	0.065202	0.438056	0.210298	0.083408	0.090457
21 石油・石炭製品	0.048954	0.112806	0.037172	0.064521	0.037273	0.030436	0.039273
22 プラスチック製品	0.017094	0.004358	0.038248	0.015508	0.024120	0.014930	0.048024
23 ゴム製品	0.002406	0.006067	0.001964	0.002615	0.006399	0.001846	0.003613
24 なめし革・毛皮・同製品	0.000250	0.001646	0.000218	0.000415	0.002818	0.000346	0.001257
25 窯業・土石製品	0.004414	0.002426	0.004728	0.004669	0.004088	0.002497	0.031347
26 鉄鋼	0.013059	0.035331	0.016676	0.013140	0.015954	0.018190	0.222321
27 非鉄金属	0.003397	0.004696	0.005645	0.007847	0.005781	0.004935	0.028184
28 金属製品	0.006379	0.030640	0.015197	0.009007	0.012560	0.015021	0.068243
29 はん用機械	0.001706	0.006905	0.001844	0.002316	0.002363	0.001755	0.011411
30 生産用機械	0.001620	0.004820	0.002126	0.002447	0.002709	0.001924	0.003111
31 業務用機械	0.000872	0.001110	0.000934	0.001100	0.001215	0.000849	0.001014
32 電子部品	0.001818	0.003158	0.002274	0.002772	0.003245	0.002143	0.002877
33 電気機械	0.001383	0.001984	0.001347	0.001592	0.001733	0.001279	0.002367
34 情報・通信機器	0.000378	0.000576	0.000429	0.000542	0.000554	0.000398	0.000495
35 自動車	0.003548	0.006672	0.004687	0.005540	0.006257	0.004330	0.005237
36 船舶・同修理	0.007497	0.001664	0.002066	0.000919	0.000492	0.001659	0.000547
37 その他の輸送機械・同修理	0.000659	0.002683	0.000639	0.000802	0.000716	0.000663	0.000704
39 その他の製造工業製品	0.004025	0.005396	0.003922	0.006211	0.025253	0.009487	0.014191
41 建設	0.009361	0.015269	0.007867	0.017677	0.014323	0.007815	0.012395
46 電力・ガス・熱供給	0.025048	0.036569	0.034758	0.089019	0.057705	0.034489	0.039600
47 水道	0.003410	0.005820	0.006038	0.007094	0.004483	0.002886	0.003599
48 廃棄物処理	0.001368	0.003043	0.001881	0.002677	0.002082	0.001462	0.001677
51 商業	0.084365	0.061530	0.144417	0.209368	0.221605	0.126454	0.160024
53 金融・保険	0.019999	0.074964	0.021813	0.053306	0.052654	0.025206	0.037115
55 不動産	0.008574	0.020705	0.012046	0.016538	0.018715	0.010351	0.015803
57 運輸・郵便	0.104162	0.465771	0.100765	0.127719	0.110464	0.105184	0.111634
59 情報通信	0.016584	0.026995	0.023103	0.035694	0.036346	0.020878	0.031032
61 公務	0.002946	0.001888	0.001562	0.001768	0.001641	0.001965	0.001346
63 教育・研究	0.010079	0.006993	0.015179	0.056308	0.040252	0.010232	0.021840
64 医療・福祉	0.000363	0.000437	0.000181	0.000183	0.000155	0.000176	0.000145
65 その他の非営利団体サービス	0.002301	0.004053	0.002360	0.003440	0.004035	0.001923	0.002278
66 対事業所サービス	0.071043	0.131756	0.094251	0.111340	0.126020	0.086952	0.105306
67 対個人サービス	0.000986	0.000796	0.004941	0.000964	0.001012	0.000671	0.000760
68 事務用品	0.001492	0.002388	0.002089	0.002914	0.003556	0.001885	0.002709
69 分類不明	0.018448	0.011820	0.009782	0.011070	0.010273	0.012304	0.008426
列和	1.902837	2.242291	2.290281	2.774194	2.438938	2.135121	2.466304
影響力計数	0.832116	0.980559	1.001546	1.213162	1.066554	0.933694	1.078521

18	19	20	21	22	23	24	25	26
パルプ・紙・板紙・加工紙	印刷・製版・製本	化学製品	石油・石炭製品	プラスチック製品	ゴム製品	なめし革・毛皮・同製品	窯業・土石製品	鉄鋼
0.023785	0.003958	0.004360	0.001356	0.002125	0.066447	0.027528	0.002174	0.001105
0.096362	0.034956	0.094594	0.763874	0.054019	0.051012	0.029642	0.146241	0.307239
0.005580	0.001279	0.007800	0.000557	0.002277	0.007155	0.047589	0.001399	0.000417
0.004510	0.001493	0.002677	0.001318	0.001840	0.011170	0.027733	0.001716	0.000795
0.002523	0.001164	0.001847	0.003325	0.001432	0.002248	0.003263	0.002260	0.001909
0.122475	0.018557	0.004011	0.003029	0.003955	0.002860	0.005932	0.004426	0.002494
0.002214	0.001230	0.002494	0.001988	0.002550	0.002187	0.000947	0.001939	0.001457
1.384543	0.201761	0.022422	0.006150	0.021915	0.016455	0.025412	0.015106	0.004611
0.008226	1.059975	0.007243	0.004444	0.005023	0.004932	0.004299	0.003583	0.003231
0.117033	0.096142	1.841793	0.034807	0.461530	0.337915	0.086226	0.078752	0.024377
0.053109	0.022908	0.057850	1.215106	0.033180	0.034901	0.024420	0.067436	0.139078
0.021904	0.065828	0.022318	0.005181	1.318689	0.071353	0.083578	0.007797	0.004238
0.002320	0.001978	0.003023	0.005081	0.003061	1.048648	0.038547	0.003724	0.003445
0.000396	0.000245	0.000444	0.001294	0.000349	0.000433	1.149362	0.000417	0.000592
0.004955	0.002374	0.011423	0.005711	0.011130	0.005318	0.002546	1.082892	0.012423
0.013925	0.008053	0.021493	0.029335	0.023840	0.057378	0.019545	0.048752	2.524730
0.004441	0.005421	0.026404	0.004759	0.013436	0.011327	0.006779	0.016540	0.025660
0.010363	0.004990	0.019402	0.024604	0.011022	0.040618	0.018533	0.018057	0.011947
0.002191	0.001750	0.002657	0.005595	0.003441	0.002241	0.001600	0.004030	0.003023
0.002209	0.002196	0.002746	0.004265	0.007864	0.002688	0.002035	0.003782	0.002502
0.000924	0.000851	0.001085	0.001138	0.001129	0.001026	0.000877	0.001037	0.000779
0.002416	0.002974	0.003031	0.003362	0.003164	0.002750	0.002184	0.002937	0.002346
0.001417	0.001270	0.001744	0.001988	0.001877	0.001575	0.001181	0.001811	0.001369
0.000464	0.000404	0.000543	0.000582	0.000527	0.000549	0.000379	0.000528	0.000404
0.004792	0.004650	0.006120	0.006787	0.006208	0.005682	0.004077	0.006111	0.004473
0.000602	0.000284	0.000417	0.001380	0.000323	0.000697	0.000467	0.000508	0.000673
0.000820	0.000505	0.000730	0.002276	0.000606	0.000540	0.000577	0.000909	0.001139
0.012421	0.004012	0.006978	0.024360	0.021017	0.004758	0.019603	0.007744	0.026262
0.021968	0.009948	0.022666	0.015901	0.018354	0.012917	0.008243	0.018372	0.020719
0.115654	0.041219	0.084791	0.044412	0.061464	0.049027	0.027444	0.065244	0.072255
0.008428	0.003210	0.009883	0.007798	0.006119	0.004450	0.004758	0.003933	0.004873
0.003089	0.001703	0.004833	0.002811	0.002217	0.001922	0.001232	0.004409	0.002010
0.171010	0.132861	0.127658	0.077257	0.163567	0.135117	0.166227	0.076574	0.080164
0.033831	0.023051	0.031281	0.061946	0.022397	0.021879	0.019107	0.030672	0.035960
0.013906	0.012520	0.013844	0.018540	0.015454	0.012342	0.012082	0.012056	0.012320
0.133824	0.077818	0.113926	0.390999	0.091770	0.079230	0.084378	0.144785	0.191897
0.026528	0.023139	0.033745	0.025995	0.029424	0.029937	0.024925	0.023139	0.019974
0.001311	0.000912	0.001405	0.002212	0.001206	0.002056	0.004668	0.002189	0.001566
0.019755	0.016064	0.094644	0.009178	0.058007	0.051883	0.024193	0.021495	0.016882
0.000160	0.000120	0.000154	0.000380	0.000122	0.000137	0.000172	0.000175	0.000205
0.002709	0.001864	0.004858	0.003793	0.002644	0.002656	0.001873	0.002509	0.003125
0.096135	0.093699	0.123222	0.134651	0.124941	0.114544	0.081816	0.122719	0.089217
0.000713	0.000612	0.000888	0.000803	0.000768	0.000753	0.000724	0.000571	0.000619
0.002212	0.001985	0.002537	0.002182	0.001650	0.001735	0.002545	0.002099	0.001430
0.008212	0.005712	0.008798	0.013849	0.007550	0.012878	0.029232	0.013709	0.009809
2.566365	1.997645	2.856780	2.976358	2.625183	2.328325	2.128479	2.077255	3.675743
1.122278	0.873575	1.249277	1.301569	1.147999	1.018182	0.930789	0.908389	1.607412

	27	28	29	30	31	32	33	
	非鉄金属	金属製品	はん用機械	生産用機械	業務用機械	電子部品	電気機械	
01	農林水産業	0.001390	0.001064	0.001290	0.002281	0.001979	0.001793	0.001676
06	鉱業	0.368983	0.136253	0.084621	0.069814	0.062979	0.077916	0.084197
11	飲食料品	0.000497	0.000409	0.000400	0.000515	0.000873	0.000888	0.000708
14	繊維製品	0.001113	0.000963	0.000831	0.001087	0.001555	0.003659	0.001453
15	衣服・その他の繊維製品	0.002242	0.001812	0.001578	0.001513	0.002444	0.004042	0.002746
16	木材・木製品	0.003645	0.003083	0.001747	0.001782	0.003665	0.003438	0.003439
17	家具・装備品	0.001628	0.001288	0.001255	0.001250	0.001832	0.003254	0.002294
18	パルプ・紙・板紙・加工紙	0.006163	0.007223	0.006206	0.006080	0.014149	0.017054	0.018708
19	印刷・製版・製本	0.004358	0.003808	0.004523	0.005064	0.011717	0.014615	0.006892
20	化学製品	0.029098	0.030676	0.021619	0.028403	0.095123	0.088120	0.063799
21	石油・石炭製品	0.060789	0.063212	0.040009	0.034724	0.030272	0.036439	0.035836
22	プラスチック製品	0.008803	0.005907	0.009935	0.012698	0.052316	0.043168	0.054223
23	ゴム製品	0.003021	0.003281	0.011484	0.027101	0.012952	0.007926	0.009645
24	なめし革・毛皮・同製品	0.000690	0.000396	0.000274	0.000312	0.001102	0.000682	0.000402
25	窯業・土石製品	0.011840	0.010083	0.011136	0.009144	0.019887	0.068096	0.024028
26	鉄鋼	0.023075	0.800112	0.447546	0.382511	0.118722	0.056469	0.229134
27	非鉄金属	1.522909	0.082311	0.061561	0.035947	0.090604	0.088556	0.131479
28	金属製品	0.014410	1.059076	0.044826	0.045628	0.036142	0.032778	0.042868
29	はん用機械	0.003396	0.003464	1.210192	0.062066	0.013847	0.007479	0.017520
30	生産用機械	0.002923	0.002890	0.008362	1.147529	0.006358	0.009106	0.006732
31	業務用機械	0.000886	0.000864	0.003755	0.007047	1.096743	0.001468	0.002149
32	電子部品	0.002749	0.002533	0.018298	0.014110	0.180298	1.339493	0.133873
33	電気機械	0.001518	0.001866	0.029829	0.023286	0.022327	0.032247	1.120050
34	情報・通信機器	0.000443	0.000487	0.002120	0.001023	0.000715	0.000748	0.000625
35	自動車	0.005026	0.004736	0.005292	0.007280	0.005482	0.007537	0.006188
36	船舶・同修理	0.000782	0.000440	0.000321	0.000288	0.000338	0.000352	0.000347
37	その他の輸送機械・同修理	0.001315	0.000783	0.000604	0.000529	0.000623	0.000670	0.000646
39	その他の製造工業製品	0.031119	0.011028	0.007216	0.006872	0.008206	0.007199	0.008980
41	建設	0.016427	0.016850	0.010911	0.010486	0.011964	0.016404	0.013196
46	電力・ガス・熱供給	0.059471	0.052551	0.034791	0.030838	0.038887	0.073161	0.042408
47	水道	0.004690	0.003655	0.002981	0.002963	0.005232	0.007247	0.004328
48	廃棄物処理	0.001994	0.001499	0.001366	0.001153	0.002952	0.002869	0.001811
51	商業	0.095384	0.113164	0.098038	0.089414	0.120422	0.123048	0.121333
53	金融・保険	0.044386	0.032487	0.024275	0.022196	0.032261	0.029087	0.025340
55	不動産	0.013344	0.013892	0.011547	0.010042	0.012604	0.012926	0.012891
57	運輸・郵便	0.222190	0.126988	0.090582	0.079024	0.095003	0.099288	0.097646
59	情報通信	0.023386	0.024612	0.025575	0.027007	0.031167	0.035486	0.036593
61	公務	0.001720	0.001402	0.002596	0.002372	0.001915	0.001494	0.001870
63	教育・研究	0.024297	0.018624	0.039738	0.042573	0.098708	0.108398	0.083644
64	医療・福祉	0.000231	0.000149	0.000139	0.000126	0.000137	0.000137	0.000140
65	その他の非営利団体サービス	0.002462	0.002761	0.003134	0.002936	0.002832	0.003087	0.002561
66	対事業所サービス	0.100208	0.095014	0.106251	0.094511	0.110205	0.151788	0.124504
67	対個人サービス	0.000696	0.000625	0.000656	0.000725	0.000822	0.001028	0.000885
68	事務用品	0.001890	0.001576	0.002008	0.001846	0.002525	0.002997	0.002807
69	分類不明	0.010774	0.008780	0.016254	0.014854	0.011992	0.009358	0.011708
	列和	2.738362	2.754675	2.507672	2.368949	2.472879	2.632992	2.594298
	影響力計数	1.197493	1.204626	1.096612	1.035948	1.081396	1.151414	1.134493

34	35	36	37	39	41	46	47	48
情報・通信 機器	自動車	船舶・同修理	その他の輸 送機械・同修 理	その他の製 造工業製品	建設	電力・ガ ス・熱供給	水道	廃棄物処理
0.001786	0.002639	0.002268	0.002681	0.014153	0.007828	0.001618	0.001032	0.001023
0.063670	0.086841	0.117668	0.087731	0.066889	0.065208	0.556123	0.047565	0.041680
0.000800	0.000817	0.000618	0.000659	0.003260	0.001090	0.000516	0.000471	0.000330
0.001845	0.002597	0.003219	0.001891	0.002699	0.001667	0.001130	0.000742	0.000759
0.003165	0.003116	0.001935	0.001966	0.003257	0.002823	0.002746	0.001317	0.001661
0.003000	0.002520	0.005698	0.006515	0.019811	0.036980	0.005448	0.003085	0.001598
0.002888	0.001864	0.007210	0.002668	0.003976	0.009519	0.002725	0.003015	0.003139
0.015885	0.009280	0.006392	0.008224	0.024043	0.010149	0.006316	0.005531	0.006024
0.012420	0.006441	0.005354	0.008406	0.008844	0.003883	0.006983	0.005681	0.005359
0.071119	0.073370	0.052478	0.047684	0.067759	0.029561	0.022056	0.043968	0.034535
0.027841	0.042722	0.059142	0.050690	0.065293	0.045880	0.190190	0.038010	0.035092
0.074490	0.069135	0.013760	0.019513	0.052476	0.018117	0.005221	0.040589	0.005311
0.011452	0.026501	0.012778	0.018703	0.006846	0.003724	0.004654	0.003132	0.009021
0.000744	0.000444	0.000342	0.000429	0.001282	0.000244	0.001281	0.000304	0.000279
0.023894	0.022564	0.008672	0.023978	0.010099	0.060220	0.004556	0.009136	0.001927
0.075003	0.318974	0.705130	0.365849	0.039141	0.143887	0.028193	0.019714	0.006793
0.113647	0.079990	0.044108	0.052132	0.029113	0.024798	0.005154	0.004702	0.001827
0.037343	0.025355	0.055473	0.036908	0.021065	0.084409	0.020530	0.008696	0.003499
0.006401	0.017976	0.048103	0.030023	0.003735	0.011161	0.005863	0.009711	0.001749
0.005333	0.004782	0.009287	0.004643	0.003398	0.003714	0.005106	0.004416	0.001923
0.001251	0.001654	0.003042	0.001253	0.001246	0.001522	0.001573	0.001608	0.000795
0.353791	0.033072	0.010307	0.011275	0.012738	0.005621	0.004652	0.004595	0.002181
0.038789	0.069635	0.024302	0.025474	0.003553	0.009049	0.002857	0.002971	0.001181
1.009136	0.021645	0.009700	0.006747	0.000731	0.002563	0.000830	0.000774	0.000362
0.006731	1.797658	0.004680	0.074950	0.007021	0.008159	0.009961	0.009853	0.004545
0.000308	0.000380	1.129283	0.000349	0.001310	0.000406	0.001078	0.000210	0.000300
0.000586	0.000684	0.000712	1.255474	0.002175	0.000728	0.001848	0.000488	0.000559
0.007942	0.009222	0.010071	0.007300	1.024732	0.006716	0.011894	0.003430	0.002670
0.012912	0.011346	0.012734	0.018710	0.010581	1.007636	0.044758	0.053463	0.009264
0.040963	0.047884	0.049332	0.043742	0.039707	0.023519	1.147807	0.053603	0.049300
0.004713	0.004136	0.003916	0.004627	0.005289	0.002864	0.005023	1.094788	0.012136
0.001994	0.001732	0.002186	0.011144	0.001911	0.002616	0.010975	0.002611	1.000925
0.119037	0.134673	0.133129	0.120892	0.099013	0.102361	0.065473	0.045999	0.029666
0.024764	0.027204	0.038733	0.033926	0.037254	0.031553	0.072594	0.017037	0.018560
0.012574	0.012134	0.012861	0.011085	0.015191	0.013212	0.022649	0.008456	0.007026
0.085869	0.106158	0.112094	0.095500	0.373873	0.104614	0.305534	0.058838	0.088516
0.039419	0.027063	0.024295	0.025459	0.026129	0.028790	0.038679	0.055420	0.020015
0.001624	0.001268	0.002413	0.003488	0.001378	0.003176	0.002080	0.002211	0.000620
0.134978	0.100066	0.033246	0.037943	0.028715	0.010625	0.013867	0.007794	0.004510
0.000129	0.000133	0.000155	0.000159	0.000352	0.000164	0.000317	0.000387	0.000100
0.002739	0.002067	0.002760	0.002574	0.002954	0.002420	0.004425	0.011072	0.002845
0.135688	0.120593	0.093644	0.103846	0.139606	0.164539	0.199662	0.199294	0.091514
0.000937	0.000848	0.000673	0.000718	0.001100	0.000841	0.000903	0.000979	0.000380
0.002972	0.002061	0.002056	0.003450	0.002744	0.002167	0.002016	0.001711	0.003783
0.010171	0.007940	0.015109	0.021841	0.008628	0.019889	0.013022	0.013847	0.003880
2.602742	3.339181	2.891068	2.693220	2.295073	2.120611	2.860885	1.902257	1.519161
1.138186	1.460232	1.264272	1.177752	1.003641	0.927349	1.251072	0.831862	0.664333

	51	53	55	57	59	61	63
	商業	金融・保険	不動産	運輸・郵便	情報通信	公務	教育・研究
01 農林水産業	0.000783	0.000696	0.000395	0.001149	0.001098	0.000867	0.001532
06 鉱業	0.020277	0.012582	0.006485	0.105417	0.014248	0.026411	0.021158
11 飲食料品	0.000446	0.000297	0.000150	0.000528	0.001095	0.000737	0.001297
14 繊維製品	0.001024	0.000742	0.000160	0.001455	0.000608	0.001022	0.000415
15 衣服・その他の繊維製品	0.002517	0.001872	0.000325	0.002053	0.001000	0.002803	0.000721
16 木材・木製品	0.002376	0.002297	0.001538	0.003059	0.002690	0.001752	0.002150
17 家具・装備品	0.001543	0.003459	0.000960	0.001693	0.003053	0.001685	0.002793
18 パルプ・紙・板紙・加工紙	0.011709	0.013061	0.001901	0.008824	0.019186	0.006835	0.011536
19 印刷・製版・製本	0.007486	0.024726	0.002283	0.005035	0.017627	0.011695	0.015478
20 化学製品	0.007235	0.009000	0.002726	0.012280	0.010851	0.011425	0.016675
21 石油・石炭製品	0.016429	0.011450	0.004658	0.156340	0.011426	0.027214	0.017344
22 プラスチック製品	0.007186	0.007643	0.002191	0.004637	0.006720	0.005389	0.007565
23 ゴム製品	0.001264	0.001815	0.000531	0.004510	0.001904	0.003177	0.001250
24 なめし革・毛皮・同製品	0.000180	0.000267	0.000049	0.000288	0.001407	0.000308	0.000279
25 窯業・土石製品	0.001346	0.001486	0.002348	0.002439	0.001573	0.002723	0.003350
26 鉄鋼	0.007512	0.007338	0.006596	0.016777	0.007698	0.019777	0.006428
27 非鉄金属	0.001694	0.001992	0.001295	0.003023	0.002224	0.005327	0.001912
28 金属製品	0.004978	0.002577	0.003615	0.007641	0.002960	0.010481	0.002919
29 はん用機械	0.001654	0.002658	0.000989	0.003617	0.002692	0.003439	0.001591
30 生産用機械	0.001959	0.003310	0.000904	0.003809	0.003338	0.002544	0.001765
31 業務用機械	0.001723	0.001344	0.000361	0.001426	0.001326	0.016836	0.000757
32 電子部品	0.002539	0.003973	0.001088	0.004106	0.004704	0.010106	0.003296
33 電気機械	0.001417	0.002032	0.000777	0.002571	0.002222	0.004395	0.001541
34 情報・通信機器	0.000743	0.000830	0.000288	0.000822	0.000885	0.003426	0.000439
35 自動車	0.004711	0.008149	0.002191	0.009090	0.008205	0.008547	0.004206
36 船舶・同修理	0.000249	0.000193	0.000049	0.003852	0.000163	0.002961	0.000215
37 その他の輸送機械・同修理	0.000487	0.000439	0.000114	0.006691	0.000386	0.012351	0.000331
39 その他の製造工業製品	0.001791	0.002299	0.000650	0.004655	0.004151	0.003305	0.005263
41 建設	0.008279	0.009134	0.034122	0.014416	0.009157	0.016650	0.013336
46 電力・ガス・熱供給	0.023597	0.011089	0.006330	0.019633	0.015057	0.017628	0.023712
47 水道	0.003306	0.003105	0.000873	0.006179	0.004063	0.005294	0.010851
48 廃棄物処理	0.001800	0.003239	0.000455	0.003310	0.003748	0.018670	0.003934
51 商業	1.029772	0.024430	0.008348	0.050095	0.027371	0.030911	0.029320
53 金融・保険	0.025843	1.107241	0.084070	0.043799	0.015000	0.055455	0.009290
55 不動産	0.031331	0.028569	1.019282	0.029517	0.022275	0.007225	0.011045
57 運輸・郵便	0.073415	0.056755	0.013238	1.186624	0.045902	0.062558	0.045064
59 情報通信	0.045271	0.084123	0.012156	0.029480	1.180411	0.040748	0.032544
61 公務	0.001413	0.001112	0.000911	0.001829	0.001610	1.000698	0.001997
63 教育・研究	0.005931	0.005342	0.001327	0.006634	0.021934	0.006295	1.005069
64 医療・福祉	0.000132	0.000255	0.000050	0.001016	0.000696	0.000119	0.000116
65 その他の非営利団体サービス	0.001161	0.003873	0.000754	0.002676	0.002123	0.000908	0.002149
66 対事業所サービス	0.094952	0.164808	0.044296	0.175671	0.165997	0.117113	0.084863
67 対個人サービス	0.001229	0.001011	0.000686	0.001064	0.006608	0.001036	0.001427
68 事務用品	0.002539	0.005348	0.000833	0.003038	0.002523	0.003528	0.004169
69 分類不明	0.008850	0.006965	0.005704	0.011456	0.010080	0.004369	0.012507
列和	1.472080	1.644924	1.279054	1.964222	1.669992	1.596741	1.425597
影響力計数	0.643744	0.719329	0.559334	0.858959	0.730292	0.698259	0.623417

64	65	66	67	68	69	行和	感応度計数
医療・福祉	その他の非 営利団体 サービス	対事業所 サービス	対個人サー ビス	事務用品	分類不明		
0.005439	0.003574	0.001187	0.050779	0.014479	0.000898	1.975257	0.863785
0.027525	0.018281	0.019112	0.032776	0.071313	0.044511	5.417938	2.369278
0.010240	0.002213	0.000465	0.128351	0.003486	0.001508	1.603603	0.701260
0.001321	0.003826	0.001021	0.001463	0.019179	0.000667	1.614339	0.705955
0.003053	0.013852	0.001909	0.003032	0.004953	0.001265	1.130953	0.494568
0.002057	0.004333	0.001538	0.002926	0.058015	0.001293	1.727281	0.755344
0.003270	0.013587	0.001831	0.003520	0.002285	0.001006	1.141094	0.499003
0.010383	0.019616	0.007535	0.011231	0.622437	0.006225	2.799821	1.224369
0.005924	0.043688	0.007162	0.006302	0.007975	0.004229	1.427183	0.624111
0.249644	0.018469	0.019621	0.026754	0.124193	0.026796	5.432979	2.375856
0.019941	0.018598	0.014025	0.026889	0.049191	0.051136	3.299205	1.442751
0.007129	0.009487	0.009467	0.009137	0.074789	0.010140	2.410312	1.054035
0.002453	0.005816	0.010354	0.001770	0.013326	0.002163	1.357290	0.593546
0.000201	0.001408	0.000280	0.000390	0.000478	0.001009	1.176234	0.514370
0.003420	0.002039	0.004393	0.003026	0.013741	0.007897	1.561982	0.683059
0.008852	0.010652	0.031117	0.009307	0.020537	0.033861	7.028426	3.073549
0.007203	0.002637	0.009160	0.002767	0.012900	0.011727	2.607949	1.140463
0.005244	0.005690	0.006517	0.006798	0.012316	0.007577	1.964902	0.859257
0.001819	0.002220	0.017282	0.001524	0.002778	0.002073	1.551851	0.678628
0.001981	0.002603	0.022721	0.001624	0.002903	0.002157	1.327161	0.580371
0.010870	0.001113	0.008185	0.002349	0.023481	0.003350	1.215918	0.531724
0.003882	0.003159	0.024268	0.002203	0.043663	0.003603	2.283625	0.998635
0.001534	0.001618	0.013262	0.001189	0.003035	0.002685	1.473127	0.644202
0.000398	0.000579	0.003376	0.000521	0.000603	0.000851	1.080160	0.472357
0.004645	0.006305	0.056799	0.003747	0.005464	0.005428	2.177754	0.952337
0.000203	0.000237	0.000150	0.000574	0.000745	0.000815	1.167089	0.510371
0.000351	0.000457	0.001037	0.000492	0.001183	0.002598	1.310309	0.573001
0.002964	0.006115	0.004738	0.004632	0.137309	0.003032	1.541140	0.673944
0.009814	0.007055	0.005522	0.008789	0.016115	0.007237	1.671063	0.730760
0.026937	0.013065	0.015086	0.037910	0.071801	0.019343	3.007850	1.315340
0.008165	0.004220	0.002139	0.012755	0.006398	0.005184	1.327906	0.580697
0.003946	0.000998	0.000992	0.012524	0.002609	0.006697	1.151076	0.503368
0.078789	0.063872	0.043853	0.101549	0.362470	0.031906	5.631928	2.462856
0.018247	0.080936	0.021405	0.019058	0.032298	0.024172	2.613650	1.142956
0.023674	0.025880	0.012357	0.021151	0.019151	0.034447	1.714135	0.749596
0.049611	0.064347	0.040842	0.074301	0.197505	0.112194	6.598397	2.885496
0.026734	0.083796	0.056366	0.033866	0.031944	0.055543	2.629516	1.149894
0.001066	0.001217	0.001872	0.000973	0.001496	0.160296	1.238757	0.541712
0.018921	0.005578	0.013189	0.005782	0.024386	0.023959	2.405056	1.051737
1.031832	0.000141	0.000111	0.000160	0.000219	0.002763	1.043833	0.456471
0.002501	1.001037	0.002878	0.004084	0.002413	0.002564	1.129168	0.493788
0.093786	0.127343	1.151694	0.075382	0.109279	0.100337	6.244001	2.730518
0.019915	0.003287	0.001630	1.012909	0.000926	0.002934	1.084054	0.474059
0.002948	0.005671	0.002202	0.002595	1.002416	0.001373	1.113201	0.486806
0.006672	0.007621	0.011725	0.006094	0.009368	1.003782	1.495113	0.653817
1.825503	1.718237	1.682376	1.775954	3.237549	1.835232		
0.798297	0.751389	0.735707	0.776629	1.415789	0.802551		

(4) 逆行列係数表 (開放型)

	01	06	11	14	15	16	17
	農林水産業	鉱業	飲食料品	繊維製品	衣服・その他の繊維製品	木材・木製品	家具・装備品
01 農林水産業	1.033612	0.000092	0.078772	0.021430	0.002234	0.063347	0.004807
06 鉱業	0.000073	1.000167	0.000088	0.000221	0.000131	0.000093	0.000179
11 飲食料品	0.023662	0.000039	1.058675	0.000748	0.000963	0.001940	0.000180
14 繊維製品	0.000737	0.000122	0.000101	1.068563	0.066029	0.000177	0.001592
15 衣服・その他の繊維製品	0.000506	0.000693	0.000241	0.000587	1.002527	0.000316	0.000413
16 木材・木製品	0.001364	0.001062	0.000828	0.000480	0.000872	1.110081	0.083097
17 家具・装備品	0.000147	0.000700	0.000267	0.000557	0.000679	0.000241	1.009239
18 パルプ・紙・板紙・加工紙	0.006888	0.000998	0.007027	0.002412	0.004641	0.004796	0.011850
19 印刷・製版・製本	0.000876	0.002120	0.007255	0.001738	0.006200	0.001595	0.004480
20 化学製品	0.004345	0.000933	0.001578	0.018310	0.006897	0.002979	0.003162
21 石油・石炭製品	0.003183	0.008211	0.001634	0.003105	0.001394	0.001291	0.001552
22 プラスチック製品	0.004701	0.000732	0.011574	0.002813	0.006900	0.003901	0.017056
23 ゴム製品	0.000116	0.000361	0.000065	0.000076	0.000388	0.000067	0.000174
24 なめし革・毛皮・同製品	0.000006	0.000071	0.000004	0.000007	0.000127	0.000010	0.000051
25 窯業・土石製品	0.000780	0.000276	0.000735	0.000299	0.000483	0.000243	0.007937
26 鉄鋼	0.001740	0.005553	0.001532	0.000901	0.001715	0.002712	0.092766
27 非鉄金属	0.000073	0.000133	0.000325	0.000077	0.000104	0.000242	0.002664
28 金属製品	0.000625	0.006663	0.002639	0.000408	0.001908	0.002819	0.015750
29 はん用機械	0.000067	0.000519	0.000072	0.000071	0.000105	0.000079	0.000950
30 生産用機械	0.000204	0.000938	0.000267	0.000241	0.000379	0.000269	0.000466
31 業務用機械	0.000117	0.000149	0.000102	0.000103	0.000150	0.000101	0.000118
32 電子部品	0.000019	0.000041	0.000025	0.000024	0.000038	0.000025	0.000031
33 電気機械	0.000057	0.000076	0.000042	0.000043	0.000062	0.000045	0.000105
34 情報・通信機器	0.000016	0.000029	0.000018	0.000020	0.000025	0.000018	0.000022
35 自動車	0.000338	0.000753	0.000440	0.000411	0.000644	0.000440	0.000515
36 船舶・同修理	0.002727	0.000462	0.000255	0.000110	0.000063	0.000227	0.000069
37 その他の輸送機械・同修理	0.000102	0.000558	0.000080	0.000084	0.000092	0.000098	0.000088
39 その他の製造工業製品	0.000684	0.000856	0.000525	0.000896	0.007891	0.002526	0.003483
41 建設	0.005714	0.011254	0.003366	0.008469	0.007998	0.003930	0.006731
46 電力・ガス・熱供給	0.010349	0.021849	0.016015	0.043902	0.026485	0.017826	0.016283
47 水道	0.001800	0.004220	0.003972	0.003363	0.001979	0.001418	0.001736
48 廃棄物処理	0.000660	0.002250	0.001040	0.000905	0.000934	0.000756	0.000756
51 商業	0.040228	0.030042	0.072250	0.102154	0.120909	0.068009	0.086674
53 金融・保険	0.010958	0.059637	0.010589	0.031223	0.034946	0.015135	0.023250
55 不動産	0.004523	0.014810	0.006469	0.007987	0.011704	0.005784	0.009818
57 運輸・郵便	0.049923	0.313377	0.039346	0.041481	0.042872	0.048404	0.042679
59 情報通信	0.007490	0.015112	0.010526	0.014977	0.018418	0.010174	0.016405
61 公務	0.002246	0.001282	0.000674	0.000828	0.000932	0.001173	0.000663
63 教育・研究	0.002418	0.002617	0.007791	0.027873	0.022234	0.003527	0.012028
64 医療・福祉	0.000282	0.000292	0.000068	0.000067	0.000069	0.000080	0.000061
65 その他の非営利団体サービス	0.001464	0.003137	0.001302	0.001518	0.002702	0.001059	0.001212
66 対事業所サービス	0.038619	0.085488	0.050407	0.047088	0.073795	0.050306	0.058997
67 対個人サービス	0.000454	0.000465	0.003541	0.000403	0.000537	0.000304	0.000385
68 事務用品	0.000918	0.001717	0.001288	0.001623	0.002550	0.001239	0.001925
69 分類不明	0.014068	0.008030	0.004223	0.005186	0.005834	0.007347	0.004150
列和	1.279882	1.608887	1.408032	1.463784	1.488535	1.437149	1.546548
影響力計数	0.898082	1.128942	0.988004	1.027125	1.044493	1.008435	1.085200

18	19	20	21	22	23	24	25	26
パルプ・紙・板紙・加工紙	印刷・製版・製本	化学製品	石油・石炭製品	プラスチック製品	ゴム製品	なめし革・毛皮・同製品	窯業・土石製品	鉄鋼
0.003642	0.000212	0.000425	0.000039	0.000086	0.020809	0.004660	0.000314	0.000051
0.000467	0.000094	0.000301	0.007265	0.000129	0.000123	0.000056	0.001021	0.001776
0.000725	0.000058	0.001131	0.000013	0.000055	0.000518	0.010770	0.000213	0.000016
0.000822	0.000179	0.000332	0.000020	0.000206	0.002705	0.006489	0.000259	0.000020
0.000276	0.000114	0.000138	0.000059	0.000111	0.000279	0.000461	0.000277	0.000079
0.055462	0.003021	0.000589	0.000207	0.000657	0.000423	0.001762	0.001419	0.000369
0.000532	0.000276	0.000475	0.000116	0.000593	0.000564	0.000146	0.000533	0.000184
1.108937	0.056054	0.003238	0.000255	0.003698	0.002640	0.005173	0.003346	0.000321
0.003469	1.039063	0.002239	0.000487	0.001396	0.001730	0.001440	0.001309	0.000617
0.004116	0.003367	1.041719	0.000608	0.019551	0.015023	0.001960	0.003294	0.000436
0.002447	0.000872	0.002201	1.012569	0.000917	0.001293	0.000944	0.003977	0.006964
0.005761	0.024126	0.004516	0.000325	1.124052	0.025009	0.026980	0.001874	0.000364
0.000072	0.000089	0.000087	0.000041	0.000111	1.003667	0.002557	0.000173	0.000075
0.000007	0.000006	0.000007	0.000005	0.000007	0.000012	1.007288	0.000007	0.000003
0.000746	0.000200	0.001616	0.000904	0.001843	0.000578	0.000205	1.022654	0.002174
0.001261	0.000678	0.001647	0.000620	0.004730	0.014946	0.001988	0.016408	1.809952
0.000114	0.000365	0.001800	0.000049	0.000622	0.000439	0.000369	0.001642	0.002204
0.001032	0.000441	0.002221	0.000592	0.000943	0.008541	0.003167	0.002949	0.000396
0.000072	0.000083	0.000079	0.000046	0.000160	0.000092	0.000061	0.000226	0.000049
0.000226	0.000320	0.000253	0.000157	0.001470	0.000348	0.000236	0.000632	0.000144
0.000090	0.000110	0.000091	0.000051	0.000114	0.000118	0.000099	0.000133	0.000048
0.000022	0.000047	0.000025	0.000015	0.000031	0.000031	0.000022	0.000037	0.000014
0.000042	0.000048	0.000045	0.000025	0.000058	0.000053	0.000037	0.000072	0.000026
0.000018	0.000020	0.000018	0.000010	0.000020	0.000027	0.000015	0.000027	0.000010
0.000380	0.000512	0.000429	0.000254	0.000544	0.000557	0.000360	0.000666	0.000222
0.000068	0.000044	0.000037	0.000054	0.000036	0.000086	0.000060	0.000068	0.000034
0.000088	0.000070	0.000057	0.000078	0.000060	0.000058	0.000079	0.000108	0.000051
0.002797	0.000454	0.000899	0.006379	0.005534	0.000548	0.005356	0.001698	0.005645
0.013844	0.005216	0.010874	0.004016	0.009585	0.006170	0.003935	0.013187	0.010595
0.066418	0.017474	0.034564	0.012154	0.025140	0.020830	0.010131	0.040417	0.033197
0.005407	0.001421	0.004938	0.003096	0.002714	0.001843	0.002872	0.002165	0.001852
0.001697	0.000912	0.002363	0.000469	0.000615	0.000664	0.000500	0.003354	0.000595
0.082994	0.071025	0.044654	0.019264	0.075971	0.065491	0.085217	0.037307	0.027750
0.016216	0.013672	0.011253	0.006912	0.008105	0.009396	0.009081	0.015103	0.008051
0.006639	0.008049	0.005306	0.002697	0.008048	0.006429	0.006494	0.006567	0.003359
0.044683	0.032851	0.026378	0.040703	0.026397	0.023430	0.033592	0.050529	0.025333
0.011041	0.012057	0.012148	0.003853	0.011647	0.014357	0.011615	0.011417	0.005308
0.000581	0.000501	0.000529	0.000672	0.000517	0.001300	0.003434	0.001501	0.000559
0.009059	0.007568	0.051191	0.002350	0.028342	0.030476	0.012986	0.014004	0.008820
0.000058	0.000066	0.000046	0.000048	0.000041	0.000056	0.000095	0.000076	0.000038
0.001375	0.001086	0.002319	0.000720	0.000967	0.001264	0.000980	0.001433	0.001203
0.043449	0.058721	0.049150	0.029004	0.062354	0.063884	0.041132	0.076246	0.025382
0.000295	0.000331	0.000321	0.000147	0.000310	0.000342	0.000271	0.000268	0.000183
0.001218	0.001392	0.001150	0.000341	0.000633	0.000891	0.001721	0.001397	0.000384
0.003637	0.003137	0.003312	0.004211	0.003235	0.008143	0.021502	0.009399	0.003497
1.502300	1.366402	1.327110	1.161901	1.432357	1.356189	1.328296	1.349709	1.988348
1.054151	0.958793	0.931222	0.815296	1.005073	0.951626	0.932054	0.947079	1.395207

	27	28	29	30	31	32	33	
	非鉄金属	金属製品	はん用機械	生産用機械	業務用機械	電子部品	電気機械	
01	農林水産業	0.000082	0.000076	0.000048	0.000078	0.000102	0.000084	0.000076
06	鉱業	0.002625	0.000515	0.000247	0.000210	0.000121	0.000200	0.000190
11	飲食料品	0.000020	0.000023	0.000025	0.000029	0.000043	0.000047	0.000040
14	繊維製品	0.000062	0.000097	0.000050	0.000088	0.000087	0.000522	0.000078
15	衣服・その他の繊維製品	0.000093	0.000189	0.000149	0.000155	0.000255	0.000495	0.000310
16	木材・木製品	0.000718	0.000924	0.000278	0.000343	0.000918	0.000537	0.000591
17	家具・装備品	0.000195	0.000270	0.000252	0.000272	0.000352	0.000805	0.000535
18	パルプ・紙・板紙・加工紙	0.000531	0.001273	0.000823	0.000814	0.002239	0.002648	0.003613
19	印刷・製版・製本	0.001016	0.001435	0.001688	0.002138	0.005254	0.006476	0.002399
20	化学製品	0.000541	0.000978	0.000344	0.000484	0.003027	0.002495	0.001590
21	石油・石炭製品	0.001157	0.002567	0.001330	0.001171	0.000907	0.001162	0.001063
22	プラスチック製品	0.001545	0.001265	0.001869	0.002724	0.015815	0.011431	0.016861
23	ゴム製品	0.000032	0.000140	0.000657	0.001783	0.000779	0.000372	0.000536
24	なめし革・毛皮・同製品	0.000003	0.000006	0.000004	0.000006	0.000040	0.000018	0.000007
25	窯業・土石製品	0.002038	0.001884	0.001822	0.001494	0.002285	0.013774	0.003770
26	鉄鋼	0.002465	0.408152	0.186256	0.160014	0.041117	0.009428	0.092577
27	非鉄金属	1.069136	0.009845	0.005815	0.002991	0.009001	0.008056	0.014109
28	金属製品	0.000542	1.013556	0.008439	0.008909	0.006466	0.005098	0.008021
29	はん用機械	0.000047	0.000184	1.019837	0.005231	0.001029	0.000394	0.001335
30	生産用機械	0.000171	0.000424	0.001566	1.037678	0.000993	0.001494	0.001091
31	業務用機械	0.000055	0.000098	0.000609	0.001278	1.020688	0.000157	0.000312
32	電子部品	0.000017	0.000027	0.000283	0.000210	0.004206	1.008555	0.003050
33	電気機械	0.000028	0.000082	0.001968	0.001544	0.001308	0.001915	1.009444
34	情報・通信機器	0.000010	0.000024	0.000150	0.000061	0.000036	0.000033	0.000027
35	自動車	0.000248	0.000443	0.000499	0.000862	0.000458	0.000678	0.000558
36	船舶・同修理	0.000038	0.000048	0.000034	0.000031	0.000043	0.000036	0.000036
37	その他の輸送機械・同修理	0.000057	0.000075	0.000059	0.000054	0.000068	0.000063	0.000061
39	その他の製造工業製品	0.007046	0.001538	0.000824	0.000987	0.001262	0.000857	0.001117
41	建設	0.006983	0.010379	0.005257	0.005456	0.005416	0.008342	0.006213
46	電力・ガス・熱供給	0.024676	0.025891	0.013494	0.012067	0.012206	0.034309	0.014433
47	水道	0.001595	0.001806	0.001334	0.001468	0.002744	0.004197	0.001949
48	廃棄物処理	0.000480	0.000617	0.000589	0.000465	0.001794	0.001431	0.000740
51	商業	0.033969	0.059511	0.044027	0.040480	0.053124	0.049883	0.053143
53	金融・保険	0.011041	0.016221	0.010695	0.010384	0.017466	0.012270	0.010012
55	不動産	0.003232	0.007966	0.005867	0.005052	0.006324	0.005717	0.006265
57	運輸・郵便	0.028718	0.036262	0.024102	0.022035	0.030662	0.025908	0.025462
59	情報通信	0.006358	0.012125	0.011798	0.013635	0.014172	0.015470	0.018081
61	公務	0.000612	0.000733	0.001648	0.001541	0.001124	0.000648	0.001036
63	教育・研究	0.013568	0.011596	0.026212	0.029709	0.069510	0.072606	0.058245
64	医療・福祉	0.000040	0.000053	0.000057	0.000054	0.000057	0.000046	0.000052
65	その他の非営利団体サービス	0.000596	0.001598	0.001892	0.001835	0.001538	0.001569	0.001262
66	対事業所サービス	0.028368	0.050725	0.057164	0.051287	0.052451	0.077725	0.063906
67	対個人サービス	0.000202	0.000294	0.000303	0.000381	0.000378	0.000487	0.000421
68	事務用品	0.000613	0.000882	0.001200	0.001138	0.001487	0.001716	0.001745
69	分類不明	0.003834	0.004592	0.010323	0.009648	0.007038	0.004058	0.006487
	列和	1.255402	1.687392	1.451888	1.438275	1.396389	1.394215	1.432846
	影響力計数	0.880905	1.184029	1.018777	1.009225	0.979835	0.978309	1.005416

34	35	36	37	39	41	46	47	48
情報・通信 機器	自動車	船舶・同修理	その他の輸 送機械・同修 理	その他の製 造工業製品	建設	電力・ガ ス・熱供給	水道	廃棄物処理
0.000073	0.000071	0.000163	0.000187	0.003775	0.001471	0.000134	0.000108	0.000047
0.000088	0.000172	0.000403	0.000240	0.000157	0.000206	0.004958	0.000195	0.000178
0.000046	0.000030	0.000028	0.000031	0.000519	0.000076	0.000023	0.000038	0.000016
0.000056	0.000250	0.000636	0.000251	0.000451	0.000228	0.000033	0.000081	0.000066
0.000328	0.000277	0.000188	0.000195	0.000503	0.000431	0.000094	0.000185	0.000272
0.000386	0.000320	0.002013	0.002451	0.009709	0.019841	0.001836	0.001200	0.000383
0.000661	0.000279	0.002479	0.000718	0.001372	0.003687	0.000574	0.001091	0.001184
0.002381	0.000774	0.000686	0.001091	0.005665	0.001921	0.000557	0.000935	0.001272
0.004956	0.001743	0.002084	0.003783	0.004702	0.001608	0.002650	0.003102	0.003121
0.001351	0.001276	0.001664	0.001214	0.002297	0.000708	0.000188	0.001541	0.001409
0.000630	0.001079	0.002261	0.002150	0.003872	0.002598	0.011989	0.002633	0.002451
0.023546	0.015218	0.003113	0.004246	0.019150	0.005854	0.000619	0.015301	0.001375
0.000649	0.001202	0.000772	0.001086	0.000421	0.000187	0.000083	0.000170	0.000653
0.000022	0.000007	0.000004	0.000009	0.000054	0.000004	0.000019	0.000009	0.000009
0.001199	0.003102	0.001187	0.004852	0.002147	0.016168	0.000660	0.002194	0.000330
0.018344	0.095976	0.323964	0.146339	0.010596	0.045813	0.002091	0.003771	0.000738
0.011159	0.005431	0.003817	0.004591	0.003239	0.002126	0.000164	0.000229	0.000049
0.006305	0.002666	0.011160	0.006483	0.004141	0.020165	0.000970	0.001430	0.000292
0.000306	0.000941	0.004083	0.002281	0.000220	0.000924	0.000169	0.000821	0.000103
0.000513	0.000485	0.001849	0.000708	0.000529	0.000639	0.000545	0.000879	0.000351
0.000118	0.000148	0.000492	0.000137	0.000172	0.000236	0.000170	0.000274	0.000130
0.008840	0.000283	0.000067	0.000100	0.000277	0.000067	0.000050	0.000076	0.000035
0.002416	0.003484	0.001669	0.001512	0.000189	0.000637	0.000098	0.000154	0.000055
1.000815	0.001263	0.000814	0.000464	0.000043	0.000214	0.000036	0.000050	0.000022
0.000568	1.140355	0.000373	0.011053	0.000795	0.001050	0.000937	0.001416	0.000605
0.000030	0.000030	1.051785	0.000035	0.000328	0.000064	0.000058	0.000031	0.000064
0.000053	0.000048	0.000061	1.078932	0.000441	0.000110	0.000099	0.000079	0.000100
0.000980	0.000901	0.001364	0.000840	1.007565	0.001257	0.002285	0.000590	0.000538
0.005310	0.003338	0.005766	0.011552	0.005929	1.003385	0.035010	0.050911	0.007353
0.008989	0.014424	0.021460	0.018480	0.021264	0.008168	1.100778	0.037506	0.035764
0.001748	0.001376	0.001833	0.002554	0.003514	0.001564	0.001395	1.093901	0.011449
0.000742	0.000503	0.001176	0.008877	0.001040	0.001907	0.009020	0.002112	1.000534
0.046309	0.043793	0.065334	0.054760	0.051408	0.054961	0.018297	0.022680	0.014340
0.009352	0.008394	0.020968	0.017640	0.024121	0.020278	0.029746	0.010215	0.012770
0.005678	0.003855	0.006148	0.004903	0.009192	0.008558	0.010304	0.005595	0.004834
0.020954	0.021941	0.027352	0.024374	0.245037	0.044176	0.043090	0.022278	0.048847
0.018846	0.007763	0.009944	0.010805	0.013534	0.016503	0.017248	0.040110	0.013090
0.000814	0.000356	0.001482	0.002308	0.000786	0.002479	0.000841	0.001783	0.000383
0.097410	0.052067	0.019993	0.021536	0.020261	0.003927	0.007933	0.002533	0.001258
0.000046	0.000032	0.000057	0.000068	0.000225	0.000092	0.000064	0.000339	0.000058
0.001311	0.000591	0.001404	0.001337	0.002003	0.001590	0.002021	0.010277	0.002395
0.065104	0.043590	0.042612	0.050983	0.090531	0.120407	0.107468	0.162448	0.069307
0.000409	0.000286	0.000289	0.000323	0.000702	0.000521	0.000333	0.000686	0.000228
0.001727	0.000766	0.001173	0.002357	0.002010	0.001573	0.000587	0.001349	0.003512
0.005097	0.002232	0.009279	0.014455	0.004923	0.015521	0.005268	0.011166	0.002396
1.376664	1.483116	1.655449	1.523292	1.579809	1.433899	1.421489	1.514474	1.244363
0.965994	1.040690	1.161615	1.068881	1.108539	1.006155	0.997447	1.062694	0.873159

	51	53	55	57	59	61	63
	商業	金融・保険	不動産	運輸・郵便	情報通信	公務	教育・研究
01 農林水産業	0.000089	0.000053	0.000061	0.000104	0.000107	0.000080	0.000299
06 鉱業	0.000082	0.000034	0.000026	0.000137	0.000046	0.000064	0.000084
11 飲食料品	0.000077	0.000034	0.000023	0.000079	0.000202	0.000149	0.000285
14 繊維製品	0.000125	0.000073	0.000018	0.000236	0.000070	0.000094	0.000044
15 衣服・その他の繊維製品	0.000463	0.000334	0.000050	0.000286	0.000155	0.000502	0.000104
16 木材・木製品	0.000754	0.000557	0.000723	0.001051	0.000564	0.000495	0.000544
17 家具・装備品	0.000560	0.001330	0.000365	0.000512	0.001145	0.000584	0.001070
18 パルプ・紙・板紙・加工紙	0.002978	0.003003	0.000406	0.001955	0.004795	0.001391	0.002761
19 印刷・製版・製本	0.004613	0.016044	0.001346	0.002561	0.011119	0.007224	0.010009
20 化学製品	0.000128	0.000185	0.000060	0.000177	0.000269	0.000237	0.000597
21 石油・石炭製品	0.001004	0.000646	0.000277	0.013162	0.000624	0.001924	0.001139
22 プラスチック製品	0.002385	0.002310	0.000691	0.000994	0.001874	0.001092	0.002408
23 ゴム製品	0.000063	0.000098	0.000028	0.000251	0.000099	0.000176	0.000063
24 なめし革・毛皮・同製品	0.000006	0.000010	0.000001	0.000004	0.000064	0.000011	0.000011
25 窯業・土石製品	0.000229	0.000229	0.000592	0.000303	0.000232	0.000385	0.000760
26 鉄鋼	0.001006	0.000946	0.001738	0.002269	0.000976	0.002745	0.001032
27 非鉄金属	0.000060	0.000068	0.000087	0.000091	0.000080	0.000188	0.000082
28 金属製品	0.000939	0.000322	0.000793	0.000804	0.000384	0.002014	0.000380
29 はん用機械	0.000107	0.000188	0.000074	0.000198	0.000187	0.000222	0.000103
30 生産用機械	0.000387	0.000698	0.000185	0.000691	0.000693	0.000479	0.000343
31 業務用機械	0.000335	0.000241	0.000063	0.000227	0.000232	0.003575	0.000129
32 電子部品	0.000039	0.000070	0.000018	0.000063	0.000086	0.000150	0.000064
33 電気機械	0.000075	0.000106	0.000046	0.000121	0.000118	0.000253	0.000088
34 情報・通信機器	0.000058	0.000061	0.000022	0.000051	0.000065	0.000298	0.000031
35 自動車	0.000666	0.001209	0.000319	0.001190	0.001200	0.001215	0.000590
36 船舶・同修理	0.000061	0.000046	0.000010	0.001423	0.000035	0.001147	0.000053
37 その他の輸送機械・同修理	0.000098	0.000092	0.000022	0.001908	0.000077	0.003767	0.000060
39 その他の製造工業製品	0.000364	0.000555	0.000134	0.000452	0.001173	0.000752	0.001585
41 建設	0.007065	0.007967	0.033695	0.011232	0.007784	0.014989	0.012094
46 電力・ガス・熱供給	0.016427	0.006225	0.004177	0.008969	0.008900	0.010382	0.016204
47 水道	0.002871	0.002666	0.000730	0.004796	0.003528	0.004683	0.010396
48 廃棄物処理	0.001549	0.002988	0.000366	0.002682	0.003424	0.018293	0.003680
51 商業	1.016473	0.012081	0.004269	0.024022	0.013553	0.014382	0.015799
53 金融・保険	0.021475	1.099096	0.078823	0.031293	0.011208	0.048499	0.005816
55 不動産	0.029557	0.026708	1.018621	0.025175	0.020154	0.005153	0.009484
57 運輸・郵便	0.045519	0.034857	0.006571	1.097796	0.025275	0.033417	0.023125
59 情報通信	0.033999	0.064580	0.008742	0.018356	1.141431	0.029493	0.023895
61 公務	0.001174	0.000887	0.000794	0.001289	0.001319	1.000441	0.001718
63 教育・研究	0.004006	0.002882	0.000586	0.003188	0.018775	0.001866	1.002776
64 医療・福祉	0.000098	0.000220	0.000039	0.000922	0.000649	0.000083	0.000087
65 その他の非営利団体サービス	0.000896	0.003519	0.000642	0.001908	0.001784	0.000545	0.001851
66 対事業所サービス	0.076277	0.138675	0.036598	0.133341	0.137646	0.092904	0.067586
67 対個人サービス	0.000974	0.000738	0.000568	0.000743	0.005573	0.000784	0.001160
68 事務用品	0.002336	0.005109	0.000750	0.002525	0.002257	0.003231	0.003975
69 分類不明	0.007354	0.005553	0.004972	0.008072	0.008257	0.002760	0.010760
列和	1.285801	1.444293	1.209121	1.407606	1.438188	1.313115	1.235123
影響力計数	0.902236	1.013448	0.848430	0.987705	1.009165	0.921402	0.866676

64	65	66	67	68	69	行和	感応度計数
医療・福祉	その他の非 営利団体 サービス	対事業所 サービス	対個人サー ビス	事務用品	分類不明		
0.000996	0.000666	0.000060	0.010065	0.000874	0.000078	1.254637	0.880368
0.000057	0.000038	0.000039	0.000122	0.000108	0.000093	1.023818	0.718404
0.002328	0.000457	0.000054	0.033830	0.000162	0.000327	1.138745	0.799048
0.000096	0.000267	0.000105	0.000172	0.004580	0.000071	1.157338	0.812094
0.000522	0.002707	0.000304	0.000505	0.000637	0.000185	1.017952	0.714288
0.000363	0.000906	0.000333	0.000804	0.009407	0.000277	1.320918	0.926877
0.001142	0.005438	0.000616	0.001305	0.000282	0.000295	1.044620	0.733001
0.001768	0.004307	0.001522	0.001860	0.176377	0.001297	1.453920	1.020203
0.002921	0.028593	0.003987	0.002985	0.001741	0.002234	1.219545	0.855745
0.012237	0.000398	0.000449	0.000765	0.002698	0.001016	1.168602	0.819998
0.000793	0.001143	0.000674	0.001533	0.001294	0.003865	1.119654	0.785652
0.001065	0.002482	0.001787	0.001798	0.023302	0.003339	1.446144	1.014747
0.000126	0.000398	0.000661	0.000085	0.000844	0.000110	1.020641	0.716175
0.000004	0.000063	0.000009	0.000014	0.000005	0.000044	1.008086	0.707366
0.000382	0.000303	0.000513	0.000548	0.002224	0.001922	1.109199	0.778316
0.000762	0.001375	0.002928	0.001020	0.001375	0.013451	3.538414	2.482875
0.000308	0.000108	0.000270	0.000118	0.000397	0.001263	1.164096	0.816837
0.000350	0.000885	0.000629	0.000966	0.000724	0.001305	1.166236	0.818338
0.000092	0.000141	0.001444	0.000077	0.000057	0.000118	1.043640	0.732313
0.000316	0.000508	0.005615	0.000250	0.000191	0.000382	1.067202	0.748847
0.002275	0.000187	0.001674	0.000448	0.004883	0.000672	1.041709	0.730959
0.000040	0.000052	0.000499	0.000027	0.000969	0.000053	1.028716	0.721841
0.000062	0.000078	0.000801	0.000051	0.000042	0.000163	1.029341	0.722280
0.000021	0.000039	0.000250	0.000035	0.000018	0.000064	1.005388	0.705472
0.000543	0.000876	0.009757	0.000425	0.000276	0.000717	1.187344	0.833149
0.000026	0.000049	0.000025	0.000072	0.000093	0.000261	1.060389	0.744066
0.000046	0.000086	0.000273	0.000078	0.000127	0.000716	1.089462	0.764466
0.000493	0.001703	0.001220	0.001172	0.046031	0.000454	1.132210	0.794462
0.005906	0.005300	0.003535	0.006438	0.004425	0.005124	1.427034	1.001338
0.010613	0.006043	0.006798	0.024659	0.015583	0.010810	1.962733	1.377233
0.006498	0.003561	0.001412	0.011657	0.001797	0.004367	1.238187	0.868825
0.003099	0.000651	0.000631	0.012015	0.000728	0.006274	1.106875	0.776685
0.039709	0.035960	0.020250	0.057826	0.196535	0.014786	3.201604	2.246539
0.010824	0.072541	0.015966	0.012112	0.009065	0.017493	1.959310	1.374832
0.020238	0.023213	0.009945	0.017742	0.007869	0.031751	1.459783	1.024317
0.017676	0.035759	0.017355	0.034731	0.069402	0.064505	3.079163	2.160623
0.015721	0.063331	0.041017	0.022530	0.009450	0.041081	1.939653	1.361038
0.000690	0.000921	0.001477	0.000576	0.000491	0.160016	1.207760	0.847475
0.004762	0.002122	0.004596	0.001981	0.004349	0.020131	1.823667	1.279652
1.031640	0.000098	0.000075	0.000105	0.000075	0.002698	1.039568	0.729456
0.001624	1.000647	0.002384	0.003461	0.000580	0.002075	1.078877	0.757039
0.062296	0.100426	1.120517	0.048659	0.031443	0.074770	4.109235	2.883416
0.017344	0.002710	0.001264	1.010919	0.000290	0.002430	1.060298	0.744002
0.002429	0.005326	0.001838	0.002150	1.000823	0.001046	1.078017	0.756436
0.004324	0.005767	0.009250	0.003604	0.003077	1.002029	1.301008	0.912906
1.285525	1.418626	1.294805	1.332293	1.635700	1.496154		
0.902042	0.995438	0.908554	0.934859	1.147757	1.049839		

(5) 最終需要項目別生産誘発額

(単位：百万円)

	家計外消費支出(列)	民間消費支出	一般政府消費支出	県内総固定資本形成(公的)	県内総固定資本形成(民間)	在庫純増	調整項	移輸出	計
01 農林水産業	2 984	51 186	1 480	609	1 497	1 512	63	95 849	155 180
06 鉱業	28	1 294	159	86	119	42	31	6 495	8 255
11 飲食料品	12 963	216 549	4 909	34	77	282	135	431 490	666 440
14 繊維製品	85	2 355	209	99	546	-540	1 005	51 513	55 272
15 衣服・その他の繊維製品	609	17 361	1 068	185	1 026	-422	21	48 100	67 948
16 木材・木製品	327	4 676	1 105	8 182	9 633	209	76	92 929	117 135
17 家具・装備品	494	5 512	2 299	1 549	1 932	-142	157	31 702	43 503
18 ハルブ・紙・板紙・加工紙	967	11 653	4 481	870	1 616	295	290	98 012	118 184
19 印刷・製版・製本	1 175	24 981	14 072	819	2 118	270	102	58 894	102 430
20 化学製品	711	11 062	14 303	304	523	165	2 419	243 227	272 714
21 石油・石炭製品	515	24 259	3 082	1 094	1 551	530	120	128 109	159 260
22 プラスチック製品	776	15 295	3 141	2 532	4 148	1 883	1 997	362 683	392 454
23 ゴム製品	38	1 302	338	84	311	-42	377	63 355	65 763
24 なめし革・毛皮・同製品	42	1 074	19	2	6	-36	0	479	1 587
25 窯業・土石製品	237	3 669	1 080	6 659	7 604	-145	177	79 191	98 471
26 鉄鋼	397	10 677	3 627	18 354	26 323	18 054	16 882	3 183 823	3 278 137
27 非鉄金属	50	1 959	543	922	1 974	6	716	237 065	243 236
28 金属製品	444	6 369	2 273	8 351	13 255	-89	725	214 322	245 650
29 はん用機械	24	735	328	660	13 624	423	2 761	239 162	257 717
30 生産用機械	82	2 187	917	749	79 603	2 241	7 185	570 750	663 714
31 業務用機械	146	2 904	5 658	954	11 953	171	1 235	86 938	109 960
32 電子部品	12	439	201	50	203	237	640	160 651	162 432
33 電気機械	130	7 473	324	1 071	4 801	36	1 306	184 041	199 182
34 情報・通信機器	202	9 911	290	1 672	7 886	-715	53	350 224	369 524
35 自動車	138	41 454	1 910	921	24 513	-1 280	14 117	1 727 588	1 809 360
36 船舶・同修理	30	707	1 029	454	12 851	-12 138	10 313	477 475	490 722
37 その他の輸送機械・同修理	34	2 204	3 276	849	7 741	-280	118	13 765	27 708
39 その他の製造工業製品	1 752	15 142	1 929	1 213	5 264	-66	557	65 789	91 579
41 建設	1 664	79 113	24 314	412 283	452 745	107	296	61 286	1 031 809
46 電力・ガス・熱供給	5 689	247 740	28 718	3 648	8 078	248	974	278 285	573 380
47 水道	2 537	74 886	-2 717	712	1 475	19	92	19 934	96 939
48 廃棄物処理	2 409	24 166	52 405	838	1 341	-2	40	10 155	91 352
51 商業	39 098	801 170	64 713	31 507	158 859	1 540	2 344	1 137 689	2 236 921
53 金融・保険	3 461	565 214	56 385	8 722	14 482	-68	602	132 689	781 487
55 不動産	4 764	1 517 332	33 158	3 988	9 273	55	245	72 576	1 641 391
57 運輸・郵便	16 873	331 471	60 048	19 659	37 781	846	1 307	686 407	1 154 391
59 情報通信	9 285	374 283	54 675	16 435	48 901	-161	487	166 283	670 187
61 公務	174	30 530	850 027	1 048	1 537	-1	45	9 018	892 380
63 教育・研究	790	175 754	465 438	2 138	8 841	-107	1 587	232 931	887 371
64 医療・福祉	14 442	272 882	1 164 070	45	89	1	2	6 964	1 458 496
65 その他の非営利団体サービス	743	106 469	3 043	688	1 171	7	61	13 455	125 637
66 対事業所サービス	15 840	414 928	179 650	53 289	95 293	202	2 182	508 309	1 269 693
67 対個人サービス	192 271	724 886	20 773	272	606	2	39	71 021	1 009 869
68 事務用品	547	9 672	7 392	698	1 308	-1	47	9 919	29 581
69 分類不明	1 091	28 431	12 045	6 564	9 628	-7	282	56 474	114 508
計	337 070	6 273 316	3 148 188	621 861	1 094 106	13 141	74 211	12 777 016	24 338 909

(6) 最終需要項目別生産誘発係数

	家計外消費支出(列)	民間消費支出	一般政府消費支出	県内総固定資本形成(公的)	県内総固定資本形成(民間)	在庫純増	調整項	移輸出	平均
01 農林水産業	0.009301	0.008038	0.000600	0.001287	0.001083	0.127056	0.001325	0.011446	0.007980
06 鉱業	0.000088	0.000203	0.000064	0.000181	0.000086	0.003552	0.000651	0.000776	0.000425
11 飲食料品	0.040400	0.034007	0.001989	0.000073	0.000056	0.023715	0.002843	0.051527	0.034273
14 繊維製品	0.000264	0.000370	0.000085	0.000210	0.000395	-0.045339	0.021086	0.006152	0.002842
15 衣服・その他の繊維製品	0.001899	0.002726	0.000433	0.000390	0.000743	-0.035489	0.000439	0.005744	0.003494
16 木材・木製品	0.001018	0.000734	0.000448	0.017284	0.006971	0.017539	0.001590	0.011097	0.006024
17 家具・装備品	0.001539	0.000866	0.000932	0.003272	0.001398	-0.011960	0.003292	0.003786	0.002237
18 パルプ・紙・板紙・加工紙	0.003014	0.001830	0.001816	0.001839	0.001169	0.024789	0.006091	0.011704	0.006078
19 印刷・製版・製本	0.003663	0.003923	0.005703	0.001729	0.001533	0.022651	0.002137	0.007033	0.005268
20 化学製品	0.002215	0.001737	0.005796	0.000643	0.000378	0.013883	0.050762	0.029045	0.014025
21 石油・石炭製品	0.001604	0.003810	0.001249	0.002311	0.001123	0.044539	0.002509	0.015298	0.008190
22 プラスチック製品	0.002418	0.002402	0.001273	0.005348	0.003002	0.158269	0.041905	0.043311	0.020183
23 ゴム製品	0.000117	0.000205	0.000137	0.000178	0.000225	-0.003555	0.007909	0.007566	0.003382
24 なめし革・毛皮・同製品	0.000132	0.000169	0.000008	0.000005	0.000005	-0.003051	0.000007	0.000057	0.000082
25 窯業・土石製品	0.000738	0.000576	0.000438	0.014067	0.005503	-0.012205	0.003706	0.009457	0.005064
26 鉄鋼	0.001236	0.001677	0.001470	0.038772	0.019048	1.517170	0.354317	0.380203	0.168585
27 非鉄金属	0.000157	0.000308	0.000220	0.001948	0.001428	0.000528	0.015027	0.028310	0.012509
28 金属製品	0.001385	0.001000	0.000921	0.017642	0.009592	-0.007503	0.015224	0.025594	0.012633
29 はん用機械	0.000076	0.000115	0.000133	0.001394	0.009859	0.035538	0.057950	0.028560	0.013254
30 生産用機械	0.000254	0.000343	0.000372	0.001582	0.057603	0.188313	0.150796	0.068157	0.034133
31 業務用機械	0.000456	0.000456	0.002293	0.002015	0.008649	0.014375	0.025924	0.010382	0.005655
32 電子部品	0.000036	0.000069	0.000081	0.000105	0.000147	0.019948	0.013432	0.019184	0.008353
33 電気機械	0.000405	0.001174	0.000131	0.002262	0.003474	0.003029	0.027415	0.021978	0.010243
34 情報・通信機器	0.000630	0.001556	0.000118	0.003533	0.005706	-0.060098	0.001108	0.041823	0.019004
35 自動車	0.000431	0.006510	0.000774	0.001945	0.017738	-0.107582	0.296274	0.206304	0.093050
36 船舶・同修理	0.000093	0.000111	0.000417	0.000960	0.002929	-0.019966	0.216452	0.057019	0.025236
37 その他の輸送機械・同修理	0.000106	0.000346	0.001328	0.001794	0.005602	-0.023536	0.002483	0.001644	0.001425
39 その他の製造工業製品	0.005459	0.002378	0.000782	0.002562	0.003809	-0.005521	0.011693	0.007856	0.004710
41 建設	0.005186	0.012424	0.009853	0.870947	0.327616	0.009016	0.006216	0.007319	0.053063
46 電力・ガス・熱供給	0.017729	0.038906	0.011638	0.007706	0.005846	0.020879	0.020438	0.032322	0.029487
47 水道	0.007906	0.011760	-0.001101	0.001504	0.001067	0.001577	0.001938	0.002381	0.004985
48 廃棄物処理	0.007508	0.003795	0.021237	0.001769	0.000970	-0.000190	0.000845	0.001213	0.004698
51 商業	0.121852	0.125818	0.026225	0.066559	0.114954	0.129410	0.049201	0.135860	0.115038
53 金融・保険	0.010788	0.088763	0.022850	0.018425	0.010480	-0.005745	0.012633	0.015845	0.040190
55 不動産	0.014847	0.238286	0.013437	0.008426	0.006710	0.004627	0.005133	0.008667	0.084412
57 運輸・郵便	0.052586	0.052055	0.024334	0.041529	0.027339	0.071126	0.027424	0.081969	0.059367
59 情報通信	0.028936	0.058778	0.022157	0.034718	0.035386	-0.013507	0.010224	0.019857	0.034466
61 公務	0.000543	0.004795	0.344473	0.002214	0.001113	-0.000096	0.000945	0.001077	0.045892
63 教育・研究	0.002462	0.027601	0.188618	0.004517	0.006397	-0.009020	0.033309	0.027816	0.045635
64 医療・福祉	0.045010	0.042854	0.471738	0.000095	0.000064	0.000078	0.000048	0.000832	0.075006
65 その他の非営利団体サービス	0.002317	0.016720	0.001233	0.001453	0.000847	0.000602	0.001290	0.001607	0.006461
66 対事業所サービス	0.049367	0.065161	0.072803	0.112573	0.068956	0.016972	0.045790	0.060701	0.065296
67 対個人サービス	0.599225	0.113838	0.008418	0.000574	0.000438	0.000180	0.000824	0.008481	0.051935
68 事務用品	0.001705	0.001519	0.002996	0.001474	0.000946	-0.000117	0.000992	0.001184	0.001521
69 分類不明	0.003400	0.004465	0.004881	0.013867	0.006967	-0.000598	0.005917	0.006744	0.005889
計	1.050498	0.985177	1.275800	1.313682	0.791719	1.104284	1.557509	1.525796	1.251677

(7) 最終需要項目別生産誘発依存度

	家計外消費支出(列)	民間消費支出	一般政府消費支出	県内総固定資本形成(公的)	県内総固定資本形成(民間)	在庫純増	調整項	移輸出	計
01 農林水産業	0.019232	0.329847	0.009538	0.003927	0.009644	0.009743	0.000407	0.617662	1.000000
06 鉱業	0.003438	0.156745	0.019280	0.010385	0.014449	0.005120	0.003758	0.786825	1.000000
11 飲食料品	0.019451	0.324934	0.007366	0.000052	0.000116	0.000423	0.000203	0.647454	1.000000
14 繊維製品	0.001530	0.042612	0.003778	0.001800	0.009874	-0.009762	0.018177	0.931991	1.000000
15 衣服・その他の繊維製品	0.008966	0.255509	0.015715	0.002716	0.015103	-0.006215	0.000308	0.707898	1.000000
16 木材・木製品	0.002790	0.039918	0.009430	0.069850	0.082239	0.001782	0.000647	0.793346	1.000000
17 家具・装備品	0.011354	0.126708	0.052843	0.035606	0.044416	-0.003272	0.003606	0.728739	1.000000
18 ハルブ・紙・板紙・加工紙	0.008182	0.098597	0.037915	0.007365	0.013669	0.002496	0.002456	0.829320	1.000000
19 印刷・製版・製本	0.011473	0.243884	0.137382	0.007993	0.020676	0.002632	0.000994	0.574966	1.000000
20 化学製品	0.002606	0.040562	0.052449	0.001117	0.001916	0.000606	0.008869	0.891875	1.000000
21 石油・石炭製品	0.003232	0.152321	0.019355	0.006870	0.009742	0.003328	0.000751	0.804403	1.000000
22 プラスチック製品	0.001977	0.038973	0.008003	0.006450	0.010570	0.004799	0.005088	0.924141	1.000000
23 ゴム製品	0.000570	0.019802	0.005138	0.001281	0.004736	-0.000643	0.005730	0.963386	1.000000
24 なめし革・毛皮・同製品	0.026678	0.676957	0.011902	0.001395	0.003926	-0.022878	0.000210	0.301809	1.000000
25 窯業・土石製品	0.002403	0.037259	0.010964	0.067624	0.077222	-0.001475	0.001793	0.804210	1.000000
26 鉄鋼	0.000121	0.003257	0.001106	0.005599	0.008030	0.005507	0.005150	0.971229	1.000000
27 非鉄金属	0.000207	0.008055	0.002233	0.003791	0.008114	0.000026	0.002944	0.974631	1.000000
28 金属製品	0.001809	0.025926	0.009253	0.033996	0.053959	-0.000363	0.002953	0.872468	1.000000
29 はん用機械	0.000095	0.002851	0.001273	0.002560	0.052864	0.001641	0.010714	0.928002	1.000000
30 生産用機械	0.000123	0.003295	0.001382	0.001129	0.119936	0.003376	0.010825	0.859934	1.000000
31 業務用機械	0.001330	0.026410	0.051457	0.008676	0.108703	0.001556	0.011233	0.790634	1.000000
32 電子部品	0.000072	0.002700	0.001237	0.000306	0.001251	0.001461	0.003940	0.989033	1.000000
33 電気機械	0.000653	0.037519	0.001626	0.005375	0.024106	0.000181	0.006558	0.923983	1.000000
34 情報・通信機器	0.000547	0.026821	0.000786	0.004526	0.021341	-0.001935	0.000143	0.947772	1.000000
35 自動車	0.000077	0.022911	0.001056	0.000509	0.013548	-0.000708	0.007802	0.954806	1.000000
36 船舶・同修理	0.000061	0.001441	0.002097	0.000926	0.026189	-0.024734	0.021017	0.973005	1.000000
37 その他の輸送機械・同修理	0.001225	0.079557	0.118232	0.030647	0.279387	-0.010108	0.004270	0.496791	1.000000
39 その他の製造工業製品	0.019127	0.165340	0.021061	0.013243	0.057480	-0.000717	0.006084	0.718382	1.000000
41 建設	0.001613	0.076674	0.023565	0.399573	0.438787	0.000104	0.000287	0.059397	1.000000
46 電力・ガス・熱供給	0.009921	0.432069	0.050086	0.006362	0.014089	0.000433	0.001698	0.485341	1.000000
47 水道	0.026168	0.772511	-0.028024	0.007344	0.015216	0.000194	0.000953	0.205638	1.000000
48 廃棄物処理	0.026371	0.264536	0.573663	0.009169	0.014679	-0.000025	0.000441	0.111167	1.000000
51 商業	0.017479	0.358157	0.028930	0.014085	0.071017	0.000688	0.001048	0.508596	1.000000
53 金融・保険	0.004429	0.723255	0.072151	0.011161	0.018532	-0.000087	0.000770	0.167990	1.000000
55 不動産	0.002902	0.924419	0.020201	0.002430	0.005649	0.000034	0.000149	0.044216	1.000000
57 運輸・郵便	0.014616	0.287139	0.052017	0.017029	0.032728	0.000733	0.001132	0.594605	1.000000
59 情報通信	0.013854	0.558476	0.081581	0.024523	0.072966	-0.000240	0.000727	0.248114	1.000000
61 公務	0.000195	0.034212	0.952540	0.001175	0.001723	-0.000001	0.000050	0.010106	1.000000
63 教育・研究	0.000890	0.198061	0.524513	0.002409	0.009963	-0.000121	0.001789	0.262496	1.000000
64 医療・福祉	0.009902	0.187098	0.798131	0.000031	0.000061	0.000001	0.000002	0.004775	1.000000
65 その他の非営利団体サービス	0.005918	0.847435	0.024219	0.005473	0.009318	0.000057	0.000489	0.107091	1.000000
66 対事業所サービス	0.012476	0.326794	0.141491	0.041970	0.075052	0.000159	0.001718	0.400340	1.000000
67 対個人サービス	0.190392	0.717802	0.020570	0.000269	0.000600	0.000002	0.000039	0.070327	1.000000
68 事務用品	0.018493	0.326959	0.249906	0.023586	0.044203	-0.000047	0.001598	0.335302	1.000000
69 分類不明	0.009526	0.248289	0.105189	0.057326	0.084079	-0.000062	0.002462	0.493190	1.000000
平均	0.013849	0.257748	0.129348	0.025550	0.044953	0.000540	0.003049	0.524963	1.000000

(8) 最終需要項目別粗付加価値誘発額

(単位：百万円)

	家計外消費支出(列)	民間消費支出	一般政府消費支出	県内総固定資本形成(公的)	県内総固定資本形成(民間)	在庫純増	調整項	移輸出	計
01 農林水産業	1 727	29 622	857	353	866	875	37	55 469	89 804
06 鉱業	11	508	62	34	47	17	12	2 548	3 238
11 飲食料品	4 726	78 956	1 790	13	28	103	49	157 326	242 991
14 繊維製品	21	578	51	24	134	-132	246	12 635	13 557
15 衣服・その他の繊維製品	210	5 989	368	64	354	-146	7	16 594	23 441
16 木材・木製品	142	2 033	480	3 558	4 189	91	33	40 415	50 942
17 家具・装備品	177	1 976	824	555	693	-51	56	11 363	15 593
18 パルプ・紙・板紙・加工紙	310	3 742	1 439	279	519	95	93	31 472	37 949
19 印刷・製版・製本	633	13 446	7 574	441	1 140	145	55	31 699	55 132
20 化学製品	186	2 896	3 745	80	137	43	633	63 676	71 396
21 石油・石炭製品	72	3 377	429	152	216	74	17	17 836	22 173
22 プラスチック製品	249	4 918	1 010	814	1 334	606	642	116 621	126 194
23 ゴム製品	16	541	140	35	129	-18	157	26 328	27 329
24 なめし革・毛皮・同製品	19	491	9	1	3	-17	0	219	725
25 窯業・土石製品	120	1 863	548	3 381	3 861	-74	90	40 206	49 994
26 鉄鋼	77	2 085	708	3 583	5 139	3 525	3 296	621 592	640 005
27 非鉄金属	14	553	153	260	557	2	202	66 863	68 603
28 金属製品	175	2 507	895	3 287	5 218	-35	286	84 368	96 700
29 はん用機械	10	301	134	270	5 573	173	1 130	97 835	105 425
30 生産用機械	37	981	411	336	35 717	1 005	3 224	256 087	297 798
31 業務用機械	52	1 040	2 026	342	4 280	61	442	31 134	39 378
32 電子部品	3	124	57	14	57	67	181	45 424	45 928
33 電気機械	44	2 505	109	359	1 610	12	438	61 693	66 769
34 情報・通信機器	60	2 959	87	499	2 354	-214	16	104 561	110 323
35 自動車	27	8 090	373	180	4 784	-250	2 755	337 159	353 118
36 船舶・同修理	9	225	327	145	4 088	-3 861	3 281	151 890	156 104
37 その他の輸送機械・同修理	12	751	1 116	289	2 636	-95	40	4 687	9 435
39 その他の製造工業製品	656	5 667	722	454	1 970	-25	209	24 623	34 275
41 建設	798	37 956	11 665	197 801	217 213	51	142	29 403	495 031
46 電力・ガス・熱供給	1 041	45 346	5 257	668	1 479	45	178	50 937	104 950
47 水道	1 400	41 344	-1 500	393	814	10	51	11 006	53 519
48 廃棄物処理	1 823	18 287	39 657	634	1 015	-2	30	7 685	69 129
51 商業	29 110	596 503	48 182	23 458	118 277	1 147	1 745	847 055	1 665 477
53 金融・保険	2 182	356 297	35 544	5 498	9 129	-43	379	83 644	492 630
55 不動産	4 009	1 276 946	27 905	3 357	7 804	46	206	61 078	1 381 351
57 運輸・郵便	9 133	179 416	32 502	10 641	20 450	458	707	371 532	624 839
59 情報通信	5 728	230 902	33 730	10 139	30 168	-99	301	102 583	413 451
61 公務	121	21 265	592 057	730	1 071	-1	31	6 282	621 556
63 教育・研究	619	137 624	364 462	1 674	6 923	-84	1 243	182 397	694 858
64 医療・福祉	8 928	168 689	719 597	28	55	1	1	4 305	901 603
65 その他の非営利団体サービス	452	64 675	1 848	418	711	4	37	8 173	76 319
66 対事業所サービス	10 559	276 586	119 752	35 522	63 521	135	1 454	338 832	846 361
67 対個人サービス	117 090	441 442	12 650	165	369	1	24	43 250	614 991
68 事務用品	0	0	0	0	0	0	0	0	0
69 分類不明	599	15 613	6 614	3 605	5 287	-4	155	31 012	62 881
計	203 388	4 087 613	2 076 366	314 531	571 918	3 643	24 312	4 691 494	11 973 265

(9) 最終需要項目別粗付加価値誘発係数

	家計外消費支出(列)	民間消費支出	一般政府消費支出	県内総固定資本形成(公的)	県内総固定資本形成(民間)	在庫純増	調整項	移輸出	平均
01 農林水産業	0.005383	0.004652	0.000347	0.000745	0.000627	0.073529	0.000767	0.006624	0.004618
06 鉱業	0.000035	0.000080	0.000025	0.000071	0.000034	0.001393	0.000255	0.000304	0.000167
11 飲食料品	0.014730	0.012399	0.000725	0.000026	0.000020	0.008647	0.001037	0.018787	0.012496
14 繊維製品	0.000065	0.000091	0.000021	0.000052	0.000097	-0.011121	0.005172	0.001509	0.000697
15 衣服・その他の繊維製品	0.000655	0.000941	0.000149	0.000135	0.000256	-0.012243	0.000151	0.001982	0.001206
16 木材・木製品	0.000443	0.000319	0.000195	0.007517	0.003032	0.007628	0.000692	0.004826	0.002620
17 家具・装備品	0.000552	0.000310	0.000334	0.001173	0.000501	-0.004287	0.001180	0.001357	0.000802
18 ハルブ・紙・板紙・加工紙	0.000968	0.000588	0.000583	0.000590	0.000375	0.007960	0.001956	0.003758	0.001952
19 印刷・製版・製本	0.001971	0.002112	0.003069	0.000931	0.000825	0.012192	0.001150	0.003785	0.002835
20 化学製品	0.000580	0.000455	0.001518	0.000168	0.000099	0.003635	0.013289	0.007604	0.003672
21 石油・石炭製品	0.000223	0.000530	0.000174	0.000322	0.000156	0.006201	0.000349	0.002130	0.001140
22 プラスチック製品	0.000777	0.000772	0.000409	0.001720	0.000965	0.050892	0.013475	0.013927	0.006490
23 ゴム製品	0.000049	0.000085	0.000057	0.000074	0.000094	-0.001477	0.003287	0.003144	0.001405
24 なめし革・毛皮・同製品	0.000060	0.000077	0.000003	0.000002	0.000002	-0.001394	0.000003	0.000026	0.000037
25 窯業・土石製品	0.000374	0.000293	0.000222	0.007142	0.002794	-0.006197	0.001881	0.004801	0.002571
26 鉄鋼	0.000241	0.000327	0.000287	0.007570	0.003719	0.296204	0.069175	0.074229	0.032914
27 非鉄金属	0.000044	0.000087	0.000062	0.000549	0.000403	0.000149	0.004238	0.007985	0.003528
28 金属製品	0.000545	0.000394	0.000363	0.006945	0.003776	-0.002954	0.005993	0.010075	0.004973
29 はん用機械	0.000031	0.000047	0.000054	0.000570	0.004033	0.014538	0.023706	0.011683	0.005422
30 生産用機械	0.000114	0.000154	0.000167	0.000710	0.025845	0.084493	0.067660	0.030581	0.015315
31 業務用機械	0.000163	0.000163	0.000821	0.000722	0.003097	0.005148	0.009284	0.003718	0.002025
32 電子部品	0.000010	0.000019	0.000023	0.000030	0.000042	0.005640	0.003798	0.005424	0.002362
33 電気機械	0.000136	0.000393	0.000044	0.000758	0.001165	0.001016	0.009190	0.007367	0.003434
34 情報・通信機器	0.000188	0.000465	0.000035	0.001055	0.001704	-0.017943	0.000331	0.012486	0.005674
35 自動車	0.000084	0.001271	0.000151	0.000380	0.003462	-0.020996	0.057821	0.040263	0.018160
36 船舶・同修理	0.000030	0.000035	0.000133	0.000305	0.002958	-0.324462	0.068856	0.018138	0.008028
37 その他の輸送機械・同修理	0.000036	0.000118	0.000452	0.000611	0.001907	-0.008014	0.000845	0.000560	0.000485
39 その他の製造工業製品	0.002043	0.000890	0.000293	0.000959	0.001426	-0.002066	0.004376	0.002940	0.001763
41 建設	0.002488	0.005961	0.004727	0.417854	0.157180	0.004326	0.002982	0.003511	0.025458
46 電力・ガス・熱供給	0.003245	0.007121	0.002130	0.001411	0.001070	0.003822	0.003741	0.006083	0.005397
47 水道	0.004365	0.006493	-0.000608	0.000830	0.000589	0.000870	0.001070	0.001314	0.002752
48 廃棄物処理	0.005681	0.002872	0.016071	0.001339	0.000734	-0.000143	0.000639	0.000918	0.003555
51 商業	0.090724	0.093676	0.019526	0.049556	0.085588	0.096351	0.036632	0.101153	0.085650
53 金融・保険	0.006800	0.055954	0.014404	0.011615	0.006606	-0.003621	0.007964	0.009989	0.025334
55 不動産	0.012495	0.200535	0.011309	0.007091	0.005647	0.003894	0.004320	0.007294	0.071039
57 運輸・郵便	0.028463	0.028176	0.013171	0.022478	0.014798	0.038499	0.014844	0.044367	0.032134
59 情報通信	0.017851	0.036261	0.013669	0.021418	0.021830	-0.008333	0.006307	0.012250	0.021263
61 公務	0.000378	0.003339	0.239931	0.001542	0.000775	-0.000067	0.000658	0.000750	0.031965
63 教育・研究	0.001928	0.021613	0.147698	0.003537	0.005010	-0.007063	0.026083	0.021781	0.035734
64 医療・福祉	0.027824	0.026491	0.291616	0.000058	0.000040	0.000048	0.000030	0.000514	0.046367
65 その他の非営利団体サービス	0.001408	0.010157	0.000749	0.000882	0.000515	0.000365	0.000783	0.000976	0.003925
66 対事業所サービス	0.032907	0.043436	0.048530	0.075040	0.045965	0.011313	0.030523	0.040462	0.043526
67 対個人サービス	0.364916	0.069325	0.005126	0.000350	0.000267	0.000110	0.000502	0.005165	0.031627
68 事務用品	0.000000	0.000000	0.000000	0.000000	0.000000	0.000000	0.000000	0.000000	0.000000
69 分類不明	0.001867	0.002452	0.002680	0.007615	0.003826	-0.000328	0.003249	0.003703	0.003234
計	0.633871	0.641929	0.841446	0.664447	0.413852	0.306150	0.510242	0.560245	0.615749

(10) 最終需要項目別粗付加価値誘発依存度

	家計外消費支出(列)	民間消費支出	一般政府消費支出	県内総固定資本形成(公的)	県内総固定資本形成(民間)	在庫純増	調整項	移輸出	計
01 農林水産業	0.019232	0.329847	0.009538	0.003927	0.009644	0.009743	0.000407	0.617662	1.000000
06 鉱業	0.003438	0.156745	0.019280	0.010385	0.014449	0.005120	0.003758	0.786825	1.000000
11 飲食料品	0.019451	0.324934	0.007366	0.000052	0.000116	0.000423	0.000203	0.647454	1.000000
14 繊維製品	0.001530	0.042612	0.003778	0.001800	0.009874	-0.009762	0.018177	0.931991	1.000000
15 衣服・その他の繊維製品	0.008966	0.255509	0.015715	0.002716	0.015103	-0.006215	0.000308	0.707898	1.000000
16 木材・木製品	0.002790	0.039918	0.009430	0.069850	0.082239	0.001782	0.000647	0.793346	1.000000
17 家具・装備品	0.011354	0.126708	0.052843	0.035606	0.044416	-0.003272	0.003606	0.728739	1.000000
18 パルプ・紙・板紙・加工紙	0.008182	0.098597	0.037915	0.007365	0.013669	0.002496	0.002456	0.829320	1.000000
19 印刷・製版・製本	0.011473	0.243884	0.137382	0.007993	0.020676	0.002632	0.000994	0.574966	1.000000
20 化学製品	0.002606	0.040562	0.052449	0.001117	0.001916	0.000606	0.008869	0.891875	1.000000
21 石油・石炭製品	0.003232	0.152321	0.019355	0.006870	0.009742	0.003328	0.000751	0.804403	1.000000
22 プラスチック製品	0.001977	0.038973	0.008003	0.006450	0.010570	0.004799	0.005088	0.924141	1.000000
23 ゴム製品	0.000570	0.019802	0.005138	0.001281	0.004736	-0.000643	0.005730	0.963386	1.000000
24 なめし革・毛皮・同製品	0.026678	0.676957	0.011902	0.001395	0.003926	-0.022878	0.000210	0.301809	1.000000
25 窯業・土石製品	0.002403	0.037259	0.010964	0.067624	0.077222	-0.001475	0.001793	0.804210	1.000000
26 鉄鋼	0.000121	0.003257	0.001106	0.005599	0.008030	0.005507	0.005150	0.971229	1.000000
27 非鉄金属	0.000207	0.008055	0.002233	0.003791	0.008114	0.000026	0.002944	0.974631	1.000000
28 金属製品	0.001809	0.025926	0.009253	0.033996	0.053959	-0.000363	0.002953	0.872468	1.000000
29 はん用機械	0.000095	0.002851	0.001273	0.002560	0.052864	0.001641	0.010714	0.928002	1.000000
30 生産用機械	0.000123	0.003295	0.001382	0.001129	0.119936	0.003376	0.010825	0.859934	1.000000
31 業務用機械	0.001330	0.026410	0.051457	0.008676	0.108703	0.001556	0.011233	0.790634	1.000000
32 電子部品	0.000072	0.002700	0.001237	0.000306	0.001251	0.001461	0.003940	0.989033	1.000000
33 電気機械	0.000653	0.037519	0.001626	0.005375	0.024106	0.000181	0.006558	0.923983	1.000000
34 情報・通信機器	0.000547	0.026821	0.000786	0.004526	0.021341	-0.001935	0.000143	0.947772	1.000000
35 自動車	0.000077	0.022911	0.001056	0.000509	0.013548	-0.000708	0.007802	0.954806	1.000000
36 船舶・同修理	0.000061	0.001441	0.002097	0.000926	0.026189	-0.024734	0.021017	0.973005	1.000000
37 その他の輸送機械・同修理	0.001225	0.079557	0.118232	0.030647	0.279387	-0.010108	0.004270	0.496791	1.000000
39 その他の製造工業製品	0.019127	0.165340	0.021061	0.013243	0.057480	-0.000717	0.006084	0.718382	1.000000
41 建設	0.001613	0.076674	0.023565	0.399573	0.438787	0.000104	0.000287	0.059397	1.000000
46 電力・ガス・熱供給	0.009921	0.432069	0.050086	0.006362	0.014089	0.000433	0.001698	0.485341	1.000000
47 水道	0.026168	0.772511	-0.028024	0.007344	0.015216	0.000194	0.000953	0.205638	1.000000
48 廃棄物処理	0.026371	0.264536	0.573663	0.009169	0.014679	-0.000025	0.000441	0.111167	1.000000
51 商業	0.017479	0.358157	0.028930	0.014085	0.071017	0.000688	0.001048	0.508596	1.000000
53 金融・保険	0.004429	0.723255	0.072151	0.011161	0.018532	-0.000087	0.000770	0.169790	1.000000
55 不動産	0.002902	0.924419	0.020201	0.002430	0.005649	0.000034	0.000149	0.044216	1.000000
57 運輸・郵便	0.014616	0.287139	0.052017	0.017029	0.032728	0.000733	0.001132	0.594605	1.000000
59 情報通信	0.013854	0.588476	0.081581	0.024523	0.072966	-0.000240	0.000727	0.248114	1.000000
61 公務	0.000195	0.034212	0.952540	0.001175	0.001723	-0.000001	0.000050	0.010106	1.000000
63 教育・研究	0.000890	0.198061	0.524513	0.002409	0.009963	-0.000121	0.001789	0.262496	1.000000
64 医療・福祉	0.009902	0.187098	0.798131	0.000031	0.000061	0.000001	0.000002	0.004775	1.000000
65 その他の非営利団体サービス	0.005918	0.847435	0.024219	0.005473	0.009318	0.000057	0.000489	0.107091	1.000000
66 対事業所サービス	0.012476	0.326794	0.141491	0.041970	0.075052	0.000159	0.001718	0.400340	1.000000
67 対個人サービス	0.190392	0.717802	0.020570	0.000269	0.000600	0.000002	0.000039	0.070327	1.000000
68 事務用品	0.000000	0.000000	0.000000	0.000000	0.000000	0.000000	0.000000	0.000000	0.000000
69 分類不明	0.009526	0.248289	0.105189	0.057326	0.084079	-0.000062	0.002462	0.493190	1.000000
平均	0.016987	0.341395	0.173417	0.026269	0.047766	0.000304	0.002030	0.391831	1.000000

(11) 最終需要項目別移輸入誘発額

(単位：百万円)

	家計外消費 支出(列)	民間消費支 出	一般政府消 費支出	県内総固定 資本形成 (公的)	県内総固定 資本形成 (民間)	在庫純増	調整項	移輸出	計
01 農林水産業	5 277	90 508	2 617	1 078	2 646	2 674	82	74 956	179 837
06 鉱業	2 408	109 762	13 501	7 272	10 118	3 585	1 868	473 108	621 623
11 飲食料品	28 744	480 182	10 886	76	171	626	30	62 171	582 887
14 繊維製品	175	4 866	431	206	1 127	-1 115	160	15 918	21 768
15 衣服・その他の繊維製品	2 412	68 724	4 227	731	4 062	-1 672	39	8 211	86 734
16 木材・木製品	207	2 965	700	5 188	6 109	132	40	12 713	28 055
17 家具・装備品	699	7 804	3 254	2 193	2 735	-201	54	6 272	22 810
18 パルプ・紙・板紙・加工紙	1 742	20 992	8 072	1 568	2 910	531	145	45 461	81 422
19 印刷・製版・製本	543	11 542	6 501	378	978	125	43	10 658	30 769
20 化学製品	7 333	114 137	147 583	3 142	5 393	1 705	1 998	249 426	530 716
21 石油・石炭製品	4 343	204 685	26 009	9 231	13 090	4 472	891	224 544	487 264
22 プラスチック製品	894	17 620	3 618	2 916	4 779	2 170	591	102 794	135 381
23 ゴム製品	427	14 833	3 849	960	3 547	-482	465	50 870	74 469
24 なめし革・毛皮・同製品	717	18 206	320	38	106	-615	6	1 220	19 997
25 窯業・土石製品	567	8 787	2 586	15 948	18 212	-348	255	41 817	87 823
26 鉄鋼	137	3 679	1 250	6 324	9 069	6 220	3 813	593 059	623 551
27 非鉄金属	216	8 403	2 329	3 955	8 465	27	995	176 303	200 693
28 金属製品	1 246	17 864	6 376	23 425	37 180	-250	758	81 257	167 856
29 はん用機械	192	5 780	2 579	5 189	107 157	3 326	1 134	92 142	217 500
30 生産用機械	205	5 493	2 304	1 882	199 970	5 629	743	63 453	279 680
31 業務用機械	487	9 668	18 836	3 176	39 791	569	144	13 004	85 675
32 電子部品	333	12 518	5 737	1 419	5 801	6 777	599	173 751	206 935
33 電気機械	1 314	75 449	3 269	10 810	48 476	364	911	106 249	246 842
34 情報・通信機器	1 956	95 890	2 810	16 181	76 297	-6 919	240	26 968	213 423
35 自動車	360	107 721	4 963	2 393	63 699	-3 327	4 557	562 158	742 524
36 船舶・同修理	39	934	1 359	600	16 970	-16 027	672	32 465	37 011
37 その他の輸送機械・同修理	60	3 919	5 825	1 510	13 764	-498	20	3 954	28 554
39 その他の製造工業製品	3 165	27 360	3 485	2 191	9 512	-119	163	33 148	78 905
41 建設	0	0	0	0	0	0	0	0	0
46 電力・ガス・熱供給	1 232	53 664	6 221	790	1 750	54	211	38 715	102 637
47 水道	0	0	0	0	0	0	0	0	0
48 廃棄物処理	0	1	3	0	0	0	0	1	5
51 商業	15 668	321 061	25 933	12 626	63 661	617	939	141 647	582 154
53 金融・保険	168	27 479	2 741	424	704	-3	29	5 458	37 000
55 不動産	16	5 217	114	14	32	0	1	250	5 644
57 運輸・郵便	4 920	96 657	17 510	5 732	11 017	247	381	82 185	218 649
59 情報通信	2 014	81 178	11 858	3 565	10 606	-35	105	25 311	134 601
61 公務	0	0	0	0	0	0	0	0	0
63 教育・研究	9	1 980	5 243	24	100	-1	18	2 541	9 912
64 医療・福祉	66	1 252	5 339	0	0	0	0	5	6 662
65 その他の非営利団体サービス	20	2 929	84	19	32	0	2	291	3 377
66 対事業所サービス	1 515	39 692	17 185	5 098	9 116	19	209	43 673	116 507
67 対個人サービス	25 562	96 372	2 762	36	81	0	2	751	125 566
68 事務用品	0	0	0	0	0	0	0	0	0
69 分類不明	89	2 320	983	536	785	-1	23	3 626	8 361
計	117 479	2 280 090	391 252	158 842	810 019	8 257	23 335	3 682 505	7 471 779

(12) 最終需要項目別移輸入誘発係数

	家計外消費支出(列)	民間消費支出	一般政府消費支出	県内総固定資本形成(公的)	県内総固定資本形成(民間)	在庫純増	調整項	移輸出	平均
01 農林水産業	0.016446	0.014214	0.001061	0.002276	0.001915	0.224664	0.001711	0.008951	0.009248
06 鉱業	0.007503	0.017237	0.005471	0.015363	0.007322	0.301276	0.039209	0.056497	0.031968
11 飲食料品	0.089584	0.075409	0.004411	0.000161	0.000124	0.052586	0.000626	0.007424	0.029976
14 繊維製品	0.000544	0.000764	0.000175	0.000434	0.000816	-0.093665	0.003367	0.001901	0.001119
15 衣服・その他の繊維製品	0.007516	0.010793	0.001713	0.001543	0.002939	-0.140482	0.000822	0.000981	0.004460
16 木材・木製品	0.000646	0.000466	0.000284	0.010960	0.004420	0.011122	0.000836	0.001518	0.001443
17 家具・装備品	0.002179	0.001226	0.001319	0.004633	0.001979	-0.016932	0.001125	0.000749	0.001173
18 パルプ・紙・板紙・加工紙	0.005429	0.003297	0.003271	0.003313	0.002106	0.044657	0.003033	0.005429	0.004187
19 印刷・製版・製本	0.001692	0.001813	0.002635	0.000799	0.000708	0.010465	0.000910	0.001273	0.001582
20 化学製品	0.022854	0.017924	0.059808	0.006637	0.003902	0.143244	0.041938	0.029786	0.027293
21 石油・石炭製品	0.013535	0.032144	0.010540	0.019501	0.009473	0.375805	0.018692	0.026814	0.025059
22 プラスチック製品	0.002785	0.002767	0.001466	0.006161	0.003458	0.182328	0.012395	0.012275	0.006962
23 ゴム製品	0.001332	0.002329	0.001560	0.002027	0.002567	-0.040489	0.009758	0.006075	0.003830
24 なめし革・毛皮・同製品	0.002236	0.002859	0.000130	0.000079	0.000076	-0.051704	0.000119	0.000146	0.001028
25 窯業・土石製品	0.001766	0.001380	0.001048	0.033690	0.013178	-0.029231	0.005356	0.004994	0.004516
26 鉄鋼	0.000426	0.000578	0.000506	0.013359	0.006563	0.522730	0.080028	0.007822	0.032067
27 非鉄金属	0.000673	0.001320	0.000944	0.008354	0.006125	0.002265	0.020882	0.021054	0.010321
28 金属製品	0.003884	0.002805	0.002584	0.049484	0.026904	-0.021047	0.015916	0.009704	0.008632
29 はん用機械	0.000598	0.000908	0.001045	0.010962	0.077541	0.279518	0.023792	0.011003	0.011185
30 生産用機械	0.000639	0.000863	0.000934	0.003975	0.144703	0.473058	0.015604	0.007577	0.014383
31 業務用機械	0.001517	0.001518	0.007633	0.006709	0.028794	0.047853	0.003019	0.001553	0.004406
32 電子部品	0.001038	0.001966	0.002325	0.002997	0.004198	0.569456	0.012581	0.020749	0.010642
33 電気機械	0.004094	0.011849	0.001325	0.022836	0.035078	0.030586	0.019123	0.012688	0.012694
34 情報・通信機器	0.006096	0.015059	0.001139	0.034183	0.055210	-0.581457	0.005031	0.003221	0.010976
35 自動車	0.001121	0.016917	0.002011	0.005055	0.046094	-0.279560	0.095635	0.067131	0.038186
36 船舶・同修理	0.000123	0.000147	0.000551	0.001267	0.012280	-1.346818	0.014113	0.003877	0.001903
37 その他の輸送機械・同修理	0.000188	0.000615	0.002360	0.003189	0.009960	-0.041847	0.000422	0.000472	0.001468
39 その他の製造工業製品	0.009864	0.004297	0.001412	0.004629	0.006883	-0.009977	0.003418	0.003958	0.004058
41 建設	0.000000	0.000000	0.000000	0.000000	0.000000	0.000000	0.000000	0.000000	0.000000
46 電力・ガス・熱供給	0.003840	0.008428	0.002521	0.001669	0.001266	0.004523	0.004427	0.004623	0.005278
47 水道	0.000000	0.000000	0.000000	0.000000	0.000000	0.000000	0.000000	0.000000	0.000000
48 廃棄物処理	0.000000	0.000000	0.000001	0.000000	0.000000	0.000000	0.000000	0.000000	0.000000
51 商業	0.048831	0.050420	0.010509	0.026673	0.046067	0.051860	0.019717	0.016915	0.029938
53 金融・保険	0.000524	0.004315	0.001111	0.000896	0.000509	-0.000279	0.000614	0.000652	0.001903
55 不動産	0.000051	0.000819	0.000046	0.000029	0.000023	0.000016	0.000018	0.000030	0.000290
57 運輸・郵便	0.015334	0.015179	0.007096	0.012110	0.007972	0.020740	0.007997	0.009814	0.011244
59 情報通信	0.006276	0.012748	0.004806	0.007530	0.007675	-0.002930	0.002208	0.003023	0.006922
61 公務	0.000000	0.000000	0.000000	0.000000	0.000000	0.000000	0.000000	0.000000	0.000000
63 教育・研究	0.000028	0.000311	0.002125	0.000051	0.000072	-0.000102	0.000375	0.000303	0.000510
64 医療・福祉	0.000206	0.000197	0.002164	0.000000	0.000000	0.000000	0.000000	0.000001	0.000343
65 その他の非営利団体サービス	0.000064	0.000460	0.000034	0.000040	0.000023	0.000017	0.000035	0.000035	0.000174
66 対事業所サービス	0.004722	0.006233	0.006964	0.010769	0.006596	0.001624	0.004380	0.005215	0.005992
67 対個人サービス	0.079666	0.015135	0.001119	0.000076	0.000058	0.000024	0.000043	0.000090	0.006457
68 事務用品	0.000000	0.000000	0.000000	0.000000	0.000000	0.000000	0.000000	0.000000	0.000000
69 分類不明	0.000277	0.000364	0.000398	0.001131	0.000568	-0.000049	0.000483	0.000433	0.000430
計	0.366129	0.358071	0.158554	0.335553	0.586148	0.693850	0.489758	0.439755	0.384251

(13) 最終需要項目別移輸入誘発依存度

	家計外消費支出(列)	民間消費支出	一般政府消費支出	県内総固定資本形成(公的)	県内総固定資本形成(民間)	在庫純増	調整項	移輸出	計
01 農林水産業	0.029343	0.503276	0.014553	0.005992	0.014715	0.014866	0.000453	0.416801	1.000000
06 鉱業	0.003873	0.176573	0.021719	0.011699	0.016277	0.005767	0.003005	0.761086	1.000000
11 飲食料品	0.049314	0.823800	0.018676	0.000131	0.000294	0.001074	0.000051	0.106661	1.000000
14 繊維製品	0.008025	0.223523	0.019818	0.009441	0.051793	-0.051204	0.007371	0.731235	1.000000
15 衣服・その他の繊維製品	0.027806	0.792357	0.048734	0.008423	0.046835	-0.019274	0.000452	0.094668	1.000000
16 木材・木製品	0.007386	0.105686	0.024966	0.184934	0.217735	0.004718	0.001419	0.453157	1.000000
17 家具・装備品	0.030656	0.342116	0.142678	0.096138	0.119924	-0.008833	0.002350	0.274971	1.000000
18 ハルブ・紙・板紙・加工紙	0.021394	0.257817	0.099143	0.019258	0.035744	0.006527	0.001775	0.558342	1.000000
19 印刷・製版・製本	0.017646	0.375102	0.211299	0.012293	0.031801	0.004047	0.001409	0.346404	1.000000
20 化学製品	0.013817	0.215062	0.278083	0.005920	0.010161	0.003212	0.003765	0.469980	1.000000
21 石油・石炭製品	0.008913	0.420069	0.053377	0.018945	0.026865	0.009178	0.001828	0.460825	1.000000
22 プラスチック製品	0.006601	0.130151	0.026727	0.021542	0.035298	0.016027	0.004362	0.759292	1.000000
23 ゴム製品	0.005737	0.199184	0.051680	0.012886	0.047635	-0.006470	0.006243	0.683105	1.000000
24 なめし革・毛皮・同製品	0.035879	0.910450	0.016008	0.001876	0.005280	-0.030768	0.000283	0.060993	1.000000
25 窯業・土石製品	0.006454	0.100052	0.029442	0.181592	0.207366	-0.003961	0.002906	0.476148	1.000000
26 鉄鋼	0.000219	0.005900	0.002004	0.010141	0.014545	0.009976	0.006115	0.951100	1.000000
27 非鉄金属	0.001076	0.041872	0.011606	0.019705	0.042177	0.000134	0.004958	0.878472	1.000000
28 金属製品	0.007425	0.106427	0.037983	0.139551	0.221500	-0.001492	0.004518	0.484089	1.000000
29 はん用機械	0.000882	0.026573	0.011859	0.023859	0.492678	0.015293	0.005212	0.423643	1.000000
30 生産用機械	0.000733	0.019641	0.008237	0.006728	0.714997	0.020128	0.002658	0.226878	1.000000
31 業務用機械	0.005682	0.112841	0.219858	0.037071	0.464444	0.006647	0.001679	0.151778	1.000000
32 電子部品	0.001609	0.060494	0.027723	0.006857	0.028035	0.032747	0.002897	0.839639	1.000000
33 電気機械	0.005321	0.305658	0.013244	0.043792	0.196384	0.001475	0.003691	0.430435	1.000000
34 情報・通信機器	0.009165	0.449295	0.013166	0.075819	0.357492	-0.032421	0.001123	0.126362	1.000000
35 自動車	0.000484	0.145074	0.006684	0.003223	0.085787	-0.004480	0.006137	0.757091	1.000000
36 船舶・同修理	0.001064	0.025223	0.036709	0.016208	0.458501	-0.433037	0.018169	0.877163	1.000000
37 その他の輸送機械・同修理	0.002113	0.137259	0.203983	0.052875	0.482021	-0.017440	0.000704	0.138485	1.000000
39 その他の製造工業製品	0.040113	0.346745	0.044169	0.027772	0.120545	-0.001505	0.002064	0.420096	1.000000
41 建設	0.000000	0.000000	0.000000	0.000000	0.000000	0.000000	0.000000	0.000000	0.000000
46 電力・ガス・熱供給	0.012006	0.522853	0.060610	0.007699	0.017049	0.000524	0.002055	0.377204	1.000000
47 水道	0.000000	0.000000	0.000000	0.000000	0.000000	0.000000	0.000000	0.000000	0.000000
48 廃棄物処理	0.026477	0.265606	0.575983	0.009206	0.014738	-0.000025	0.000442	0.107572	1.000000
51 商業	0.026914	0.551506	0.044547	0.021689	0.109354	0.001060	0.001614	0.243316	1.000000
53 金融・保険	0.004548	0.742664	0.074087	0.011460	0.019029	-0.000090	0.000791	0.147510	1.000000
55 不動産	0.002902	0.924421	0.020201	0.002430	0.005649	0.000034	0.000149	0.044214	1.000000
57 運輸・郵便	0.022502	0.442064	0.080082	0.026217	0.050386	0.001129	0.001743	0.375877	1.000000
59 情報通信	0.014961	0.603098	0.088099	0.026482	0.078796	-0.000259	0.000782	0.188041	1.000000
61 公務	0.000000	0.000000	0.000000	0.000000	0.000000	0.000000	0.000000	0.000000	0.000000
63 教育・研究	0.000898	0.199723	0.528914	0.002430	0.010047	-0.000122	0.001804	0.256308	1.000000
64 医療・福祉	0.009942	0.187859	0.801376	0.000031	0.000061	0.000001	0.000002	0.000729	1.000000
65 その他の非営利団体サービス	0.006056	0.867275	0.024786	0.005601	0.009537	0.000058	0.000501	0.086187	1.000000
66 対事業所サービス	0.013006	0.340682	0.147504	0.043754	0.078241	0.000166	0.001791	0.374856	1.000000
67 対個人サービス	0.203576	0.767504	0.021994	0.000288	0.000641	0.000002	0.000016	0.005979	1.000000
68 事務用品	0.000000	0.000000	0.000000	0.000000	0.000000	0.000000	0.000000	0.000000	0.000000
69 分類不明	0.010644	0.277431	0.117535	0.064054	0.093948	-0.000069	0.002751	0.433706	1.000000
平均	0.015723	0.305160	0.052364	0.021259	0.108410	0.001105	0.003123	0.492855	1.000000

3 108 部門統合表

(1) 生産者価格評価表	59
(2) 投入係数表	67
(3) 逆行列係数表（閉鎖型）： $(I - A)^{-1}$ 型	75
(4) 逆行列係数表（開放型）： $[I - (I - \hat{M})A]^{-1}$ 型	83
(5) 最終需要項目別生産誘発額	90
(6) 最終需要項目別生産誘発係数	91
(7) 最終需要項目別生産誘発依存度	92
(8) 最終需要項目別粗付加価値誘発額	93
(9) 最終需要項目別粗付加価値誘発係数	94
(10) 最終需要項目別粗付加価値誘発依存度	95
(11) 最終需要項目別移輸入誘発額	96
(12) 最終需要項目別移輸入誘発係数	97
(13) 最終需要項目別移輸入誘発依存度	98

(1) 生産者価格評価表

	011	014	012	013	015	017	061	062	063	111	112	113	114	151	152
	耕種農業	果実	畜産	農業サービス	林業	漁業	金属鉱物	石炭・原油・天然ガス	非金属鉱物	食料品	飲料	飼料・有機肥料(別掲を除く。)	たばこ	繊維工業製品	衣服・その他の繊維製品
011 耕種農業	1 152	150	3 590	65	60	0	0	0	0	76 041	1 568	6 258	0	2 739	111
014 果実	0	0	0	0	0	0	0	0	0	3 177	129	0	0	0	0
012 畜産	348	34	729	106	0	0	0	0	0	26 467	0	24	0	220	24
013 農業サービス	2 543	483	1 913	0	0	0	0	0	0	0	0	0	0	0	0
015 林業	3	1	0	0	1 296	1	0	0	0	128	0	5	0	0	0
017 漁業	0	0	0	0	0	741	0	0	0	19 066	0	34	0	0	0
061 金属鉱物	0	0	0	0	0	0	0	0	0	0	0	0	0	0	0
062 石炭・原油・天然ガス	0	0	0	0	0	0	0	0	0	69	0	0	0	1	0
063 非金属鉱物	0	0	0	0	2	0	0	0	4	5	0	0	0	0	0
111 食料品	0	0	596	0	246	948	0	0	0	106 022	2 239	3 618	0	34	176
112 飲料	0	0	3	0	0	261	0	0	0	881	2 291	0	0	0	0
113 飼料・有機肥料(別掲を除く。)	216	37	8 007	58	0	429	0	0	0	-1	0	85	0	-1	0
114 たばこ	0	0	0	0	0	0	0	0	0	0	0	0	0	0	0
151 繊維工業製品	9	0	1	0	38	243	0	0	0	1	5	0	0	10 860	12 832
152 衣服・その他の繊維製品	132	54	17	14	2	116	0	0	23	426	15	1	0	126	803
161 木材・木製品	1	5	69	1	64	42	0	0	6	175	12	44	0	1	25
162 家具・装飾品	0	0	0	0	1	9	0	0	8	185	15	0	0	43	68
163 ハルブ・紙・板紙・加工紙	2	2	0	1	0	4	0	0	0	86	47	1	0	39	174
164 紙加工品	1 174	700	142	256	86	27	0	0	0	7 762	995	27	0	148	375
191 印刷・製版・製本	5	0	0	1	0	10	0	0	3	5 592	70	1	0	16	427
201 化学肥料	2 145	420	0	2	1	0	0	0	0	2	1	0	0	0	0
202 無機化学工業製品	52	15	27	9	1	25	0	0	1	2 763	176	13	0	350	62
203 石油化学工業製品	0	0	0	0	0	0	0	0	0	0	0	0	0	1	0
204 有機化学工業製品(石油化学基礎製品を除く。)	0	0	0	2	2	0	0	0	1	1 987	183	25	0	470	35
205 合成樹脂・化学繊維	0	0	0	0	0	0	0	0	0	15	0	0	0	8 781	3 671
207 医薬品	0	0	512	246	0	117	0	0	0	115	0	39	0	0	3
208 化学最終製品(医薬品を除く。)	2 159	814	101	40	6	70	0	0	71	1 212	83	0	0	572	305
211 石油製品	650	293	100	45	152	2 075	0	0	318	4 001	157	154	0	959	225
212 石炭製品	0	0	0	0	0	0	0	0	3	16	0	0	0	0	0
221 プラスチック製品	310	75	67	26	296	398	0	0	1	11 529	1 339	1	0	204	755
222 ゴム製品	38	30	20	29	6	24	0	0	26	133	5	0	0	22	273
231 なめし革・毛皮・同製品	2	1	0	0	0	8	0	0	10	17	0	0	0	4	149
251 ガラス・ガラス製品	0	0	0	0	10	0	0	0	0	601	314	0	0	10	54
252 セメント・セメント製品	0	0	0	0	1	0	0	0	0	0	0	0	0	0	0
253 陶磁器	5	0	0	0	0	0	0	0	0	14	3	0	0	0	0
259 その他の窯業・土石製品	160	27	75	21	0	2	0	0	0	186	12	52	0	0	0
261 鉄鉄・粗鋼	0	0	0	0	0	0	0	0	0	0	0	0	0	0	0
262 鋼材	4	0	0	0	0	4	0	0	9	0	0	0	0	5	11
263 鋳造品	0	0	0	0	0	5	0	0	1	0	0	0	0	0	0
269 その他の鉄鋼製品	0	0	0	0	0	0	0	0	0	0	0	0	0	0	0
271 非鉄金属製錬・精製	0	0	0	0	0	0	0	0	0	0	0	0	0	0	0
272 非鉄金属加工製品	0	0	0	0	0	0	0	0	0	728	82	0	0	0	0
281 塗装・建築用金属製品	0	0	0	0	0	5	0	0	0	0	0	0	0	0	0
289 その他の金属製品	83	8	40	0	6	37	0	0	192	3 562	2 129	27	0	10	388
291 はん用機械	0	0	0	0	0	0	0	0	28	0	0	0	0	0	0
301 生産用機械	0	0	0	0	0	0	0	0	14	0	0	0	0	0	0
311 業務用機械	0	0	0	24	0	0	0	0	0	0	0	0	0	0	0
321 電子デバイス	0	0	0	0	0	0	0	0	0	0	0	0	0	0	0
329 その他の電子部品	0	0	0	0	0	0	0	0	0	0	0	0	0	0	0
331 産業用電気機器	0	0	2	0	0	15	0	0	0	0	0	0	0	0	0
332 民生用電気機器	0	0	0	0	0	0	0	0	0	0	0	0	0	0	0
333 電子応用装置・電気計測器	0	0	0	0	0	0	0	0	0	0	0	0	0	0	0
339 その他の電気機械	0	0	2	0	0	12	0	0	0	0	0	0	0	0	0
341 通信機械・同附属装置	0	0	0	0	1	1	0	0	0	9	2	0	0	1	0
342 電子計算機・同附属装置	0	0	0	0	0	0	0	0	0	0	0	0	0	0	0
351 自動車	0	0	0	0	0	0	0	0	0	0	0	0	0	0	0
353 自動車部品・同附属品	0	0	0	0	0	0	0	0	0	0	0	0	0	0	0
354 船舶・同修理	0	0	0	0	0	881	0	0	1	0	0	0	0	0	0
359 その他の輸送機械・同修理	0	0	0	0	0	0	0	0	0	0	0	0	0	0	0
391 その他の製造工業製品	4	7	2	1	5	111	0	0	12	167	55	0	0	37	1 415
392 再生资源回収・加工処理	20	1	36	0	16	0	0	0	0	0	138	37	0	44	0
411 建築	0	0	0	0	0	0	0	0	0	0	0	0	0	0	0
412 建設補修	300	86	146	21	36	33	0	0	53	590	35	4	0	258	314
413 公共事業	0	0	0	0	0	0	0	0	0	0	0	0	0	0	0
419 その他の土木建設	0	0	0	0	0	0	0	0	0	0	0	0	0	0	0
461 電力	326	4	514	198	138	110	0	0	163	6 805	342	123	0	1 995	1 409
462 ガス・熱供給	0	0	0	0	0	0	0	0	0	1 322	39	13	0	299	85
471 水道	8	1	121	20	6	7	0	0	19	1 753	107	3	0	111	51
481 廃棄物処理	0	0	27	9	0	0	0	0	9	338	7	5	0	3	14
511 卸売	1 702	515	1 181	230	272	1 097	0	0	191	50 153	2 404	1 566	0	6 760	8 731
512 小売	1 107	322	504	43	74	193	0	0	40	2 391	48	9	0	152	1 493
531 金融・保険	338	47	247	82	88	246	0	0	381	3 119	376	66	0	1 268	1 763
551 不動産仲介及び賃貸	19	0	0	142	13	2	0	0	4	1 466	67	9	0	126	355
552 住宅賃貸料	0	0	0	0	0	0	0	0	0	0	0	0	0	0	0
553 住宅賃貸料(附属賃貸)	0	0	0	0	0	0	0	0	0	0	0	0	0	0	0
571 鉄道輸送	8	2	5	2	4	13	0	0	12	343	14	5	0	72	88
572 道路輸送(自家輸送を除く。)	398	117	1 764	47	101	225	0	0	66	12 033	544	436	0	700	975
573 自家輸送	1 947	865	599	95	270	583	0	0	2 886	3 783	230	60	0	796	631
574 水運	110	25	185	4	6	0	0	0	4	1 709	26	80	0	28	119
575 航空輸送	0	0	0	16	6	10	0	0	17	149	7	3	0	128	288
576 貨物利用運送	20	6	73	2	2	15	0	0	1	611	23	18	0	28	35
577 倉庫	54	14	163	5	8	38	0	0	1	2 329	63	305	0	118	121
578 運輸附属サービス	1	0	0	0	0	3	0	0	1	196	22	10	0	10	44
579 郵便・信書便	5	1	6	3	1	1	0	0	4	91	7	1	0	19	124
591 通信	16	2	11	21	3	96	0	0	17	772	17	6	0	118	171
592 放送	2	3	1	0	0	0	0	0	4	12	0	0	0	0	1
593 情報サービス	38	31	79	11	1	27	0	0	4	1 005	128	40	0	70	141
594 インターネット附属サービス	1	0	1	1	0	2	0	0	1	119	4	1	0	4	20
595 映像・音声・文字情報制作	24	1	17	20	9	47	0	0	14	962	62	22	0	183	275
611 公務	0	0	0	0	0	0	0	0	0	0	0	0	0	0	0
631 教育	0	0	0	4	0	0	0	0	0	203	4	1	0	1	0
632 研究	17	0	1	0	84	45	0	0	7	3 627	224	26	0	1 340	1 276
641 医療	0	0	0	0	0	0	0	0	0	0	0	0	0	0	0
642 保健衛生	0	0	0	29	0	0	0	0	0	0	0	0	0	0	0
643 社会保険・社会福祉	0	0	0	0	0	0	0	0	0	0	0	0	0	0	0
644 介護	0	0	0	0	0	0	0	0	0	0	0	0	0	0	0
659 その他の非営利団体サービス	1	0	0	6	1	170	0	0	19	505	51	6	0	53	147
661 物品賃貸サービス	184	2	393	72	17	33	0	0	53	2 047	174	17	0	174	377
662 広告	6	0	0	8	9	15	0	0	13	4 096	742	1	0	42	225
663 自動車整備・機械修理	1 660	43	450	166	171	76	0	0	110	4 546	217	69	0	488	531
669 その他の対事業所サービス	14	11	26	83	3	155	0	0	110	8 218	391	84	0	454	2 061
671 宿泊業	0	0	0	0	0	0	0	0	0	0	0	0	0	0	0
672 飲食サービス	0	0	0	0	0	0	0	0	0	2 236	0	0	0	0	0
673 洗濯・理容・美容・浴場業	0	0	0	4	0	1</									

	251	252	253	259	261	262	263	269	271	272	281	289	291	301	311
	ガラス・ガラス製品	セメント・セメント製品	陶磁器	その他の産業・土石製品	鉄鉄・粗鋼	鋼材	鋳造品	その他の鉄鋼製品	非鉄金属製錬・精製	非鉄金属加工製品	建設・建築用金属製品	その他の金属製品	はん用機械	生産用機械	業務用機械
011 耕種農業	0	0	0	49	0	0	0	0	0	4	0	0	0	0	0
014 果実	0	0	0	0	0	0	0	0	0	0	0	0	0	0	0
012 畜産	0	0	0	0	0	0	0	0	0	0	0	0	0	0	0
013 農業サービス	0	0	0	0	0	0	0	0	0	0	0	0	0	0	0
015 林業	0	0	0	0	0	0	0	0	0	0	0	0	0	0	0
017 漁業	0	0	0	0	0	0	0	0	0	0	0	0	0	0	0
061 金属鉱物	0	0	0	147	235	849	0	0	48	734	0	0	0	0	0
062 石炭・原油・天然ガス	12	781	1	295	5	583	4	855	39	1	6	33	9	7	0
063 非金属鉱物	142	2	825	2	2	350	-1	990	0	13	0	6	3	8	1
111 食料品	0	0	0	53	0	0	0	1	0	0	0	0	0	12	4
112 飲料	0	0	0	0	0	0	0	0	0	0	0	0	0	0	0
113 飼料・有機質肥料(別掲を除く)	0	0	0	0	0	0	0	0	0	0	0	0	0	0	0
114 たばこ	0	0	0	0	0	0	0	0	0	0	0	0	0	0	0
151 繊維工業製品	6	0	0	52	0	0	1	0	0	25	6	37	13	98	12
152 衣服・その他の繊維既製品	10	26	0	65	39	276	35	20	9	49	47	94	113	313	101
161 木材・木製品	20	10	1	89	0	40	14	1	0	140	75	118	17	103	94
162 家具・装飾品	2	14	0	65	75	180	42	0	5	40	19	38	65	196	39
163 ハルブ・紙・板紙・加工紙	43	0	1	231	0	112	0	14	0	60	9	88	63	86	35
164 紙加工品	46	105	3	235	0	0	0	34	0	25	6	347	90	263	312
191 印刷・製版・製本	23	5	0	15	16	85	61	3	13	102	25	138	261	1	055
201 化学肥料	0	0	0	10	-1	660	312	0	0	6	0	0	0	6	0
202 無機化学工業製品	125	20	1	108	4	565	2	746	57	13	264	292	422	143	115
203 有機化学工業製品(石油化学基礎製品を除く)	3	0	0	9	0	0	0	1	0	0	0	0	0	2	1
204 有機化学工業製品(石油化学基礎製品を除く)	38	6	0	1	602	43	0	1	0	29	145	9	28	24	8
205 合成樹脂・化学繊維	3	0	0	459	0	9	0	0	0	204	1	25	0	21	222
207 医薬品	0	0	0	0	0	0	0	0	0	0	0	0	0	0	0
208 化学最終製品(医薬品を除く)	9	189	0	725	138	930	184	11	2	181	597	889	362	1	724
211 石油製品	121	479	3	1	276	2	598	4	629	251	128	528	295	229	604
212 石炭製品	0	6	0	623	86	508	10	775	728	6	187	13	2	11	8
221 プラスチック製品	76	19	0	156	0	11	13	4	51	447	128	249	673	2	702
222 ゴム製品	1	63	0	70	406	693	42	7	2	14	190	75	1	890	13
231 なめし革・毛皮・同製品	0	1	0	6	8	17	8	1	1	4	15	2	5	43	71
251 ガラス・ガラス製品	223	1	0	94	0	0	0	0	0	105	27	68	212	71	444
252 セメント・セメント製品	0	3	956	0	48	0	0	0	0	0	0	0	0	0	0
253 陶磁器	0	3	0	0	0	0	0	0	0	0	0	0	4	11	22
259 その他の産業・土石製品	51	627	1	2	301	10	367	647	749	0	1	0	852	538	983
261 鉄鉄・粗鋼	0	0	0	661	507	868	588	11	104	2	0	-94	-646	-187	-1
262 鋼材	0	620	0	195	0	374	395	5	422	49	936	27	213	19	857
263 鋳造品	0	6	0	23	0	0	337	0	0	0	1	928	1	326	10
269 その他の鉄鋼製品	0	84	0	94	62	0	23	0	0	53	6	856	11	661	5
271 非鉄金属製錬・精製	21	0	2	357	5	436	12	818	81	-17	17	414	61	015	31
272 非鉄金属加工製品	2	7	0	138	0	914	4	0	0	90	4	602	3	196	4
281 建築・建設用金属製品	0	5	0	0	0	0	2	0	0	0	1	630	163	40	37
289 その他の金属製品	33	345	1	537	79	122	391	8	66	182	3	557	6	835	7
291 はん用機械	14	12	0	69	0	0	77	0	0	4	110	115	44	244	28
301 生産用機械	1	22	0	57	0	1	61	20	5	14	3	131	1	088	84
311 業務用機械	0	0	0	0	0	0	0	0	0	3	0	3	0	538	3
321 電子デバイス	0	0	0	0	0	0	0	0	0	0	8	262	2	855	8
329 その他の電気部品	0	0	0	0	0	1	0	0	0	11	0	11	1	558	2
331 産業用電気機器	0	0	0	0	0	0	0	0	0	1	78	0	4	894	7
332 民生用電気機器	0	0	0	0	0	0	0	0	0	0	0	0	0	0	0
333 電子応用装置・電気計測器	0	0	0	0	0	0	0	0	0	0	0	0	186	2	531
339 その他の電気機械	0	0	0	7	0	0	0	0	0	1	0	22	247	527	313
341 通信機械・同附属品	0	0	0	4	1	1	0	0	0	0	14	4	358	193	22
342 電子計算機・同附属装置	0	0	0	0	0	0	0	0	0	0	0	0	0	0	0
351 自動車	0	0	0	0	0	0	0	0	0	0	0	0	0	0	0
353 自動車部品・同附属品	0	0	0	0	0	0	0	0	0	0	0	0	0	0	836
354 船舶・同修理	0	0	0	0	0	0	0	0	0	0	0	0	0	0	0
359 その他の輸送機械・同修理	0	0	0	0	0	0	0	0	0	0	0	0	0	0	0
391 その他の製造工業製品	8	11	0	65	3	1	381	103	2	0	78	3	21	9	491
392 再生资源回収・加工処理	26	181	1	66	18	079	7	069	728	138	2	398	1	889	0
411 建築	0	0	0	0	0	0	0	0	0	0	0	0	0	0	0
412 建設補修	23	415	1	560	8	643	6	532	429	229	622	578	541	964	663
413 公共事業	0	0	0	0	0	0	0	0	0	0	0	0	0	0	0
419 その他の土木建設	0	0	0	0	0	0	0	0	0	0	0	0	0	0	0
461 電力	103	1	875	2	1	897	26	041	28	247	3	617	565	3	590
462 ガス・熱供給	28	103	1	118	70	4	119	441	13	209	248	439	238	484	128
471 水運	6	62	0	58	302	2	041	45	13	130	104	53	142	121	388
481 廃棄物処理	3	79	0	175	223	15	2	0	2	0	11	7	9	34	12
511 卸売	163	1	441	3	2	474	16	229	35	215	2	270	7	528	2
512 小売	6	49	0	129	136	739	88	33	57	107	71	199	458	2	475
531 金融・保険	34	389	1	511	3	669	4	415	328	418	892	874	1	077	1
551 不動産仲介及び賃貸	6	148	0	110	690	1	286	141	66	68	109	568	337	650	1
552 住宅賃貸料	0	0	0	0	0	0	0	0	0	0	0	0	0	0	0
553 住宅賃貸料(附属賃貸)	0	0	0	0	0	0	0	0	0	0	0	0	0	0	0
571 鉄道輸送	4	27	0	166	215	343	23	10	38	55	185	79	206	471	203
572 道路輸送(自家輸送を除く)	47	1	176	1	1	108	8	408	7	575	1	235	1	440	860
573 自家輸送	17	1	136	0	233	2	132	4	583	183	255	264	426	944	1
574 水運	6	251	0	204	6	042	1	895	284	397	1	917	79	241	1
575 航空輸送	3	37	0	46	46	418	24	44	14	110	42	205	160	400	2
576 貨物利用運送	2	63	0	59	519	298	53	44	57	41	53	48	82	200	38
577 倉庫	8	98	0	169	862	845	120	134	361	355	106	217	221	498	137
578 運輸附属サービス	19	6	0	15	0	2	985	10	15	34	28	4	100	149	127
579 郵便・信書便	0	8	0	10	32	66	6	6	6	13	14	50	70	46	146
591 通信	2	42	0	55	180	376	36	36	57	75	301	202	377	1	004
592 放送	0	1	0	0	15	26	0	1	2	2	2	0	0	5	7
593 情報サービス	10	84	1	205	1	048	1	165	134	160	151	231	221	436	933
594 インターネット附属サービス	3	9	0	4	30	73	9	4	9	5	27	20	90	106	37
595 映像・音声・文字情報制作	2	28	0	76	414	295	22	34	47	80	91	273	278	734	162
611 公務	0	0	0	0	0	0	0	0	0	0	0	0	0	0	0
631 教育	1	20	0	13	14	32	31	0	0	23	127	96	250	656	75
632 研究	108	419	2	653	3	742	10	058	617	182	943	1	960	785	1
641 医療	0	0	0	0	0	0	0	0	0	0	0	0	0	0	0
642 保健衛生	0	0	0	0	0	0	5	0	0	0	0	0	0	0	0
643 社会保険・社会福祉	0	0	0	0	0	0	0	0	0	0	0	0	0	0	0
644 介護	0	0	0	0	0	0	0	0	0	0	0	0	0	0	0
659 その他の非営利団体サービス	4	72	0	21	911	717	53	55	35	45	85	174	381	939	119
661 物品賃貸サービス	11	188	0	483	1	101	1	467	220	230	107	316	161	713	1
662 広告	4	19	0	67	232	503	16	25	42	58	92	122	497	1	272
663 自動車整備・機械修理	33	694	1	1	100	6	528	6	888	550	128	696	1	145	927
669 その他の対事業所サービス	103	1	419	1	1	394	2	405	3	354	615	416	359	964	966
671 宿泊サービス	0	0	0	0	0	0	0	0	0	0	0	0	0	0	0
672 飲食サービス	0	0	0	0</											

(単位：百万円)

	321	329	331	332	333	339	341	342	351	353	354	359	391	392	411	412	413
	電子デバイス	その他の電子部品	産業用電気機器	民生用電気機器	電子応用装置・電気計測器	その他の電気機械	通信機械・同関連機器	電子計算機・同附属装置	自動車	自動車部品・同附属品	船舶・同修理	その他の輸送機械・同修理	その他の製造工業製品	再生資源回収・加工処理	建築	建設補修	公共事業
011	0	0	0	0	0	0	0	0	0	0	0	0	206	0	260	2	493
014	0	0	0	0	0	0	0	0	0	0	0	0	0	0	0	0	0
012	0	0	0	0	0	0	0	0	0	0	0	0	6	0	0	0	0
013	0	0	0	0	0	0	0	0	0	0	0	0	0	0	0	0	0
015	0	0	0	0	0	0	0	0	0	0	1	0	9	0	1	1	14
017	0	0	0	0	0	0	0	0	0	0	0	0	546	0	0	0	0
061	0	0	0	0	0	0	0	0	0	0	0	0	0	0	0	0	0
062	0	6	7	0	0	2	0	0	26	157	0	0	0	3	0	0	0
063	0	0	0	0	0	0	0	0	0	0	0	0	120	0	934	47	5 640
111	0	0	0	0	0	0	0	0	0	0	0	0	105	0	0	0	0
112	0	0	0	0	0	0	0	0	0	0	0	0	0	0	0	0	0
113	0	0	0	0	0	0	0	0	0	0	0	0	0	0	0	0	8
114	0	0	0	0	0	0	0	0	0	0	0	0	0	0	0	0	0
151	206	5	0	4	0	10	0	0	474	481	798	15	88	1	128	300	33
152	244	95	177	11	17	33	482	0	1 498	290	270	16	136	37	1 201	181	259
161	10	8	24	1	4	19	23	0	53	246	1 081	77	1 204	0	26 237	2 226	451
162	177	47	99	3	27	33	387	1	217	296	2 590	33	240	5	5 234	3 417	15
163	156	208	685	5	8	162	604	0	0	489	2	0	558	5	1 914	443	0
164	122	147	227	13	33	244	646	0	46	350	13	9	405	44	8	330	0
191	1 011	107	170	32	59	28	1 688	1	1 149	408	661	99	298	109	267	150	165
201	0	0	0	0	0	11	0	0	0	0	0	0	1	0	0	0	98
202	1 370	104	116	11	6	599	1 012	0	97	156	751	48	236	20	57	54	190
203	8	9	0	0	0	0	0	0	0	0	5	0	13	0	0	0	0
204	907	77	121	9	32	164	72	0	27	279	56	0	36	0	22	33	0
205	550	112	375	12	0	157	289	0	0	2 580	164	2	428	0	0	0	0
207	0	0	0	0	0	0	0	0	0	0	0	0	0	1	0	0	0
208	396	171	489	7	73	282	1 785	1	3 709	8 540	6 307	220	1 028	7	1 989	1 102	441
211	372	71	178	3	9	105	290	0	649	2 955	2 152	190	54	451	1 027	626	4 039
212	9	0	1	0	0	0	4	0	0	88	6	54	1	7	289	5	8 361
221	2 664	623	2 261	100	246	3 532	16 085	5	18 199	26 512	2 255	170	3 114	88	4 238	2 377	2 566
222	584	33	973	17	44	139	2 713	0	8 450	14 325	4 150	324	232	130	94	30	842
231	34	8	6	0	7	1	122	0	51	82	10	3	80	2	0	1	2
251	2 473	288	18	6	7	682	88	0	10 983	31	382	296	408	1	1 790	380	18
252	0	0	0	0	0	0	0	0	0	0	0	0	0	0	12 071	5 839	18 701
253	718	2 256	437	0	16	21	439	0	0	162	4	3	14	3	2 057	138	77
259	1 345	136	643	4	72	313	465	0	1 710	2 057	588	74	130	0	3 563	3 079	1 841
261	0	0	-74	-2	0	-46	-20	0	-281	-495	-2 241	-52	-5	0	0	-14	-59
262	211	324	7 472	114	180	1 555	2 035	1	40 202	30 287	77 706	1 499	391	0	11 313	2 942	7 901
263	0	21	1 917	3	93	79	115	0	382	29 139	15 188	522	68	0	119	49	386
269	17	161	1 274	57	0	332	1 954	0	3 387	8 229	19 488	729	83	0	96	97	0
271	1 382	1 052	1 312	3	33	2 686	3 990	0	-6	8 803	7 702	36	781	0	32	0	-1
272	1 769	2 085	7 113	112	547	1 700	19 549	5	5 057	27 868	7 362	498	622	0	3 329	1 595	1 339
281	0	1	0	0	0	0	39	0	0	0	2 563	242	313	0	24 941	14 390	7 772
289	1 748	1 118	4 137	67	588	932	8 287	5	3 071	11 491	16 368	341	960	7	8 594	12 249	2 356
291	281	102	1 926	110	71	18	666	0	468	11 580	16 253	489	71	0	4 290	114	1 681
301	484	108	402	5	80	10	186	0	271	1 038	2 558	38	15	0	9	17	39
311	13	0	149	0	12	0	0	0	127	329	793	3	4	1	117	0	11
321	9 065	1 671	3 089	251	3 361	4 445	43 266	37	0	6 525	0	33	498	0	0	0	0
329	21 118	8 647	3 263	71	2 326	633	51 851	23	2	4 589	420	14	179	0	184	24	14
331	0	57	15 976	70	209	174	3 235	2	16 711	32 488	6 215	0	231	23	0	935	518
332	0	0	0	206	0	0	0	0	0	0	181	70	0	0	1 558	0	0
333	32	0	261	0	331	0	143	0	12	1	1 320	11	0	0	32	3	65
339	2 911	272	783	15	74	2 442	6 135	1	8 758	2 114	590	91	91	0	1 446	376	240
341	16	2	10	0	3	3	3 083	0	21 130	24	3 973	119	9	5	820	112	805
342	0	0	0	0	0	0	24	28	0	0	0	0	0	0	0	0	0
351	0	0	0	0	0	0	0	0	0	3 340	0	0	0	0	0	0	0
353	0	0	0	0	0	0	0	0	373 050	423 094	0	860	0	0	0	0	0
354	0	0	0	0	0	0	0	0	0	0	56 025	0	0	0	0	0	0
359	0	0	0	0	0	0	0	0	0	0	0	5 627	0	0	0	0	0
391	63	40	85	0	97	23	431	0	355	391	177	5	1 805	1	497	856	589
392	55	0	0	0	0	2	0	0	0	605	0	0	0	0	0	0	4
411	0	0	0	0	0	0	0	0	0	0	0	0	0	0	0	0	0
412	463	345	441	7	45	169	982	1	399	1 092	967	226	124	20	439	333	216
413	0	0	0	0	0	0	0	0	0	0	0	0	0	0	0	0	0
419	0	0	0	0	0	0	0	0	0	0	0	0	0	0	0	0	0
461	3 831	962	1 052	18	135	508	1 397	1	3 410	10 275	5 916	320	319	1 208	1 865	326	789
462	407	80	146	2	18	103	415	0	181	2 982	983	45	87	0	318	134	138
471	373	73	2	9	60	99	0	0	293	328	379	39	33	124	314	227	143
481	82	20	2	0	28	40	0	0	20	30	292	214	4	0	124	1	940
511	7 268	1 977	7 699	180	999	3 160	18 820	9	19 384	62 223	35 389	1 628	4 059	169	30 182	14 061	14 638
512	270	93	313	3	78	72	1 209	1	1 371	800	1 038	59	810	72	1 217	570	1 181
531	921	258	647	16	103	326	1 990	1	3 619	4 284	7 199	329	1 135	103	5 380	1 223	6 141
551	214	68	242	8	52	180	720	0	913	557	950	28	73	6	2 880	414	465
552	0	0	0	0	0	0	0	0	0	0	0	0	0	0	0	0	0
553	0	0	0	0	0	0	0	0	0	0	0	0	0	0	0	0	0
571	283	67	106	3	38	28	1 611	1	200	247	293	24	43	57	275	135	267
572	1 392	393	1 226	25	165	511	2 834	2	8 942	8 977	6 299	286	695	16 799	7 792	3 204	5 680
573	530	32	339	7	49	155	5	1	894	1 261	555	18	1 626	463	8 660	3 357	6 168
574	80	29	125	3	4	9	40	169	0	2 019	1 634	1 012	38	32	4 575	108	487
575	109	40	168	4	49	68	533	0	295	688	134	42	42	0	57	136	39
576	48	15	43	1	7	21	121	0	498	404	246	13	26	42	260	104	198
577	134	39	159	3	23	90	369	0	756	886	549	29	69	957	377	154	304
578	66	22	407	1	11	63	63	0	71	1 111	29	6	46	10	0	0	6
579	9	5	20	0	6	6	71	0	29	94	47	26	12	35	159	147	174
591	85	39	151	3	47	51	566	0	191	686	386	22	69	14	400	2 777	1 766
592	3	0	3	0	0	1	1	0	10	1	14	0	0	2	33	13	21
593	564	245	1 133	4	387	251	2 569	5	879	1 565	843	45	108	2	502	182	484
594	102	32	28	0	22	9	956	0	130	162	153	6	25	1	28	36	3
595	225	88	229	4</													

	419	461	462	471	481	511	512	531	551	552	553	571	572	573	574
	その他の土木建設	電力	ガス・熱供給	水道	廃棄物処理	卸売	小売	金融・保険	不動産仲介及び賃貸	住宅賃貸料	住宅賃貸料(帰属家賃)	鉄道輸送	道路輸送(自家輸送を除く。)	自家輸送	水運
011 耕種農業	86	0	0	0	0	0	133	0	0	0	3	0	0	0	0
014 果実	0	0	0	0	0	0	0	0	0	0	0	0	0	0	0
012 畜産	0	0	0	0	0	0	0	0	0	0	0	0	0	0	0
013 農業サービス	0	0	0	0	0	0	0	0	0	0	0	0	0	0	0
015 林業	2	0	0	0	0	0	0	0	0	0	0	0	0	0	0
017 漁業	0	0	0	0	0	0	0	0	0	0	0	0	0	0	0
061 各種鉱物	0	0	0	0	0	0	0	0	0	0	0	0	0	0	0
062 石炭・原油・天然ガス	0	191 053	26 509	0	0	0	0	0	0	0	0	0	0	0	0
063 非金属鉱物	1 615	-7	0	0	0	0	0	0	0	0	0	0	0	0	0
111 食料品	0	0	0	0	0	0	0	0	0	0	0	0	0	0	0
112 飲料	0	0	0	0	0	156	46	0	0	0	0	0	0	0	0
113 飼料・有機質肥料(別掲を除く。)	0	0	0	0	0	0	32	0	0	0	0	0	0	0	0
114 化粧品	0	0	0	0	0	0	0	0	0	0	0	0	0	0	0
151 繊維工業製品	3	0	0	8	3	203	207	8	0	0	0	16	21	2	446
152 衣服・その他の繊維既製品	98	32	12	33	100	2 444	2 102	931	25	2	0	55	301	40	511
161 木材・木製品	374	780	0	0	0	927	262	98	0	0	3	0	0	0	27
162 家具・装飾品	11	355	18	148	229	1 926	824	1 926	59	261	178	23	154	0	276
163 ハルブ・紙・板紙・加工紙	0	0	0	0	15	3	-783	398	0	0	89	0	103	0	13
164 紙加工品	0	0	0	16	48	6 846	5 404	1 125	5	0	0	17	176	0	176
191 印刷・製版・製本	34	866	223	204	304	4 581	6 663	14 843	46	8	0	110	675	0	249
201 化学肥料	17	64	5	0	0	0	0	0	1	0	0	0	0	0	0
202 無機化学工業製品	87	2	1	0 42	585	0	0	0	0	0	0	1	17	0	0
203 石油化学工業製品	0	0	14	0	0	0	0	0	0	0	0	0	0	0	0
204 有機化学工業製品(石油化学基礎製品を除く。)	0	0	0	7	0	0	0	0	0	0	0	0	0	0	0
205 合成樹脂・化学繊維	0	0	0	0	0	0	0	0	0	0	0	0	0	0	0
207 医薬品	0	0	0	4	499	0	0	0	0	0	0	0	5	0	7
208 化学最終製品(医薬品を除く。)	151	152	145	48	208	6	9	24	2	5	28	5	132	17	42
211 石油製品	558	38 533	1 873	1 464	1 200	1 640	2 787	438	534	314	1	319	32 027	65 689	23 466
212 石炭製品	1 030	14 551	0	0	19	-2	5	0	0	0	0	1	0	0	0
221 プラスチック製品	1 013	0	0	2 466	141	1 224	6 795	1 908	98	260	453	0	137	5	53
222 ゴム製品	282	0	0	63	675	68	83	11	0	0	0	5	588	999	479
231 なめし革・毛皮・同製品	2	18	137	6	11	43	53	61	0	0	0	3	6	0	3
251 ガラス・ガラス製品	9	0	0	2	6	15	93	5	0	0	0	0	6	0	15
252 セメント・セメント製品	3 592	0	1	0	17	0	0	0	9	110	0	0	0	0	0
253 陶磁器	62	0	0	0	20	41	78	5	0	0	0	0	8	0	22
259 その他の窯業・土石製品	1 283	29	5	367	0	87	47	3	0	0	0	0	0	0	2
261 鉄鉄・粗鋼	-17	0	0	0	0	0	0	0	0	0	0	0	0	0	0
262 鋼材	4 115	0	0	0	0	0	0	0	0	0	0	0	0	0	0
263 鋳造品	962	0	0	36	0	0	0	0	0	0	0	0	0	0	1
269 その他の鉄鋼製品	8	0	0	0	0	0	0	0	0	0	0	0	0	0	0
271 非鉄金属製錬・精製	-1	0	0	2	0	0	0	0	0	0	0	0	0	0	0
272 非鉄金属加工製品	2 777	125	0	19	1	144	7	0	0	0	0	0	0	0	21
281 塗装・建築用塗料	5 750	0	0	0	0	0	0	0	0	20	6	2	0	0	135
289 その他の金属製品	642	178	68	83	13	4 351	1 505	80	6	82	391	17	520	0	477
291 はん用機械	695	0	0	440	0	4	4	0	0	0	0	8	2	0	0
301 生産用機械	1	0	2	14	0	5	2	0	0	0	0	1	6	0	38
311 業務用機械	0	0	0	5	2	1 719	204	13	0	0	0	0	2	0	3
321 電子デバイス	0	0	0	0	0	0	0	0	0	0	0	0	0	0	0
329 その他の電子部品	3	3	0	0	1	12	26	30	0	0	0	0	0	0	0
331 産業用電気機器	311	0	0	0	0	0	0	0	0	0	0	4	0	0	0
332 民生用電気機器	0	0	0	0	0	0	0	0	0	0	0	0	17	0	0
333 電子応用装置・電気計測器	31	0	0	0	0	0	0	0	0	0	0	1	0	0	0
339 その他の電気機械	100	2	0	7	0	238	108	3	8	3	0	7	5	29	42
341 通信機械・同附属機器	267	14	1	2	3	586	297	199	60	33	0	6	122	0	22
342 電子計算機・同附属装置	0	0	0	0	0	0	0	0	0	0	0	0	0	0	0
351 自動車	0	0	0	0	0	0	0	0	0	0	0	0	0	0	0
353 自動車部品・同附属品	0	0	0	0	0	0	0	0	0	0	0	0	0	0	32
354 船舶・同修理	0	0	0	0	0	0	0	0	0	0	0	0	0	0	3 269
359 その他の輸送機械・同修理	0	0	0	0	0	0	0	0	0	0	0	2 850	0	0	0
391 その他の製造工業製品	206	6	0	26	48	276	211	165	5	2	0	2	69	3	73
392 再生资源回収・加工処理	1	2 203	698	0	0	0	0	0	0	0	0	0	0	0	0
411 建築	0	0	0	0	0	0	0	0	0	0	0	0	0	0	0
412 建設補修	50	14 756	2 656	4 288	435	4 877	5 060	4 031	2 832	5 986	44 110	1 702	700	2 795	905
413 公共事業	0	0	0	0	0	0	0	0	0	0	0	0	0	0	0
419 その他の土木建設	0	0	0	0	0	0	0	0	0	0	0	0	0	0	0
461 電力	450	61 325	622	3 338	3 218	3 934	26 378	2 819	4 184	1 206	0	2 085	1 864	223	197
462 ガス・熱供給	57	271	82	228	82	378	5 019	221	321	17	0	200	200	31	118
471 水道	78	231	961	8 268	920	801	3 918	1 338	541	74	0	383	639	2 163	195
481 廃棄物処理	377	4 437	66	125	0	1 186	1 185	1 828	16	0	0	820	663	0	284
511 卸売	4 568	7 878	1 006	1 584	960	25 082	7 055	4 062	265	397	416	131	3 197	6 369	2 883
512 小売	274	162	16	139	287	2 680	2 326	1 407	266	407	270	85	2 060	10 347	389
531 金融・保険	1 784	12 185	312	343	771	22 080	12 155	69 830	15 535	17 082	86 939	3 199	5 876	9 804	5 522
551 不動産仲介及び賃貸	211	3 026	0	135	189	41 002	17 008	16 382	7 698	16 053	2 152	136	4 180	2 182	9 273
552 住宅賃貸料	0	0	0	0	0	0	0	0	0	0	0	0	0	0	0
553 住宅賃貸料(帰属家賃)	0	0	0	0	0	0	0	0	0	0	0	0	0	0	0
571 鉄道輸送	42	208	17	54	529	4 583	970	3 495	40	16	1	29	506	49	200
572 道路輸送(自家輸送を除く。)	2 068	7 124	1 419	462	1 689	4 456	2 761	4 993	136	170	50	56	1 327	583	574
573 自家輸送	1 240	2 248	252	593	1 949	46 538	27 582	7 433	783	935	791	170	750	0	1 004
574 水運	189	3 865	240	30	26	145	125	129	10	25	9	5	772	776	44 682
575 航空輸送	31	191	131	66	502	9 528	1 469	1 064	49	31	0	4	241	0	125
576 貨物用運送	75	408	66	13	7	60	79	53	5	12	13	44	209	75	155
577 倉庫	118	4 067	776	25	9	141	223	144	18	47	4	11	57	116	38
578 運輸附属サービス	0	0	0	0	0	5 640	385	1	0	0	0	2 030	13 665	26 689	14 884
579 郵便・信書便	51	537	148	156	86	1 530	1 455	7 409	58	205	0	51	179	0	178
591 通信	518	209	51	615	413	20 743	12 696	14 247	750	1 264	0	268	1 116	0	2 721
592 放送	8	1	0	1	17	142	396	242	22	22	0	6	14	0	23
593 情報サービス	242	4 903	260	2 185	179	12 097	13 050	25 191	1 230	398	0	41	1 221	0	481
594 インターネット附属サービス	1	6	1	10	13	1 542	3 227	1 408	23	194	0	21	246	0	56
595 映像・音声・文字情報制作	166	183	16	152	173	2 338	2 106	3 340	279	186	0	126	1 262	0	240
611 公務	0	0	0	0	0	0	0	0	0	0	0	0	0	0	0
631 教育	24	456	43	16	21	314	340	285	2	0	0	401	112	74	18
632 研究	227	2 503	608	1	0	3 310	2 063	411	0	0	0	230	555	0	332
641 医療	0	0	0	0	0	0	0	0	0	0	0	0	0	0	0
642 保健衛生	0	0	0	23	0	20	22	97	4	5	0	4	0	0	111
643 社会保険・社会福祉	0	0	0	0	0	0	0	0	0	0	0	0	0	0	0
644 介護	0	0	0	0	0	0	0	0	0	0	0	0	0	0	0
659 その他の非営利団体サービス	119	583	234	882	184	426	683	2 212	146	299	0	28	749	0	264
661 物品賃貸サービス	5 779	2 576	395	197	477	8 476	8 575	5 397	351	448	0	142	2 561	24 257	603
662 広告	53	1 073	340	260	46	2 664	7 643	18 903	1 702	1 993	0	183	942		

(単位: 百万円)

	575	576	577	578	579	591	592	593	594	595	611	631	632	641	642	643	644
	航空輸送	貨物利用運送	倉庫	運輸附帯サービス	郵便・信書便	通信	放送	情報サービス	インターネット附随サービス	映像・音声・文字情報制作	公務	教育	研究	医療	保健衛生	社会保険・社会福祉	介護
011	0	0	0	20	0	0	0	0	0	0	27	48	0	279	0	402	478
014	0	0	0	11	0	0	0	0	0	0	7	0	0	101	0	186	232
012	0	0	0	4	0	0	0	0	0	0	3	1	319	49	0	86	123
013	0	0	0	0	0	0	0	0	0	0	1	165	0	0	0	0	0
015	0	0	0	4	0	0	0	0	0	0	0	1	0	0	0	0	12
017	0	0	0	0	0	0	0	0	0	0	0	0	0	101	0	178	260
061	0	0	0	0	0	0	0	0	0	0	0	0	0	0	0	0	0
062	0	2	0	0	0	0	0	0	0	0	0	0	37	0	0	0	0
063	0	0	0	0	0	0	0	0	0	0	11	0	0	0	0	0	0
111	0	0	0	69	0	0	0	0	0	0	289	10	0	1 394	0	2 156	2 932
112	0	0	0	70	0	0	0	0	0	0	24	0	0	210	0	275	379
113	0	0	0	0	0	0	0	0	0	0	0	85	530	6	0	4	2
114	0	0	0	0	0	0	0	0	0	0	0	0	0	0	0	0	0
151	1	10	8	64	1	0	0	38	0	6	65	3	0	48	57	6	10
152	26	4	26	143	37	89	27	88	5	56	1 925	83	160	1 987	119	576	551
161	0	0	17	965	1	10	4	2	0	7	29	16	21	1	12	4	5
162	14	5	76	248	10	742	31	481	28	95	764	1 156	800	1 751	22	952	642
163	3	62	165	879	0	41	0	909	3	4 080	157	1 187	952	0	96	152	214
164	11	3	170	1 166	12	74	15	146	4	41	141	397	354	838	97	710	1 051
191	14	55	39	655	235	2 267	121	1 025	84	4 944	7 297	4 095	7 506	2 373	196	1 243	352
201	0	0	0	0	0	0	0	0	0	0	2	0	0	0	0	0	0
202	0	0	24	39	0	0	0	0	0	13	121	5	1 136	457	271	38	57
203	0	0	0	0	0	0	0	0	0	1	312	0	0	57	2	0	0
204	0	0	2	58	0	0	0	0	0	17	3	217	827	379	26	2	14
205	0	0	0	0	0	0	0	0	0	2	1	0	0	122	4	0	4
207	0	0	0	0	23	0	0	0	0	0	338	40	157	178 870	805	1 114	775
208	4	2	8	52	0	0	39	101	0	420	367	20	1 546	2 043	353	327	558
211	4 457	395	65	357	196	295	65	135	4	112	10 792	2 155	2 668	3 319	205	380	884
212	0	0	0	0	0	0	0	0	0	1	0	0	0	0	0	3	4
221	15	22	121	453	0	8	31	1 119	1	104	550	105	2 662	1 144	1	18	53
222	0	10	19	10	8	48	1	0	3	1	1 015	47	63	965	21	130	230
231	0	0	0	3	10	631	10	1	11	1	118	29	94	25	6	8	8
251	1	0	0	0	0	0	0	0	0	0	48	157	527	250	95	19	35
252	0	0	0	1	0	0	0	0	0	0	5	0	11	0	0	0	0
253	0	0	0	1	0	0	0	0	0	0	44	53	0	191	8	127	153
259	0	0	0	0	0	0	0	0	0	4	47	662	4	43	0	0	2
261	0	0	0	0	0	0	0	0	0	0	0	0	0	0	0	0	0
262	0	0	0	320	0	0	0	0	0	0	2	0	0	0	0	0	0
263	0	0	0	0	0	0	0	0	0	0	2	0	0	1	0	1	2
269	0	0	0	0	0	0	0	0	0	0	25	0	0	0	0	0	0
271	0	0	0	0	0	0	0	0	0	6	1	0	16	0	0	0	0
272	0	0	0	3	0	0	0	0	0	17	224	0	34	1 512	0	12	61
281	0	0	0	1	0	0	0	0	0	0	0	0	0	0	0	0	0
289	2	7	88	484	1	165	3	27	3	21	5 235	69	47	266	3	64	97
291	2	0	5	35	2	0	0	0	0	2	556	0	0	0	0	0	0
301	1	1	3	14	1	1	0	0	0	0	15	0	0	0	0	0	0
311	0	1	3	11	2	4	1	0	2	11	12 927	0	0	11 808	196	346	571
321	0	0	0	1	0	0	0	0	0	0	0	0	0	0	0	0	0
329	0	0	0	1	0	39	80	102	3	142	2 281	12	720	1	0	3	0
331	0	0	0	1	0	0	0	0	0	0	0	0	0	0	0	0	0
332	0	0	0	0	0	0	0	0	0	30	529	0	0	0	0	0	0
333	0	0	0	0	0	0	0	1	0	0	897	0	0	117	0	0	0
339	1	0	1	47	0	0	25	3	0	25	177	271	28	31	4	0	1
341	1	6	1	7	0	2	11	109	0	20	2 553	23	86	36	0	12	1
342	0	0	0	0	0	35	22	0	0	0	0	0	0	0	0	0	0
351	0	0	0	0	0	0	0	0	0	0	1 039	0	0	0	0	0	0
353	0	0	0	0	0	0	0	0	0	0	0	0	0	0	0	0	0
354	0	0	0	27	0	0	0	0	0	0	2 172	35	5	0	0	0	0
359	2 131	0	0	96	0	0	0	0	0	0	8 475	0	0	0	0	0	0
391	1	0	1	14	0	258	79	479	6	571	1 026	1 354	1 708	187	13	301	379
392	0	0	0	0	0	0	0	0	0	0	0	0	0	0	0	0	0
411	0	0	0	0	0	0	0	0	0	0	0	0	0	0	0	0	0
412	2	97	763	2 548	64	2 204	667	128	106	263	11 702	7 062	1 898	3 639	89	742	841
413	0	0	0	0	0	0	0	0	0	0	0	0	0	0	0	0	0
419	0	0	0	0	0	0	0	0	0	0	0	0	0	0	0	0	0
461	64	41	1 751	1 012	182	3 174	251	329	41	173	6 418	10 153	1 962	5 877	266	2 000	1 935
462	9	8	20	20	21	20	24	9	24	1 308	24	1 308	902	1 248	32	450	628
471	6	16	74	656	26	1 420	27	25	16	53	3 240	6 271	1 808	4 666	129	870	1 882
481	12	36	39	554	31	1 454	245	22	17	39	15 896	2 364	536	2 396	184	403	651
511	110	70	286	1 427	89	1 117	138	1 561	38	2 313	7 171	3 160	5 537	56 334	661	3 156	3 525
512	25	49	67	179	133	381	75	602	17	137	3 593	2 007	2 760	2 077	157	1 221	1 124
531	259	317	204	1 421	48	2 559	238	510	33	214	38 338	470	1 448	5 890	516	654	1 722
551	115	1 145	2 445	3 175	430	2 715	441	5 062	892	1 012	1 439	824	5 345	21 213	393	601	2 012
552	0	0	0	0	0	0	0	0	0	0	0	0	0	0	0	0	0
553	0	0	0	0	0	0	0	0	0	0	0	0	0	0	0	0	0
571	10	66	27	85	35	292	90	46	14	67	2 739	1 284	704	908	42	67	121
572	76	29	77	549	1 954	1 305	145	442	55	777	5 463	1 455	1 891	7 097	127	652	617
573	31	37	83	534	247	1 938	344	1 937	31	683	9 806	5 421	1 663	4 399	162	853	1 603
574	26	4	24	34	20	2	2	28	0	114	87	78	78	7	21	29	7
575	155	45	16	81	804	448	224	811	23	918	1 445	2 455	1 063	1 147	5	23	81
576	9	26	3	16	156	1	1	19	0	25	80	42	53	323	6	25	28
577	15	2	8	40	3	59	15	68	2	84	4 606	128	153	382	12	56	56
578	7 433	472	244	1 216	0	0	0	0	0	85	129	0	5	0	0	0	0
579	16	19	33	117	0	2 268	117	19	44	384	4 100	759	1 572	455	145	674	120
591	70	56	118	704	143	54 946	2 153	1 247	1 290	898	7 347	604	4 870	2 646	153	1 534	232
592	1	0	1	54	2	16	1 875	3	1	76	7	51	4	101	4	23	49
593	104	44	267	1 551	75	6 799	274	2 578	3	1 767	7 955	1 119	4 268	5 159	300	1 110	160
594	4	10	19	46	17	2 460	62	675	458	125	366	36	143	23	8	51	6
595	45	51	110	247	234	4 390	10 029	1 412	25	3 351	5 546	3 452	3 850	2 796	69	1 099	426
611	0	0	0	0	0	0	0	0	0	0	0	0	0	0	0	0	0
631	2	10	11	46	12	2 690	54	611	105	129	87	1	0	199	0	29	7
632	19	25	121	122	0	4 167	145	2 061	221	380	177	0	1 384	4 192	50		

(単位：百万円)															
731	732	741	751	761	771	780	790	810	820	830	870	880	970		
一般政府消費支出	一般政府消費支出(社会資本等減耗分)	県内総固定資本形成(公的)	県内総固定資本形成(民間)	在庫純増	調整項	県内最終需要計	県内需要合計	移輸出	最終需要計	需要合計	(控除)移輸入	最終需要部門計	県内生産額		
011	0	0	339	-1 287	4	39 767	146 633	8 144	47 911	154 777	-101 731	-53 820	53 046		
014	0	0	778	0	0	15 724	22 814	10 538	26 262	33 352	-18 022	8 240	15 330		
012	0	0	906	-130	0	5 825	37 035	14 802	20 627	51 837	-12 045	8 582	39 792		
013	0	0	0	0	0	6 295	11 528	79	6 374	11 607	-3 608	2 766	7 999		
015	0	0	0	5 002	0	8 840	28 641	1 872	10 712	30 513	-17 033	-6 321	13 480		
017	0	0	0	416	13	8 869	34 908	18 023	28 892	52 931	-27 988	-506	25 533		
061	0	0	0	610	0	610	286 501	0	610	286 501	-286 501	-285 891	0		
062	0	0	0	1 258	0	1 258	328 326	0	1 258	328 326	-328 326	-327 068	0		
063	0	0	-296	-2	9	-556	14 133	918	362	15 051	-6 796	-6 434	8 255		
111	5 979	178	0	698	110	430 726	626 277	360 783	791 509	987 060	-386 604	404 905	600 456		
112	0	0	0	17	11	102 504	136 009	30 731	133 235	166 740	-117 568	15 667	49 172		
113	0	0	0	41	1	4 167	13 739	11 938	16 105	25 677	-8 865	7 240	16 812		
114	0	0	0	-1	0	69 850	69 850	0	69 850	69 850	-69 850	0	0		
151	0	0	8 998	-1 452	927	2 926	33 232	43 808	46 734	77 040	-21 768	24 966	55 272		
152	0	0	3 616	-2 091	11	82 261	108 656	46 026	128 287	154 682	-96 734	41 553	67 948		
161	46	0	12 668	324	13	2 310	72 310	72 880	75 190	145 190	-28 055	47 135	117 135		
162	13	0	36 183	-282	119	4 135	39 041	27 272	31 407	66 313	-22 810	8 597	43 503		
163	0	0	0	-457	186	-2 992	67 687	57 477	54 485	125 164	-43 569	10 916	81 595		
164	0	0	0	1 126	24	9 153	59 142	15 300	24 453	74 442	-37 853	-13 400	36 589		
191	0	0	0	387	8	2 162	97 375	35 824	37 986	133 199	-30 769	7 217	102 430		
201	0	0	0	-25	8	168	3 009	2 622	2 790	5 631	-2 457	333	3 174		
202	0	0	0	613	163	1 096	42 141	25 959	27 055	68 100	-31 583	-4 528	36 577		
203	0	0	0	331	0	331	38 699	0	331	38 699	-38 699	-38 368	0		
204	0	0	0	491	966	1 481	91 001	85 749	87 230	176 750	-76 553	10 677	100 197		
205	0	0	0	111	770	881	78 637	50 912	51 793	129 549	-70 511	-18 718	59 038		
207	0	0	0	95	2	21 242	205 977	20 736	41 978	226 713	-201 131	-159 153	25 582		
208	0	0	0	11	296	46 775	124 913	33 075	79 850	157 988	-109 782	-29 932	48 206		
211	0	0	0	4 201	1	152 052	415 149	1 703	153 755	416 852	-414 956	-261 201	1 896		
212	0	0	0	65	13	58	129 878	99 794	99 852	229 672	-72 308	27 544	157 364		
221	211	0	-26	3 684	1 484	14 180	254 382	273 453	287 633	527 835	-135 381	152 252	392 454		
222	0	0	0	-456	336	9 981	81 343	58 889	68 870	140 232	-74 469	-5 599	65 763		
231	0	0	0	-646	0	18 233	21 177	407	18 640	21 584	-19 997	-1 357	1 587		
251	0	0	0	-36	7	844	27 035	499	1 343	27 534	-23 808	-22 465	3 726		
252	0	0	0	-359	4	-315	44 209	11 867	11 552	56 076	-15 308	-3 756	40 768		
253	0	0	0	68	1	1 000	9 289	62	1 062	9 351	-9 282	-8 220	116 738		
259	0	0	0	-218	58	2 229	44 030	49 303	51 532	93 333	-39 425	17 107	53 908		
261	0	0	-168	-13 482	2 080	274	-12 942	1 522 704	216 700	203 758	1 739 404	-303 593	-99 835	1 435 811	
262	0	0	0	14 337	5 501	19 838	758 225	1 184 646	1 204 484	1 942 871	-238 877	965 607	1 073 994		
263	0	0	0	10	25	35	84 058	32 548	32 583	116 606	-58 571	-25 988	58 035		
269	0	0	0	-454	15	-439	74 173	28 634	28 195	102 807	-22 510	5 685	80 297		
271	0	0	-4 325	120	378	-2 614	117 263	118 075	115 461	235 338	-108 890	6 571	126 448		
272	0	0	3 633	-4	106	9 092	130 707	77 884	86 976	208 591	-91 803	-4 827	116 738		
281	17	0	9 280	-199	86	830	60 071	56 573	58 403	116 644	-43 795	14 608	72 849		
289	0	0	49 9 451	257	369	18 103	168 082	128 780	146 883	296 862	-124 061	22 822	172 801		
291	0	2 323	110 054	3 991	2 617	119 332	247 770	227 447	346 779	475 217	-217 500	129 279	257 717		
301	0	1 572	267 619	7 638	6 889	283 909	397 903	545 491	829 400	943 394	-279 680	549 720	663 714		
311	2	3 598	49 416	731	1 192	59 840	112 603	83 032	142 872	195 635	-85 675	57 197	109 960		
321	0	0	0	6 573	11	6 515	91 005	116 078	122 693	207 083	-84 367	38 326	122 716		
329	0	0	0	545	0	545	608	123 798	38 488	45 566	182 284	-12 568	-80 202	39 716	
331	0	1 999	12 881	747	626	16 517	112 590	124 538	141 055	237 128	-111 511	29 544	125 616		
332	0	0	69 5 890	3	31	68 102	72 958	2 289	70 391	75 247	-72 845	-2 454	2 402		
333	0	0	5 452	18 111	-164	236	23 797	30 894	16 496	40 293	47 390	-24 019	16 274	23 371	
339	0	0	1 241	9 384	27	323	26 019	56 065	30 194	56 213	86 259	-38 467	17 746	47 792	
341	0	0	11 566	48 587	-7 515	23	141 345	178 277	347 235	488 580	525 512	-156 196	332 394	369 316	
342	0	0	5 566	33 860	-2	5	53 680	123 798	38 488	45 566	182 284	-12 568	-80 202	39 716	
351	0	0	1 414	74 419	-1 911	8 876	207 887	207 805	708 774	910 661	916 579	-186 349	724 312	730 230	
353	0	0	0	-2 130	3 487	1 612	832 824	802 481	804 093	1 635 305	-556 175	247 918	1 079 130		
354	0	0	940	28 233	-26 790	9 804	12 426	74 844	452 889	465 315	527 733	-37 011	428 304	490 722	
359	0	0	2 061	19 700	-725	107	24 834	44 721	11 541	36 375	56 262	-28 554	7 821	27 708	
391	1	0	1 893	12 496	-360	467	49 884	77 672	44 576	94 560	122 248	-75 755	18 805	46 493	
392	0	0	0	0	0	0	4 482	45 368	2 868	4 350	48 236	-3 150	1 200	45 086	
411	0	0	58 808	391 539	0	0	450 347	450 347	0	450 347	450 347	0	450 347	450 347	
412	0	0	0	0	0	0	0	171 892	0	0	171 892	0	0	171 892	
413	0	0	306 684	259	0	0	306 943	306 943	0	306 943	306 943	0	306 943	306 943	
419	0	0	45 235	57 392	0	0	102 627	102 627	0	102 627	102 627	0	102 627	102 627	
461	0	0	0	0	0	0	185 359	509 255	99 557	284 916	608 812	-92 843	192 073	515 969	
462	0	0	0	0	0	0	27 991	87 205	0	27 991	87 205	-9 794	17 997	57 411	
471	-18 737	1 231	0	0	0	0	33 414	96 892	47	33 461	96 939	0	33 461	96 939	
481	27 788	3 940	0	0	0	0	39 417	90 989	368	39 785	91 357	-5	39 780	91 352	
511	159	0	8 774	129 165	2 325	0	403 964	1 163 581	778 712	1 182 676	1 942 293	-557 875	624 801	1 384 418	
512	207	0	2 919	44 556	114	0	783 362	871 269	5 513	788 875	876 782	-24 279	764 596	852 503	
531	0	0	0	0	0	0	379 596	798 063	20 424	400 020	818 487	-37 000	363 020	781 487	
551	0	0	0	0	0	0	8 216	224 286	0	8 216	224 286	-5 644	2 572	218 642	
552	602	0	0	0	0	0	271 082	271 082	4	271 086	271 086	0	271 086	271 086	
553	897	0	0	0	0	0	1 151 663	1 151 663	0	1 151 663	1 151 663	0	1 151 663	1 151 663	
571	1	0	0	44	6	0	47 907	74 970	6 765	54 672	81 735	-12 041	42 631	69 694	
572	53	0	575	3 926	431	0	102 561	308 252	214 411	316 972	522 663	-87 945	229 027	434 718	
573	0	0	0	0	0	0	0	200 448	0	0	200 448	0	0	200 448	
574	0	0	33 905	212	0	0	15 002	97 442	126 487	141 489	223 929	-21 314	120 175	202 615	
576	0	0	2 13	0	0	0	37 896	73 227	15 320	53 216	88 547	-85 011	-11 795	23 536	
578	31	0	29 749	31	0	0	4 282	12 227	9 287	13 549	21 514	-6 973	6 576	14 541	
577	21	0	90	2 171	96	0	9 060	35 995	12 486	21 546	48 481	-9 175	12 371	39 306	
578	-251	59	0	0	0	0	43 594	132 463	19 228	62 822	151 691	-13 954	48 868	137 737	
579	0	0	0	0	0	0	5 516	33 452	580	6 096	34 032	-2 236	3 860	31 796	
591	0	0													

電子デバイス	321	329	331	332	333	339	341	342	351	353	354	359	411	412	413		
	電子デバイス	その他の電子部品	産業用電気機器	民生用電気機器	電子応用装置・電気計測器	その他の電気機械	通信機械・同関連機器	電子計算機・同附属装置	自動車	自動車部品・同附属品	船舶・同修理	その他の輸送機械・同修理	391 その他の製造工業製品	392 再生资源回収・加工処理	建築	建設補修	公共事業
011	0.00000	0.00000	0.00000	0.00000	0.00000	0.00000	0.00000	0.00000	0.00000	0.00000	0.00000	0.00000	0.004431	0.00000	0.000577	0.000012	0.001606
014	0.00000	0.00000	0.00000	0.00000	0.00000	0.00000	0.00000	0.00000	0.00000	0.00000	0.00000	0.00000	0.00000	0.00000	0.00000	0.00000	0.00000
012	0.00000	0.00000	0.00000	0.00000	0.00000	0.00000	0.00000	0.00000	0.00000	0.00000	0.00000	0.00000	0.000129	0.00000	0.00000	0.00000	0.00000
013	0.00000	0.00000	0.00000	0.00000	0.00000	0.00000	0.00000	0.00000	0.00000	0.00000	0.00000	0.00000	0.00000	0.00000	0.00000	0.00000	0.00000
015	0.00000	0.00000	0.00000	0.00000	0.00000	0.00000	0.00000	0.00000	0.00000	0.00000	0.00000	0.00000	0.000194	0.00000	0.00000	0.00000	0.00000
017	0.00000	0.00000	0.00000	0.00000	0.00000	0.00000	0.00000	0.00000	0.00000	0.00000	0.00000	0.00000	0.011444	0.00000	0.00000	0.00000	0.00000
061	0.00000	0.00000	0.00000	0.00000	0.00000	0.00000	0.00000	0.00000	0.00000	0.00000	0.00000	0.00000	0.00000	0.00000	0.00000	0.00000	0.00000
062	0.00000	0.000151	0.000056	0.000000	0.000000	0.000042	0.000000	0.000000	0.000036	0.000145	0.000000	0.000000	0.000000	0.000000	0.000000	0.000000	0.000000
063	0.00000	0.00000	0.00000	0.00000	0.00000	0.00000	0.00000	0.00000	0.00000	0.00000	0.00000	0.00000	0.002581	0.00000	0.002074	0.000273	0.018375
111	0.00000	0.00000	0.00000	0.00000	0.00000	0.00000	0.00000	0.00000	0.00000	0.00000	0.00000	0.00000	0.002258	0.00000	0.00000	0.00000	0.00000
112	0.00000	0.00000	0.00000	0.00000	0.00000	0.00000	0.00000	0.00000	0.00000	0.00000	0.00000	0.00000	0.00000	0.00000	0.00000	0.00000	0.00000
113	0.00000	0.00000	0.00000	0.00000	0.00000	0.00000	0.00000	0.00000	0.00000	0.00000	0.00000	0.00000	0.00000	0.00000	0.00000	0.00000	0.00026
114	0.00000	0.00000	0.00000	0.00000	0.00000	0.00000	0.00000	0.00000	0.00000	0.00000	0.00000	0.00000	0.00000	0.00000	0.00000	0.00000	0.00000
151	0.001679	0.000126	0.000000	0.001665	0.000000	0.000209	0.000000	0.000000	0.000649	0.000446	0.001626	0.000541	0.001893	0.000022	0.000284	0.001745	0.000108
152	0.001988	0.002392	0.001049	0.004580	0.000727	0.000690	0.001305	0.000000	0.002051	0.000269	0.000550	0.000577	0.002925	0.000821	0.002667	0.001053	0.000844
161	0.000081	0.000201	0.000191	0.000416	0.000171	0.000398	0.000062	0.000000	0.000073	0.000228	0.002203	0.002779	0.025896	0.000000	0.058260	0.012950	0.001469
162	0.001442	0.001183	0.000788	0.001249	0.001155	0.000690	0.001048	0.004808	0.000297	0.000274	0.005278	0.001191	0.005162	0.000111	0.011622	0.019879	0.000049
163	0.001271	0.00537	0.005453	0.002082	0.000342	0.003390	0.001635	0.000000	0.000000	0.000453	0.000004	0.000000	0.012002	0.000111	0.004250	0.002577	0.000000
164	0.000994	0.003701	0.001807	0.005412	0.000142	0.005105	0.001749	0.000000	0.000063	0.000324	0.000026	0.000325	0.000711	0.000076	0.000018	0.001920	0.000000
191	0.008239	0.002694	0.001353	0.013322	0.002524	0.000586	0.004571	0.004808	0.001573	0.000378	0.001347	0.003573	0.006410	0.002418	0.000593	0.000873	0.000538
201	0.000000	0.000000	0.000000	0.000000	0.000000	0.000230	0.000000	0.000000	0.000000	0.000000	0.000000	0.000000	0.000022	0.000000	0.000000	0.000000	0.000319
202	0.011164	0.002619	0.000923	0.004580	0.000297	0.012533	0.002740	0.000000	0.000133	0.000145	0.001530	0.001732	0.000706	0.000444	0.000127	0.000314	0.000619
203	0.000000	0.000027	0.000000	0.000000	0.000000	0.000000	0.000000	0.000000	0.000000	0.000000	0.000010	0.000000	0.000280	0.000000	0.000000	0.000000	0.000000
204	0.007391	0.001939	0.000963	0.003747	0.0001369	0.003432	0.000195	0.000000	0.000037	0.000259	0.000114	0.000000	0.000774	0.000000	0.000049	0.000192	0.000000
205	0.004482	0.002820	0.002985	0.004996	0.000000	0.003285	0.000783	0.000000	0.000000	0.002391	0.000034	0.000072	0.009206	0.000000	0.000000	0.000000	0.000000
207	0.000000	0.000000	0.000000	0.000000	0.000000	0.000000	0.000000	0.000000	0.000000	0.000000	0.000000	0.000000	0.000000	0.000022	0.000000	0.000000	0.000000
208	0.003227	0.004306	0.003893	0.002914	0.003124	0.005901	0.004833	0.004808	0.005079	0.007914	0.012852	0.007940	0.022111	0.000155	0.004417	0.006411	0.001437
211	0.003031	0.001788	0.001417	0.001249	0.0000385	0.002197	0.000785	0.000000	0.000889	0.002738	0.004385	0.006857	0.001161	0.010003	0.002280	0.003642	0.013159
212	0.000073	0.000000	0.000008	0.000000	0.000000	0.000000	0.000011	0.000000	0.000000	0.000082	0.000012	0.001949	0.000022	0.000155	0.000642	0.000029	0.027240
221	0.021709	0.015686	0.017999	0.041632	0.010526	0.073904	0.043553	0.024038	0.024922	0.024568	0.004595	0.006135	0.066978	0.001952	0.009411	0.013828	0.008360
222	0.004759	0.000831	0.007746	0.007077	0.000813	0.002908	0.007346	0.000000	0.011572	0.013275	0.006457	0.011693	0.004990	0.002883	0.000209	0.000175	0.002743
231	0.002717	0.002021	0.000048	0.000000	0.000300	0.000021	0.000330	0.000000	0.000700	0.000076	0.000020	0.001008	0.001721	0.000044	0.000000	0.000006	0.000007
251	0.020152	0.007251	0.001433	0.002498	0.000300	0.014270	0.000238	0.000000	0.010540	0.000029	0.000778	0.010683	0.008776	0.000022	0.003975	0.002211	0.000559
252	0.000000	0.000000	0.000000	0.000000	0.000000	0.000000	0.000000	0.000000	0.000000	0.000000	0.000000	0.000000	0.000000	0.000000	0.026804	0.033669	0.006927
253	0.005851	0.056803	0.003479	0.000000	0.000685	0.000493	0.001189	0.000000	0.000000	0.000150	0.000008	0.000108	0.000301	0.000087	0.004568	0.008803	0.00251
259	0.010960	0.003399	0.005119	0.016165	0.003081	0.006549	0.001259	0.000000	0.002342	0.001906	0.001198	0.002671	0.002796	0.000000	0.007912	0.017512	0.005998
261	0.000000	0.000000	-0.000589	-0.000833	0.000000	-0.000963	-0.000054	0.000000	-0.000385	-0.000459	-0.004567	-0.001877	-0.001008	0.000000	0.000000	-0.000054	-0.00192
262	0.001719	0.008158	0.059482	0.047460	0.007702	0.032537	0.005510	0.004808	0.005054	0.028066	0.158350	0.054100	0.008410	0.000000	0.025121	0.017115	0.02541
263	0.000000	0.000529	0.015261	0.001249	0.003979	0.016533	0.000311	0.000000	0.000523	0.027002	0.030950	0.018839	0.001463	0.000000	0.000264	0.000285	0.001258
269	0.000139	0.004054	0.010142	0.023730	0.000000	0.006947	0.005291	0.000000	0.004638	0.007626	0.039713	0.026310	0.001785	0.000000	0.000213	0.000564	0.000306
271	0.011262	0.026488	0.010444	0.001249	0.001412	0.056202	0.001080	0.000000	-0.000038	0.007231	0.000143	0.001299	0.016798	0.000000	0.000071	0.000000	-0.000003
272	0.014415	0.052498	0.056825	0.046628	0.024045	0.035711	0.029333	0.024038	0.006325	0.025825	0.015002	0.017973	0.013378	0.000000	0.001392	0.009279	0.004352
281	0.000000	0.000025	0.000000	0.000000	0.000000	0.000000	0.001006	0.000000	0.000000	0.000000	0.005223	0.008734	0.006132	0.000000	0.055382	0.083715	0.025321
289	0.014244	0.028150	0.032933	0.027893	0.025159	0.019501	0.022439	0.024038	0.004206	0.010648	0.033355	0.012307	0.002648	0.000155	0.019083	0.017260	0.007676
291	0.002290	0.002568	0.015332	0.045795	0.003038	0.000377	0.001803	0.000000	0.000641	0.010731	0.033121	0.017648	0.001527	0.000000	0.009826	0.000663	0.006477
301	0.003944	0.002719	0.003200	0.002082	0.003423	0.000209	0.000504	0.000000	0.000371	0.000962	0.005213	0.001371	0.000323	0.000000	0.000020	0.000099	0.000127
311	0.000106	0.000000	0.001186	0.000000	0.000513	0.000000	0.000000	0.000000	0.000174	0.000305	0.001616	0.000108	0.000086	0.000022	0.000260	0.000000	0.000036
321	0.073870	0.042074	0.024591	0.004496	0.143811	0.093007	0.17152	0.177885	0.000000	0.006407	0.000000	0.001191	0.010711	0.000000	0.000000	0.000000	0.000000
329	0.172080	0.017721	0.039599	0.028529	0.009825	0.013745	0.140387	0.110513	0.000000	0.000000	0.002461	0.006068	0.000000	0.000000	0.000409	0.000140	0.00046
331	0.000000	0.001435	0.127180	0.029142	0.000683	0.038841	0.008759	0.00015	0.022885	0.030087	0.012665	0.008337	0.000495	0.000000	0.002076	0.003118	0.001688
332	0.000000	0.000000	0.000000	0.085762	0.000000	0.000000	0.000000	0.000000	0.000000	0.000000	0.000369	0.002526	0.000000	0.000000	0.003460	0.000000	0.000000
333	0.000261	0.000000	0.002078	0.000000	0.014163	0.000000	0.000387	0.000000	0.000106	0.000001	0.002690	0.000097	0.000000	0.000000	0.000071	0.000017	0.000212
339	0.023721																

	659	661	662	663	669	671	672	673	674	679	681	691	700
	その他の非 営利団体 サービス	物品賃貸 サービス	広告	自動車整 備・機械修 理	その他の対 事業所サー ビス	宿泊業	飲食サービ ス	洗濯・理容・美容・浴場業	娯楽サービ ス	その他の対 個人サービ ス	事務用品	分類不明	内生部門計
011	0.000860	0.000048	0.000000	0.000000	0.000001	0.010951	0.014223	0.000037	0.001690	0.003760	0.000000	0.000000	0.004391
014	0.000573	0.000000	0.000000	0.000000	0.000000	0.004572	0.005614	0.000000	0.000000	0.000307	0.000000	0.000000	0.000291
012	0.000000	0.000000	0.000000	0.000000	0.000000	0.002462	0.004938	0.000000	0.000000	0.000172	0.000000	0.000000	0.001282
013	0.000000	0.000000	0.000000	0.000000	0.000000	0.000000	0.000000	0.000000	0.000776	0.000000	0.000000	0.000000	0.000215
015	0.000000	0.000000	0.000000	0.000000	0.000000	0.000497	0.000601	0.000000	0.000000	0.000037	0.000000	0.000000	0.000814
017	0.000000	0.000000	0.000000	0.000000	0.000000	0.003736	0.002929	0.000000	0.000024	0.004004	0.000000	0.000000	0.001070
061	0.000000	0.000000	0.000000	0.000000	0.000000	0.000000	0.000000	0.000000	0.000000	0.000000	0.000000	0.000000	0.011746
062	0.000000	0.000000	0.000000	0.000000	0.000000	0.000000	0.000000	0.000000	0.000000	0.000000	0.000000	0.000000	0.013438
063	0.000000	0.000000	0.000000	0.000000	0.000000	-0.000049	-0.000035	0.000000	0.000030	0.000060	0.000000	0.000079	0.000604
111	0.001035	0.000000	0.000000	0.000000	0.000000	0.065706	0.136877	0.000000	0.000024	0.004651	0.000000	0.000000	0.008035
112	0.000000	0.000000	0.000000	0.000000	0.000011	0.019646	0.055107	0.000000	0.000000	0.001063	0.000000	0.000638	0.001377
113	0.000000	0.000000	0.000000	0.000000	0.000000	0.000000	0.000000	0.000000	0.000445	0.000000	0.000000	0.000000	0.000393
114	0.000000	0.000000	0.000000	0.000000	0.000000	0.000000	0.000000	0.000000	0.000000	0.000000	0.000000	0.000000	0.000000
115	0.000088	0.000117	0.000000	0.000007	0.000249	0.000461	0.000000	0.000132	0.001197	0.000307	0.012508	0.000079	0.001245
152	0.012982	0.002279	0.000241	0.000492	0.001259	0.007580	0.000468	0.003591	0.002195	0.003108	0.002233	0.000271	0.001084
161	0.001013	0.000032	0.000000	0.000057	0.000189	0.000218	0.000735	0.000249	0.000439	0.000569	0.000000	0.000017	0.002876
162	0.012433	0.001182	0.000441	0.000184	0.001472	0.002935	0.026411	0.000755	0.003867	0.003250	0.000000	0.000122	0.001434
163	0.001735	0.000000	0.000000	0.000207	0.001873	0.001176	0.000000	0.000506	0.000409	0.000052	0.130624	0.000978	0.002904
164	0.001576	0.000011	0.000441	0.000003	0.000084	0.000655	0.002718	0.000388	0.000451	0.001303	0.312522	0.000576	0.002054
191	0.037290	0.001060	0.038586	0.001151	0.003476	0.000534	0.000540	0.001803	0.009140	0.003572	0.000000	0.000070	0.003912
201	0.000000	0.000000	0.000000	0.000000	0.000000	0.000000	0.000000	0.000000	0.000180	0.000427	0.000000	0.000018	0.000117
202	0.000000	0.000000	0.000220	0.000318	0.000000	0.000085	0.000179	0.001304	0.000060	0.000022	0.000000	0.001493	0.001686
203	0.000000	0.000000	0.000000	0.000000	0.000000	0.000000	0.000000	0.000000	0.000000	0.000000	0.000000	0.000000	0.001576
204	0.000000	0.000000	0.000000	0.000284	0.000000	0.000000	0.000000	0.000462	0.000000	0.000067	0.000000	0.000908	0.003678
205	0.000000	0.000000	0.000000	0.000000	0.000000	0.000000	0.000000	0.000000	0.000000	0.000000	0.000000	0.002052	0.003195
207	0.000000	0.000000	0.000000	0.000000	0.000000	0.000012	0.000000	0.000000	0.000030	0.000007	0.000000	0.002052	0.007590
208	0.001679	0.002167	0.004310	0.005141	0.002563	0.003056	0.002150	0.002302	0.002646	0.008118	0.015618	0.002099	0.003210
211	0.004935	0.002326	0.001684	0.004452	0.002196	0.004038	0.004858	0.011453	0.008833	0.004838	0.000000	0.024697	0.010810
212	0.000207	0.000016	0.000000	0.000000	0.000003	0.000000	0.000625	0.000000	0.000000	0.000090	0.000000	0.000009	0.005334
221	0.002069	0.000329	0.003548	0.005224	0.001128	0.001661	0.000692	0.002389	0.003662	0.000831	0.040903	0.005388	0.009869
222	0.003996	0.000371	0.000220	0.002918	0.000031	0.001019	0.000110	0.000344	0.001713	0.000494	0.009702	0.000393	0.002932
223	0.001027	0.000461	0.000000	0.000007	0.000038	0.000230	0.000014	0.000183	0.000156	0.000914	0.000000	0.000699	0.000121
251	0.000167	0.000000	0.000220	0.004418	0.000011	0.000570	0.000261	0.000073	0.000373	0.000052	0.000000	0.001310	0.001076
252	0.000000	0.000000	0.000000	0.000000	0.000000	0.000000	0.000000	0.000000	0.000000	0.000000	0.000000	0.001048	0.001829
253	0.000151	0.000000	0.000000	0.000000	0.000000	0.001120	0.000120	0.000000	0.000012	0.000165	0.000000	0.001441	0.000341
259	0.000000	0.000000	0.000000	0.000117	0.000001	0.000409	0.000096	0.000037	0.000547	0.000652	0.006288	0.001991	0.001717
261	0.000000	0.000000	0.000000	0.000000	0.000000	0.000000	0.000000	0.000000	0.000000	0.000000	0.000000	0.000122	0.003944
262	0.000000	0.000000	0.000000	0.000334	0.000000	0.000000	0.000000	0.000000	0.000000	0.000082	0.000000	0.005126	0.003038
263	0.000008	0.000000	0.000000	0.000000	0.000000	0.000024	0.000033	0.000000	0.000006	0.000037	0.000034	0.002262	0.003452
269	0.000000	0.000000	0.000000	0.000405	0.000000	0.000000	0.000000	0.000000	0.000000	0.000000	0.000000	0.001589	0.003066
271	0.000000	0.000000	0.000000	0.000000	0.000000	0.000000	0.000000	0.000000	0.000000	0.000007	0.000000	0.002070	0.004925
272	0.000143	0.000000	0.000000	0.002411	0.000037	0.000534	0.000293	0.000440	0.000000	0.000262	0.000744	0.003155	0.004997
281	0.000000	0.000085	0.000000	0.000124	0.000000	0.000000	0.000000	0.000000	0.000000	0.000000	0.000000	0.000672	0.002393
289	0.002125	0.000641	0.000000	0.004522	0.000197	0.000788	0.002659	0.002741	0.000120	0.004456	0.000406	0.002471	0.006182
291	0.000000	0.000005	0.000000	0.045867	0.000111	0.000000	0.000000	0.000000	0.000000	0.000052	0.000000	0.000000	0.005277
301	0.000000	0.000064	0.000000	0.017864	0.000007	0.000000	0.000000	0.000000	0.000000	0.000060	0.000000	0.000000	0.004684
311	0.000000	0.002930	0.000000	0.024372	0.000104	0.000024	0.000000	0.000007	0.008731	0.000240	0.020317	0.000000	0.002168
321	0.000000	0.000000	0.000000	0.010800	0.000000	0.000000	0.000000	0.000000	0.000000	0.000000	0.000000	0.000000	0.003467
329	0.000000	0.000005	0.000000	0.042488	0.000018	0.000000	0.000000	0.000000	0.000000	0.000000	0.021044	0.000000	0.004619
331	0.000000	0.000000	0.000000	0.017191	0.000000	0.000000	0.000000	0.000000	0.000000	0.000015	0.000000	0.000000	0.003947
332	0.000000	0.000079	0.000000	0.007418	0.000020	0.000000	0.000000	0.000000	0.000084	0.000007	0.000000	0.000000	0.000200
333	0.000008	0.000000	0.000000	0.002485	0.000030	0.000000	0.000000	0.000000	0.000000	0.000000	0.000000	0.000000	0.000292
339	0.000000	0.000021	0.000000	0.003960	0.000053	0.000085	0.000035	0.000015	0.000331	0.000067	0.000000	0.000568	0.001234
341	0.000103	0.000143	0.000421	0.003405	0.000590	0.000024	0.000305	0.000015	0.000235	0.000045	0.000000	0.000000	0.001517
342	0.000468	0.000000	0.000000	0.000000	0.000000	0.000000	0.000000	0.000000	0.000000	0.000000	0.000000	0.000000	0.000000
351	0.000000	0.000000	0.000000	0.005147	0.000000	0.000000	0.000000	0.000000	0.000000	0.000000	0.000000	0.000000	0.000243
353	0.000000	0.000000	0.000000	0.111507	0.000000	0.000000	0.000000	0.000000	0.000000	0.000000	0.000000	0.000000	0.004152
354	0.000000	0.000005	0.000000	0.000000	0.000001	0.000000	0.000000	0.000000	0.000006	0.000000	0.000000	0.000000	0.002565
359	0.000000	0.000000	0.000000	0.002304	0.000005	0.000000	0.000000	0.000000	0.000000	0.000012	0.000000	0.000000	0.000817
391	0.003391	0.004536	0.001323	0.000776	0.002900	0.001286	0.001405	0.002572	0.003373	0.005452	0.126433	0.000227	0.001138
392	0.000000	0.000000	0.000000	0.000000	0.000000	0.000000	0.000120	0.000000	0.000000	0.000000	0.000000	0.000000	0.001803
411	0.000000	0.000000	0.000000	0.000000	0.000000	0.000000	0.000000	0.000000	0.000000	0.000000	0.000000	0.000000	0.000000
412	0.002611	0.002581	0.000381	0.001137	0.002288	0.003299	0.002272	0.003532	0.005983	0.004973	0.000000	0.000000	0.007062
413	0.000000	0.000000	0.000000	0.000000	0.000000	0.000000	0.000000	0.000000	0.000000	0.000000	0.000000	0.000000	0.000000
419	0.000000	0.000000	0.000000	0.000000	0.000000	0.000000	0.000000	0.000000	0.000000	0.000000	0.000000	0.000000	0.000000
461	0.002284	0.003587	0.000429	0.002963	0.004595	0.002595	0.013339	0.017066	0.021034	0.020393	0.000000	0.000758	0.013308
462	0.000000	0.0											

(余 白)

(3) 逆行行列数表 (閉鎖型)

	011	014	012	013	015	017	061	062	063	111	112	113	114	151	152
	耕種農業	果実	畜産	農業サービ ス	林業	漁業	金属鉱物	石油・原 油・天然ガ ス	非金属鉱物	食料品	飲料	飼料・有機 質肥料(別 掲を除く。)	たばこ	繊維工業 製品	衣服・その 他の繊維既 製品
011 耕種農業	1.026320	0.012428	0.184056	0.014345	0.008825	0.015142	0.000000	0.000000	0.000724	0.168798	0.042571	0.420853	0.000000	0.065025	0.015307
012 果実	0.000015	1.000012	0.000393	0.000020	0.000133	0.000312	0.000000	0.000000	0.000008	0.006499	0.003065	0.001414	0.000000	0.000014	0.000025
014 畜産	0.007700	0.002908	1.024309	0.013797	0.001211	0.002557	0.000000	0.000000	0.000052	0.056225	0.002974	0.165262	0.000000	0.005697	0.001705
015 農業サービス	0.049572	0.032243	0.058080	1.001352	0.004868	0.000859	0.000000	0.000000	0.000038	0.011000	0.002281	0.021015	0.000000	0.003392	0.000817
013 林業	0.000477	0.000774	0.000853	0.000501	1.107190	0.000637	0.000000	0.000000	0.000461	0.000868	0.000501	0.000323	0.000000	0.000441	0.000701
017 漁業	0.000105	0.000084	0.002858	0.000147	0.000824	1.031702	0.000000	0.000000	0.000047	0.040046	0.001944	0.010809	0.000000	0.000101	0.000421
061 金属鉱物	0.002025	0.001858	0.001377	0.001133	0.000723	0.002998	1.000000	0.000000	0.004114	0.002331	0.004339	0.001722	0.000000	0.002037	0.002262
062 石油・原油・天然ガス	0.038584	0.044334	0.034102	0.029267	0.027265	0.084668	0.000000	1.000000	0.142240	0.037607	0.021018	0.041013	0.000000	0.074034	0.046481
063 非金属鉱物	0.000768	0.000559	0.000351	0.000282	0.000268	0.000027	0.000000	0.000000	1.000504	0.000352	0.000459	0.000528	0.000000	0.000359	0.000326
111 食料品	0.002547	0.001943	0.073676	0.003382	0.024804	0.052182	0.000000	0.000000	0.000339	1.221860	0.058614	0.285532	0.000000	0.002113	0.004108
112 飲料	0.000032	0.000034	0.000270	0.000033	0.000067	0.011181	0.000000	0.000000	0.000045	0.002607	1.049010	0.000615	0.000000	0.000042	0.000049
113 飼料・有機質肥料(別掲を除く。)	0.006152	0.003326	0.208404	0.010168	0.000319	0.018025	0.000000	0.000000	0.000031	0.012861	0.000853	1.010509	0.000000	0.001517	0.000488
114 たばこ	0.000000	0.000000	0.000000	0.000000	0.000000	0.000000	0.000000	0.000000	0.000000	0.000000	0.000000	1.000000	0.000000	0.000000	0.000000
151 繊維工業製品	0.001334	0.001433	0.000755	0.000082	0.004194	0.013797	0.000000	0.000000	0.001260	0.001388	0.000699	0.001030	0.000000	1.246727	0.239158
152 衣服・その他の繊維既製品	0.003301	0.004254	0.001664	0.002281	0.000492	0.005380	0.000000	0.000000	0.003736	0.002229	0.000981	0.002137	0.000000	0.003974	1.013571
161 木材・木製品	0.002255	0.003891	0.004280	0.002815	0.007262	0.003343	0.000000	0.000000	0.002674	0.003194	0.002759	0.005223	0.000000	0.002467	0.003986
162 家具・装飾品	0.000660	0.000668	0.000707	0.000607	0.000480	0.001217	0.000000	0.000000	0.002180	0.001194	0.000915	0.000861	0.000000	0.002373	0.002589
163 ハルブ・紙・板紙・加工紙	0.013020	0.023061	0.007435	0.017188	0.005142	0.004136	0.000000	0.000000	0.003860	0.014837	0.014850	0.010238	0.000000	0.010149	0.014168
164 紙加工品	0.026208	0.048961	0.012779	0.034509	0.008667	0.004105	0.000000	0.000000	0.002209	0.022737	0.024685	0.017340	0.000000	0.008559	0.010306
191 印刷・製版・製本	0.002514	0.002493	0.003152	0.002753	0.001716	0.003398	0.000000	0.000000	0.004793	0.015550	0.005408	0.005664	0.000000	0.005960	0.012463
201 化学製品	0.048589	0.032877	0.008837	0.001126	0.005859	0.000833	0.000000	0.000000	0.000138	0.008394	0.002299	0.020050	0.000000	0.004458	0.001391
202 無機化学工業製品	0.011226	0.010886	0.004922	0.004228	0.001473	0.003451	0.000000	0.000000	0.002337	0.010495	0.007394	0.007770	0.000000	0.020094	0.008949
203 有機化学工業製品(石油化学基礎製品を除く。)	0.007058	0.008524	0.003068	0.002912	0.002515	0.003195	0.000000	0.000000	0.002537	0.005862	0.005100	0.004995	0.000000	0.005763	0.002485
204 合成樹脂・化学繊維	0.004377	0.004817	0.002330	0.002225	0.005922	0.006782	0.000000	0.000000	0.001989	0.006571	0.006773	0.003399	0.000000	0.207622	0.100123
207 医薬品	0.001762	0.001146	0.016055	0.032171	0.000072	0.005053	0.000000	0.000000	0.000049	0.001606	0.001665	0.003469	0.000000	0.000261	0.000160
208 化学最終製品(医薬品を除く。)	0.049666	0.063395	0.013895	0.009011	0.002556	0.006500	0.000000	0.000000	0.012599	0.014233	0.006842	0.022494	0.000000	0.002325	0.013351
211 石油製品	0.036005	0.048997	0.029614	0.019490	0.026962	0.106113	0.000000	0.000000	0.173990	0.032101	0.015486	0.038435	0.000000	0.051895	0.029765
212 石炭製品	0.001210	0.000833	0.001190	0.001306	0.000696	0.001366	0.000000	0.000000	0.002471	0.001353	0.001665	0.001238	0.000000	0.002895	0.002060
221 プラスチック製品	0.013189	0.012003	0.009800	0.009346	0.034530	0.026198	0.000000	0.000000	0.006148	0.037659	0.042445	0.014735	0.000000	0.012315	0.023573
222 ゴム製品	0.003290	0.003684	0.002684	0.005357	0.001709	0.002463	0.000000	0.000000	0.009587	0.002036	0.010262	0.002199	0.000000	0.002508	0.006090
231 なめし革・毛皮・同製品	0.000137	0.000176	0.000088	0.000085	0.000043	0.000473	0.000000	0.000000	0.001516	0.000153	0.000070	0.000113	0.000000	0.000254	0.002737
251 ガラス・ガラス製品	0.000611	0.000471	0.000600	0.000615	0.001305	0.000621	0.000000	0.000000	0.000940	0.001866	0.007634	0.000761	0.000000	0.000000	0.001701
252 セメント・セメント製品	0.000396	0.000399	0.000358	0.000266	0.000304	0.000196	0.000000	0.000000	0.000640	0.000277	0.001888	0.000297	0.000000	0.000643	0.000527
253 陶磁器	0.000365	0.001189	0.000226	0.000207	0.000137	0.000149	0.000000	0.000000	0.005118	0.000223	0.000173	0.000240	0.000000	0.000229	0.002055
261 非金属の窯業・土石製品	0.004390	0.002845	0.004059	0.003377	0.000357	0.000790	0.000000	0.000000	0.001046	0.001867	0.010262	0.005452	0.000000	0.001424	0.000973
262 鉄鋼・鋳鋼	0.004223	0.002872	0.003515	0.002650	0.002040	0.012944	0.000000	0.000000	0.015409	0.005176	0.014837	0.004022	0.000000	0.004139	0.005894
261 鉄鋼	0.004191	0.002949	0.003596	0.002675	0.002072	0.013420	0.000000	0.000000	0.015409	0.005398	0.015849	0.004150	0.000000	0.004266	0.005953
263 鋳鋼	0.000683	0.000397	0.000533	0.000495	0.000342	0.001873	0.000000	0.000000	0.001907	0.000537	0.000615	0.000526	0.000000	0.000538	0.000530
269 その他の鉄鋼製品	0.000807	0.000575	0.000712	0.000512	0.000389	0.002337	0.000000	0.000000	0.003034	0.001115	0.003551	0.000841	0.000000	0.000832	0.001186
271 非鉄金属製錬・精製	0.002513	0.002154	0.001634	0.001439	0.000881	0.001732	0.000000	0.000000	0.003907	0.002959	0.004316	0.002652	0.000000	0.002730	0.002683
272 非鉄金属加工製品	0.015811	0.011133	0.012294	0.011167	0.000306	0.001719	0.000000	0.000000	0.005141	0.002250	0.003951	0.015167	0.000000	0.001386	0.001685
281 建築・建設用金属製品	0.000877	0.000878	0.000796	0.000578	0.000481	0.000875	0.000000	0.000000	0.001510	0.000653	0.000470	0.000673	0.000000	0.001472	0.013399
289 その他の金属製品	0.005115	0.003859	0.004896	0.002566	0.002167	0.005829	0.000000	0.000000	0.029181	0.010746	0.004959	0.006962	0.000000	0.004964	0.010336
291 はん用機械	0.003317	0.001878	0.002414	0.002198	0.001660	0.002798	0.000000	0.000000	0.011485	0.002077	0.001178	0.002344	0.000000	0.002432	0.001999
301 生産用機械	0.004290	0.002143	0.003077	0.002783	0.002221	0.001757	0.000000	0.000000	0.011317	0.002638	0.001538	0.002993	0.000000	0.003060	0.002488
311 業務用機械	0.001753	0.000995	0.001449	0.004425	0.000815	0.000763	0.000000	0.000000	0.003423	0.001158	0.000628	0.001344	0.000000	0.001404	0.001219
321 電子デバイス	0.001167	0.000609	0.000876	0.001045	0.000594	0.000654	0.000000	0.000000	0.002554	0.000738	0.004149	0.000842	0.000000	0.000907	0.010102
329 その他の電子部品	0.000528	0.001807	0.002838	0.002620	0.001812	0.001554	0.000000	0.000000	0.001278	0.002283	0.001241	0.002574	0.000000	0.001813	0.002440
331 産業用電機機器	0.001551	0.000793	0.001166	0.010338	0.000770	0.001854	0.000000	0.000000	0.003502	0.000871	0.005003	0.010393	0.000000	0.001149	0.000929
332 民生用電機機器	0.000417	0.000208	0.000303	0.000273	0.000206	0.000158	0.000000	0.000000	0.000916	0.000249	0.000136	0.000292	0.000000	0.000302	0.000243
333 電子応用装置・電気計測器	0.000160	0.000082	0.000117	0.000116	0.000079	0.000171	0.000000	0.000000	0.000357	0.000100	0.000052	0.000113	0.000000	0.000115	0.000093
339 その他の電気機械	0.000390	0.000235	0.000360	0.000284	0.000201	0.000761	0.000000	0.000000	0.000868	0.000293	0.000164				

161	162	163	164	191	201	202	203	204	205	207	208	211	212	221	222	231	
木材・木製品	家具・装飾品	パルプ・紙・板紙・加工紙	紙加工品	印刷・製版・製本	化学肥料	無機化学工業製品	石油化学基礎製品	有機化学工業製品(石油化学基礎製品を除く。)	合成樹脂・化学繊維	医薬品	化学最終製品(医薬品を除く。)	石油製品	石炭製品	プラスチック製品	ゴム製品	なめし革・毛皮・同製品	
011	0.002165	0.000987	0.001885	0.001036	0.000520	0.000660	0.000412	0.000000	0.001250	0.002062	0.003394	0.003245	0.000021	0.000116	0.000724	0.000272	0.011923
014	0.000039	0.000010	0.000030	0.000013	0.000008	0.000005	0.000011	0.000000	0.000021	0.000010	0.000046	0.000086	0.000000	0.000002	0.000006	0.000007	0.000248
012	0.000349	0.000138	0.000281	0.000146	0.000084	0.000081	0.000111	0.000000	0.000244	0.000190	0.000605	0.000811	0.000005	0.000013	0.000109	0.000585	0.012650
013	0.000122	0.000055	0.000105	0.000057	0.000029	0.000071	0.000026	0.000000	0.000073	0.000109	0.000194	0.000198	0.000001	0.000006	0.000040	0.000218	0.011888
015	0.020180	0.025684	0.029729	0.020326	0.004378	0.000343	0.000465	0.000000	0.000263	0.000552	0.000349	0.000330	0.000019	0.000077	0.000561	0.000406	0.017299
017	0.002057	0.000163	0.000181	0.000095	0.000054	0.000029	0.000046	0.000000	0.000137	0.000069	0.000417	0.000539	0.000002	0.000010	0.000043	0.000051	0.017355
061	0.002247	0.019311	0.003108	0.001884	0.001657	0.007450	0.051268	0.000000	0.005765	0.003767	0.003585	0.011415	0.000146	0.000652	0.004130	0.007322	0.027079
062	0.030907	0.036009	0.109776	0.052377	0.033703	0.136703	0.090975	0.000000	0.061735	0.080858	0.022491	0.042246	0.789733	0.694095	0.041933	0.038627	0.057339
063	0.000188	0.001312	0.003224	0.001364	0.000643	0.011463	0.007872	0.000000	0.001189	0.000681	0.000815	0.001100	-0.001113	0.015934	0.000624	0.000857	0.000233
111	0.006945	0.001509	0.000526	0.002117	0.001257	0.000451	0.000877	0.000000	0.003611	0.001523	0.008044	0.015722	0.000017	0.000150	0.000740	0.000942	0.046283
112	0.000041	0.000033	0.000041	0.000034	0.000026	0.000017	0.000020	0.000000	0.000038	0.000029	0.000080	0.000061	0.000003	0.000011	0.000031	0.000031	0.000144
113	0.000102	0.000073	0.000101	0.000064	0.000046	0.000595	0.000125	0.000000	0.000162	0.000180	0.000492	0.000297	0.000007	0.000010	0.000122	0.000471	0.002689
114	0.000000	0.000000	0.000000	0.000000	0.000000	0.000000	0.000000	0.000000	0.000000	0.000000	0.000000	0.000000	0.000000	0.000000	0.000000	0.000000	0.000000
151	0.001705	0.006739	0.003515	0.005316	0.001271	0.001983	0.000545	0.000000	0.000428	0.005312	0.000677	0.000964	0.000057	0.000283	0.002120	0.010644	0.027689
152	0.001804	0.002628	0.001900	0.002166	0.000957	0.003525	0.001004	0.000000	0.000927	0.001081	0.001300	0.001467	0.000070	0.000469	0.001074	0.001954	0.003095
161	1.196287	0.157338	0.168303	0.057974	0.024750	0.001908	0.002036	0.000000	0.001467	0.003118	0.003082	0.002774	0.000110	0.000430	0.003188	0.002249	0.005303
162	0.000949	1.023223	0.002239	0.002091	0.001240	0.001310	0.002152	0.000000	0.001777	0.001958	0.002639	0.002142	0.001017	0.000464	0.002456	0.002098	0.000989
163	0.016495	0.032556	1.326105	0.446915	0.190595	0.006019	0.007343	0.000000	0.003637	0.015663	0.017433	0.009449	0.000293	0.000982	0.014847	0.010326	0.012116
164	0.003795	0.015340	0.004902	0.008048	0.003736	0.006600	0.004065	0.000000	0.003294	0.006683	0.020460	0.009702	0.000168	0.000639	0.006434	0.004862	0.014625
191	0.003674	0.009242	0.003919	0.013265	0.059452	0.004800	0.04602	0.000000	0.003962	0.006062	0.011978	0.009636	0.000366	0.001171	0.005089	0.005001	0.004951
201	0.004077	0.000303	0.000713	0.000471	0.000422	0.001593	0.008908	0.000000	0.011241	0.005445	0.001954	0.007574	0.000008	-0.002095	0.001687	0.004698	0.009000
202	0.004161	0.006970	0.029200	0.013291	0.002223	1.203922	1.165892	0.000000	0.064033	0.037847	0.034145	0.091159	0.000134	0.001068	0.021404	0.048780	0.006381
203	0.005883	0.008635	0.014084	0.010280	0.009596	0.007762	0.025541	1.000000	0.427709	0.258101	0.025375	0.127964	0.000134	0.001537	0.067658	0.058412	0.011339
204	0.014032	0.020187	0.041597	0.027443	0.022684	0.019582	0.055166	0.000000	1.445072	0.476448	0.078392	0.275431	0.000306	0.003805	0.157221	0.186925	0.027850
205	0.004500	0.012998	0.007724	0.010534	0.012070	0.003660	0.003725	0.000000	0.001908	0.013616	0.007508	0.045273	0.000104	0.000795	0.019199	0.013276	0.026584
207	0.000056	0.000052	0.000063	0.000050	0.000043	0.000083	0.000082	0.000000	0.000070	0.000094	0.032949	0.000353	0.000013	0.000025	0.000065	0.000169	0.000319
208	0.033480	0.032947	0.019143	0.025489	0.036834	0.010036	0.023287	0.000000	0.015420	0.017997	0.017372	1.134841	0.000778	0.008716	0.016490	0.021035	0.010641
211	0.024821	0.024016	0.044793	0.027968	0.018541	0.028626	0.050089	0.000000	0.037342	0.033588	0.018564	0.029140	1.067978	0.095192	0.021897	0.024439	0.020780
212	0.001414	0.006964	0.004941	0.002240	0.001517	0.008089	0.005660	0.000000	0.006667	0.004100	0.001322	0.002912	0.000247	0.013873	0.002727	0.003478	0.001285
221	0.017786	0.048662	0.012895	0.032164	0.064082	0.017926	0.016393	0.000000	0.007656	0.009421	0.044628	0.025912	0.000342	0.001299	0.314900	0.069084	0.083648
222	0.002063	0.003066	0.001824	0.002169	0.001609	0.002676	0.002196	0.000000	0.003043	0.002292	0.002314	0.001728	0.000180	0.001061	0.002751	1.048688	0.038226
231	0.000256	0.001147	0.000173	0.000241	0.000178	0.000127	0.000120	0.000000	0.000097	0.000145	0.000190	0.000586	0.000007	0.000033	0.000213	0.000317	1.149316
251	0.000718	0.024542	0.006634	0.000651	0.000619	0.002233	0.000000	0.001163	0.000805	0.007295	0.000790	0.000465	0.000179	0.000611	0.001780	0.000958	0.000000
252	0.000776	0.004918	0.000663	0.000594	0.000353	0.000440	0.000672	0.000000	0.000497	0.000969	0.000310	0.000538	0.000047	0.000236	0.000662	0.000420	0.003222
253	0.002022	0.002280	0.000201	0.001445	0.000167	0.000188	0.004066	0.000000	0.000208	0.000183	0.000335	0.000024	0.000090	0.000287	0.000230	0.001659	0.000000
259	0.000760	0.003291	0.004091	0.001736	0.000989	0.008434	0.026048	0.000000	0.002545	0.002149	0.002463	0.003521	0.000057	0.003062	0.001602	0.002504	0.000831
261	0.006884	0.048282	0.005362	0.003661	0.002799	0.003272	0.009191	0.000000	0.004641	0.004914	0.005772	0.008228	0.000502	0.002024	0.008754	0.023160	0.007400
262	0.006996	0.089878	0.005595	0.003821	0.002907	0.003327	0.009158	0.000000	0.004800	0.005117	0.006069	0.008681	0.000519	0.002106	0.009122	0.024513	0.001093
263	0.000562	0.001919	0.000534	0.000365	0.000309	0.000426	0.000742	0.000000	0.000528	0.000523	0.000437	0.000523	0.000065	0.000259	0.000697	0.000790	0.000473
269	0.001304	0.037409	0.001116	0.000762	0.000562	0.000688	0.002226	0.000000	0.001012	0.001024	0.001333	0.001912	0.000106	0.000422	0.001142	0.003020	0.001491
271	0.002635	0.013594	0.003294	0.002223	0.002422	0.007046	0.059179	0.000000	0.001668	0.004371	0.004019	0.018592	0.000154	0.000720	0.005181	0.006682	0.003466
272	0.002339	0.014949	0.001601	0.014484	0.003276	0.001134	0.023683	0.000000	0.001355	0.001452	0.002234	0.005345	0.000140	0.000567	0.003762	0.003914	0.003221
281	0.000633	0.002223	0.001971	0.001361	0.000811	0.000991	0.001494	0.000000	0.001141	0.002188	0.000711	0.001184	0.000110	0.000456	0.001518	0.000979	0.000799
289	0.013579	0.064523	0.008767	0.005691	0.004130	0.004383	0.019910	0.000000	0.008599	0.007374	0.014405	0.022311	0.000843	0.003254	0.007241	0.038012	0.017197
291	0.002418	0.010899	0.002237	0.001490	0.001339	0.002026	0.003027	0.000000	0.002413	0.002199	0.001602	0.001878	0.000258	0.001131	0.003214	0.002519	0.001279
301	0.003060	0.002700	0.002771	0.001908	0.001838	0.002542	0.003812	0.000000	0.003038	0.002738	0.002033	0.002096	0.000325	0.001370	0.007894	0.003367	0.001776
311	0.001240	0.000966	0.001204	0.000912	0.000990	0.001478	0.000000	0.001165	0.001114	0.000821	0.000951	0.000131	0.000053	0.001206	0.001302	0.000846	0.000000
321	0.000852	0.007746	0.000796	0.000547	0.000521	0.000699	0.001049	0.000000	0.000853	0.000791	0.000630	0.000613	0.000092	0.000368	0.000606	0.000698	0.000664
329	0.002529	0.001937	0.002391	0.016149	0.002203	0.002228	0.003304	0.000000	0.002705	0.002548	0.002484	0.001968	0.000084	0.000084	0.002493	0.001183	0.000000
331	0.001114	0.001084	0.001058	0.000702	0.000612	0.000917	0.001383	0.000000	0.001120	0.001060	0.000707	0.000768	0.000122	0.000404	0.001113	0.001144	0.000571
332	0.000292	0.000185	0.000269	0.000179	0.000161	0.000245	0.000365	0.000000	0.000296	0.000268	0.000192	0.000199	0.000032	0.000130	0.000272	0.000306	0.000149
333	0.000112	0.000082	0.000103														

	251	252	253	259	261	262	263	269	271	272	281	289	291	301	311
	ガラス・ガラス製品	セメント・セメント製品	陶磁器	その他の産業・土石製品	鉄鉄・粗鋼	鋼材	鋳鍛造品	その他の鉄鋼製品	非鉄金属製練・精製	非鉄金属加工製品	建設・建築用金属製品	その他の金属製品	はん用機械	生産用機械	業務用機械
011 耕種農業	0.000467	0.000375	0.000285	0.001613	0.000135	0.000182	0.000240	0.000166	0.000089	0.000228	0.000413	0.000213	0.000781	0.001671	0.001057
012 果実	0.000005	0.000004	0.000004	0.000011	0.000002	0.000002	0.000003	0.000002	0.000001	0.000002	0.000004	0.000003	0.000003	0.000003	0.000006
014 畜産	0.000084	0.000037	0.000066	0.000126	0.000013	0.000023	0.000034	0.000022	0.000017	0.000042	0.000047	0.000030	0.000062	0.000075	0.000169
013 農業サービス	0.000027	0.000020	0.000017	0.000084	0.000007	0.000010	0.000013	0.000009	0.000005	0.000013	0.000023	0.000012	0.000040	0.000084	0.000060
015 林業	0.001918	0.000311	0.000395	0.000770	0.000115	0.000158	0.000251	0.000179	0.000091	0.000438	0.000461	0.000353	0.000239	0.000290	0.000611
017 漁業	0.000058	0.000025	0.000025	0.000087	0.000008	0.000023	0.000038	0.000020	0.000006	0.000022	0.000021	0.000020	0.000022	0.000033	0.000175
061 食糧穀物	0.000723	0.000876	0.016231	0.011789	0.308345	0.206716	0.080970	0.127340	0.447930	0.244002	0.087504	0.052779	0.037483	0.029282	0.025672
062 石炭・原油・天然ガス	0.071532	0.066536	0.090474	0.073523	0.111920	0.101544	0.088219	0.073340	0.030489	0.035993	0.068883	0.048101	0.033505	0.029731	0.031289
063 非金属鉱物	0.041669	0.077883	0.030012	0.046102	-0.000072	0.000178	0.001138	0.000139	0.001014	0.000823	0.000535	0.000390	0.000495	0.000437	0.000921
111 食料品	0.000402	0.000215	0.000393	0.001747	0.000076	0.000095	0.000183	0.000088	0.000051	0.000131	0.000269	0.000176	0.000158	0.000195	0.000713
112 飲料	0.000027	0.000025	0.000056	0.000027	0.000010	0.000015	0.000019	0.000026	0.000009	0.000020	0.000027	0.000021	0.000027	0.000024	0.000029
113 飼料・有機質肥料(別掲を除く)	0.000094	0.000040	0.000082	0.000072	0.000016	0.000031	0.000040	0.000028	0.000024	0.000059	0.000053	0.000033	0.000089	0.000101	0.000224
114 化粧品	0.000000	0.000000	0.000000	0.000000	0.000000	0.000000	0.000000	0.000000	0.000000	0.000000	0.000000	0.000000	0.000000	0.000000	0.000000
151 繊維工業製品	0.003368	0.000646	0.000624	0.002048	0.000245	0.000323	0.000502	0.000427	0.000243	0.000732	0.000762	0.000748	0.000697	0.000971	0.001373
152 衣類・その他の繊維既製品	0.003621	0.001538	0.000702	0.001982	0.000365	0.000625	0.001118	0.000954	0.000368	0.000993	0.001510	0.001151	0.001287	0.001258	0.002320
161 木材・木製品	0.011153	0.001795	0.023329	0.004449	0.000654	0.000916	0.001455	0.001038	0.000528	0.002564	0.002678	0.002050	0.001374	0.001440	0.003484
162 家具・装飾品	0.001614	0.001437	0.001103	0.002269	0.000683	0.000909	0.001596	0.000902	0.000497	0.001139	0.001410	0.001031	0.001225	0.001251	0.001876
163 ハルブ・紙・板紙・加工紙	0.026949	0.003926	0.041164	0.010943	0.001166	0.001636	0.002133	0.002524	0.001123	0.003254	0.003384	0.003984	0.004429	0.004084	0.009509
210 紙加工品	0.015390	0.004392	0.045084	0.006402	0.000563	0.000688	0.001114	0.001883	0.000619	0.001604	0.002048	0.003426	0.002286	0.002257	0.006566
191 印刷・製版・製本	0.010432	0.002987	0.003601	0.003235	0.001301	0.001857	0.003340	0.002233	0.001433	0.003621	0.003827	0.003285	0.004833	0.005474	0.013038
201 化学製品	0.000577	0.000083	0.000224	0.000827	-0.002641	-0.001431	-0.000597	-0.000878	0.001048	0.001417	-0.000346	-0.000253	-0.000075	0.000043	0.000390
202 無機化学工業製品	0.044557	0.002281	0.018941	0.007326	0.000749	0.000758	0.004100	0.005012	0.003209	0.005650	0.011402	0.004007	0.003488	0.004078	0.003827
203 有機化学工業製品(石油化学基礎製品を除く)	0.009882	0.001948	0.002028	0.018697	0.000852	0.000942	0.001407	0.000717	0.000624	0.002306	0.002576	0.001665	0.002111	0.003145	0.009168
204 有機化学工業製品(石油化学基礎製品を除く)	0.025885	0.004890	0.005155	0.059944	0.002225	0.002370	0.003452	0.001936	0.001707	0.005885	0.006155	0.003970	0.005500	0.008576	0.021399
205 合成樹脂・化学繊維	0.007120	0.001398	0.001613	0.011657	0.000548	0.000666	0.001036	0.000670	0.000495	0.003508	0.001862	0.001492	0.002102	0.002607	0.012620
207 医薬品	0.000071	0.000065	0.000172	0.000079	0.000027	0.000032	0.000049	0.000037	0.000025	0.000046	0.000044	0.000036	0.000069	0.000068	0.000113
208 化学最終製品(医薬品を除く)	0.007439	0.008667	0.004280	0.019114	0.002114	0.002771	0.005686	0.002284	0.000853	0.003387	0.012429	0.007892	0.004576	0.006512	0.035771
211 石油製品	0.059402	0.052759	0.066630	0.050248	0.024386	0.026599	0.027663	0.024885	0.016658	0.020638	0.028416	0.021717	0.018887	0.015323	0.020270
212 石炭製品	0.002298	0.004495	0.002302	0.015297	0.011626	0.086148	0.046586	0.054008	0.003264	0.002984	0.032315	0.021731	0.012909	0.011747	0.004300
221 プラスチック製品	0.032550	0.004131	0.005078	0.007830	0.001501	0.002062	0.002903	0.002204	0.001875	0.008101	0.006184	0.004549	0.009259	0.012183	0.025692
222 ゴム製品	0.001950	0.004389	0.001609	0.003504	0.001441	0.001959	0.002620	0.001677	0.000739	0.001380	0.004003	0.001854	0.011154	0.026720	0.012445
231 なめし革・毛皮・製品	0.000177	0.000221	0.000204	0.000290	0.000075	0.000085	0.000256	0.000095	0.000044	0.000116	0.000356	0.000095	0.000140	0.000204	0.001018
251 ガラス・ガラス製品	0.064331	0.000553	0.000547	0.002492	0.000238	0.000297	0.000388	0.000273	0.001086	0.001363	0.000935	0.000789	0.001745	0.000856	0.003868
252 セメント・セメント製品	0.000511	1.186156	0.000853	0.001662	0.000557	0.000622	0.000689	0.000550	0.000323	0.000468	0.000691	0.000580	0.000382	0.000370	0.000424
253 陶磁器	0.000185	0.000328	1.002959	0.002226	0.000103	0.000125	0.000156	0.000125	0.000179	0.000152	0.000203	0.000169	0.000100	0.000744	0.004442
259 その他の産業・土石製品	0.016887	0.018724	0.016749	1.045731	0.014193	0.010642	0.017973	0.006775	0.010736	0.008347	0.010103	0.006830	0.007969	0.007046	0.005405
261 鉄鉄・粗鋼	0.006983	0.029736	0.008514	0.013627	1.856708	1.214071	0.476356	0.759755	0.020261	0.005939	0.439988	0.298985	0.162913	0.140226	0.043705
262 鋼材	0.007256	0.031279	0.008926	0.014138	0.002476	0.018409	0.126339	0.799702	0.002142	0.006196	0.457020	0.131318	0.156220	0.138969	0.043862
263 鋳鍛造品	0.000729	0.000967	0.000715	0.001222	0.000278	0.000332	0.006401	0.000325	0.000217	0.000385	0.028230	0.008480	0.048655	0.038090	0.011447
269 その他の鉄鋼製品	0.001527	0.003901	0.001882	0.003452	0.000544	0.000584	0.001581	0.000546	0.000358	0.001118	0.100634	0.079400	0.031779	0.025221	0.006665
271 非鉄金属製練・精製	0.017488	0.002700	0.003813	0.017778	0.009322	0.018229	0.006603	0.011378	1.161006	0.632383	0.038991	0.045406	0.027478	0.016903	0.004770
272 非鉄金属加工製品	0.002251	0.002939	0.011903	0.004563	0.000173	0.001570	0.001436	0.001250	0.001379	1.042429	0.049879	0.031391	0.030864	0.000744	0.004100
281 建築・建設用金属製品	0.001144	0.001886	0.001815	0.001454	0.001234	0.001400	0.001448	0.001244	0.000729	0.001064	0.128494	0.002133	0.001068	0.000926	0.000991
289 その他の金属製品	0.014508	0.015072	0.019644	0.015610	0.002382	0.002743	0.010051	0.002774	0.002062	0.004416	0.056021	0.043903	0.042376	0.043479	0.034827
291 はん用機械	0.006894	0.003830	0.002147	0.004494	0.001138	0.001408	0.003392	0.001309	0.000886	0.001680	0.004201	0.002468	0.011017	0.006180	0.013526
301 生産用機械	0.002852	0.004737	0.002602	0.004678	0.001423	0.001759	0.003359	0.001898	0.001141	0.002222	0.002962	0.002914	0.008465	0.014746	0.006223
311 業務用機械	0.000997	0.001489	0.001123	0.001321	0.000551	0.000698	0.000868	0.000791	0.000428	0.000867	0.001236	0.000860	0.003850	0.007080	0.009679
321 電子デバイス	0.000710	0.001082	0.000737	0.000973	0.000395	0.000506	0.000631	0.000487	0.000304	0.000597	0.000677	0.000648	0.003998	0.004470	0.002729
329 その他の電子部品	0.000192	0.000396	0.000281	0.000388	0.000201	0.000117	0.000169	0.000145	0.000145	0.000194	0.002554	0.001346	0.001350	0.001442	0.004545
331 産業用電気機器	0.000979	0.011472	0.005991	0.017295	0.000555	0.000683	0.000866	0.000633	0.000418	0.000781	0.002359	0.000781	0.027313	0.018688	0.010687
332 民生用電気機器	0.000226	0.000382	0.000252	0.000325	0.000139	0.000172	0.000209	0.000160	0.000106	0.000200	0.000274	0.000194	0.000233	0.000188	0.000226
333 電子応用装置・電気計測器	0.000094	0.000151	0.000105	0.000132	0.000054	0.000066	0.000087	0.000064	0.000042	0.000078	0.000110	0.000079	0.001065	0.004604	0.003754

電子デバイス	321	329	331	332	333	339	341	342	351	353	354	359	391	392	411	412	413
	電子デバイス	その他の電子部品	産業用電気機器	民生用電気機器	電子計測器	その他の電気機械	通信機械・同関連機器	電子計装・同附属装置	自動車	自動車部品・同附属品	船舶・同修理	その他の輸送機械・同修理	その他の製造工業製品	再生資源回収・加工処理	建築	建設・同修理	公共事業
011	0.000880	0.000542	0.000904	0.001108	0.000543	0.000556	0.000926	0.000478	0.001868	0.001737	0.000971	0.001250	0.002672	0.000404	0.000992	0.000463	0.002065
014	0.000005	0.000004	0.000004	0.000004	0.000004	0.000004	0.000004	0.000004	0.000004	0.000004	0.000004	0.000004	0.000004	0.000004	0.000005	0.000005	0.000003
012	0.000167	0.000174	0.000135	0.000153	0.000140	0.000088	0.000192	0.000171	0.000166	0.000153	0.000074	0.000078	0.000476	0.000024	0.000056	0.000048	0.000040
013	0.000051	0.000036	0.000051	0.000062	0.000034	0.000032	0.000055	0.000032	0.000098	0.000091	0.000051	0.000064	0.000035	0.000021	0.000051	0.000025	0.000101
015	0.000624	0.000976	0.000592	0.000681	0.000475	0.000587	0.000585	0.000602	0.000404	0.000395	0.000875	0.001036	0.000595	0.000197	0.000197	0.000470	0.000549
017	0.000049	0.000057	0.000046	0.000040	0.000089	0.000038	0.000059	0.000043	0.000049	0.000044	0.000035	0.000034	0.012151	0.000017	0.000051	0.000090	0.000049
061	0.021997	0.041385	0.044582	0.037797	0.018988	0.049570	0.027663	0.021221	0.035552	0.036067	0.054701	0.032152	0.017819	0.009447	0.015251	0.019529	0.010838
062	0.048160	0.046957	0.034790	0.038202	0.026127	0.035746	0.029366	0.031547	0.039842	0.040118	0.047972	0.042671	0.036319	0.065490	0.030303	0.032621	0.056424
063	0.002549	0.003237	0.000377	0.000899	0.001015	0.001608	0.001091	0.001096	0.001142	0.000495	0.000349	0.001020	0.003578	0.000025	0.000487	0.000454	0.023291
111	0.000404	0.000417	0.000329	0.000380	0.000315	0.000366	0.000407	0.000376	0.000444	0.000437	0.000382	0.000347	0.004460	0.000095	0.000631	0.000400	0.000171
112	0.000027	0.000027	0.000028	0.000035	0.000023	0.000029	0.000026	0.000043	0.000026	0.000028	0.000029	0.000033	0.000174	0.000022	0.000034	0.000037	0.000028
113	0.000235	0.000264	0.000204	0.000206	0.000212	0.000116	0.000294	0.000269	0.000233	0.000217	0.000078	0.000091	0.000426	0.000023	0.000034	0.000032	0.000061
114	0.000000	0.000000	0.000000	0.000000	0.000000	0.000000	0.000000	0.000000	0.000000	0.000000	0.000000	0.000000	0.000000	0.000000	0.000000	0.000000	0.000000
151	0.003723	0.001779	0.001165	0.004647	0.001253	0.001464	0.001550	0.001380	0.002730	0.001844	0.003016	0.001761	0.004283	0.001058	0.001592	0.003057	0.000839
152	0.003707	0.004127	0.002646	0.006484	0.002194	0.001862	0.002991	0.001845	0.003366	0.001406	0.001477	0.001610	0.004123	0.001894	0.003579	0.001954	0.001734
161	0.003580	0.005624	0.003389	0.003911	0.002729	0.003357	0.003233	0.003474	0.002307	0.002256	0.005099	0.006066	0.037400	0.001137	0.073325	0.020418	0.002913
162	0.003300	0.003174	0.002262	0.003035	0.002767	0.002098	0.002963	0.007734	0.001898	0.001731	0.007090	0.002696	0.006682	0.001066	0.012719	0.021227	0.000960
163	0.013121	0.020452	0.015173	0.015928	0.009065	0.013359	0.013004	0.010187	0.007295	0.006723	0.003882	0.005616	0.028055	0.003870	0.010178	0.008291	0.003755
164	0.006040	0.010787	0.005138	0.009769	0.005114	0.008670	0.006295	0.004268	0.003350	0.003231	0.002209	0.003157	0.012812	0.002544	0.002394	0.004231	0.002343
191	0.016707	0.010964	0.007636	0.023123	0.010239	0.006134	0.013787	0.015472	0.008517	0.006411	0.005311	0.008842	0.012489	0.005542	0.003763	0.004006	0.003471
201	0.000454	0.000256	0.001058	0.000285	0.000184	0.000696	0.000310	0.000250	0.000236	0.000251	0.000093	0.000093	0.000770	0.000058	0.000091	0.000078	0.000431
202	0.020803	0.014844	0.006209	0.013289	0.006383	0.022528	0.010874	0.008108	0.007199	0.006071	0.006871	0.007277	0.012980	0.001361	0.003080	0.003808	0.025792
203	0.010404	0.006837	0.005726	0.010293	0.004982	0.011127	0.007870	0.006579	0.003929	0.003358	0.004155	0.004278	0.012876	0.000934	0.002728	0.003493	0.001897
204	0.027495	0.016201	0.010444	0.025942	0.012779	0.027621	0.018853	0.015862	0.020755	0.020120	0.009904	0.010643	0.028541	0.002406	0.006504	0.003894	0.004687
205	0.014156	0.010702	0.010089	0.019219	0.006479	0.021535	0.014315	0.011023	0.014477	0.014633	0.003852	0.004355	0.027668	0.001238	0.003750	0.004964	0.002788
207	0.000104	0.000117	0.000092	0.000109	0.000091	0.000076	0.000119	0.000167	0.000095	0.000089	0.000069	0.000139	0.000139	0.000078	0.000065	0.000068	0.000073
208	0.010043	0.010946	0.009278	0.009766	0.008499	0.011904	0.011743	0.010254	0.018135	0.018995	0.019695	0.015238	0.031748	0.001847	0.010165	0.012086	0.004996
211	0.025011	0.024510	0.018468	0.021095	0.014980	0.020221	0.017127	0.019247	0.021550	0.021469	0.022512	0.025084	0.030209	0.066780	0.023017	0.025557	0.038796
212	0.003645	0.004463	0.009677	0.009054	0.003181	0.005613	0.003279	0.003191	0.010676	0.009169	0.021444	0.013553	0.002924	0.001509	0.006098	0.006730	0.032451
221	0.046189	0.036201	0.035887	0.074057	0.028923	0.111488	0.075170	0.057227	0.027069	0.061533	0.012720	0.019207	0.090969	0.005487	0.017625	0.023455	0.014661
222	0.007903	0.003504	0.011336	0.011395	0.004800	0.005271	0.010359	0.003116	0.026409	0.025146	0.012072	0.018071	0.007339	0.005306	0.001950	0.002297	0.004651
231	0.000569	0.000487	0.000231	0.000223	0.000579	0.000196	0.000646	0.000294	0.000333	0.000304	0.000161	0.000298	0.002213	0.000147	0.000145	0.000198	0.000187
251	0.026744	0.012413	0.002234	0.007496	0.006120	0.019444	0.006360	0.007997	0.017732	0.010449	0.001717	0.015070	0.011175	0.000370	0.005073	0.003515	0.005654
252	0.000564	0.000789	0.000474	0.000507	0.000382	0.000471	0.000481	0.000616	0.000376	0.000374	0.000417	0.000671	0.000887	0.000217	0.029970	0.037994	0.067249
253	0.023772	0.073986	0.007015	0.005186	0.011360	0.003670	0.014347	0.012911	0.001481	0.005113	0.000547	0.000639	0.000948	0.000257	0.004859	0.001097	0.005131
259	0.016040	0.008991	0.009664	0.006830	0.007639	0.011524	0.005969	0.005523	0.007535	0.006560	0.005581	0.006748	0.004891	0.000346	0.010455	0.021472	0.067822
261	0.019014	0.034535	0.011754	0.019074	0.029256	0.057867	0.029310	0.027419	0.129960	0.027221	0.282781	0.183441	0.026457	0.003104	0.006887	0.082674	0.050412
262	0.019966	0.036242	0.119063	0.115701	0.029286	0.062522	0.030919	0.028933	0.129766	0.092812	0.295416	0.138820	0.027559	0.003168	0.070809	0.088781	0.052859
263	0.001312	0.001950	0.019413	0.005354	0.005436	0.002524	0.001535	0.001302	0.025498	0.047118	0.038300	0.027785	0.002465	0.000511	0.002884	0.003823	0.002835
269	0.004067	0.009180	0.016037	0.031688	0.004108	0.009963	0.009578	0.004847	0.014229	0.015936	0.050518	0.037629	0.005080	0.000601	0.008601	0.015502	0.004342
271	0.047147	0.091734	0.064907	0.050441	0.036219	0.102485	0.058347	0.042668	0.036208	0.049253	0.020808	0.024668	0.033852	0.001021	0.010734	0.014968	0.006397
272	0.032324	0.073034	0.074220	0.065922	0.039773	0.045434	0.013217	0.042111	0.038730	0.051319	0.027176	0.030155	0.017676	0.000982	0.013171	0.017842	0.007690
281	0.001286	0.001853	0.001101	0.001175	0.000915	0.001069	0.001234	0.001390	0.000871	0.000864	0.001010	0.012721	0.000882	0.000604	0.057302	0.086536	0.026483
289	0.028844	0.044803	0.045912	0.043435	0.037947	0.028331	0.036740	0.043613	0.021986	0.025802	0.046039	0.023528	0.027790	0.002799	0.025449	0.083475	0.013163
291	0.007055	0.007197	0.003723	0.064143	0.007407	0.002934	0.005583	0.003867	0.015074	0.024587	0.047435	0.029793	0.004103	0.002245	0.013644	0.003513	0.009081
301	0.009393	0.007790	0.007181	0.006734	0.008129	0.003459	0.004635	0.004584	0.004433	0.004892	0.008861	0.004160	0.003212	0.002779	0.002184	0.003055	0.003143
311	0.001638	0.001423	0.002679	0.001438	0.001787	0.001036	0.001145	0.001232	0.001647	0.001759	0.003014	0.001198	0.001227	0.001206	0.001276	0.001209	0.001366
321	0.094784	0.060859	0.034709	0.129732	0.161794	0.108626	0.146850	0.234254	0.013799	0.014161	0.003356	0.004888	0.013338	0.000810	0.001813	0.001296	0.001414
329	0.244607	1.295087	0.048727	0.143044	0.169003	0.043928	0.215208	0.215748	0.014567	0.016516	0.005617	0.005835	0.000943	0.000943	0.003291	0.002933	0.003333
331	0.001979	0.003573	0.003573	0.003573	0.003573	0.003573	0.003573	0.003573	0.003573	0.003573	0.003573	0.003573	0.003573	0.003573	0.003573	0.003573	0.003573
332	0.000344	0.000326	0.000237	0.000237	0.000237	0.000237	0.000237	0.000237	0.000237	0.000237	0.000237	0.000237	0.000237	0.000237	0.000237	0.000237	0.000237
333	0.000448	0.000166	0.002556	0.													

	419	461	462	471	481	511	512	531	551	552	553	571	572	573	574
	その他の土木建設	電力	ガス・熱供給	水道	廃棄物処理	卸売	小売	金融・保険	不動産仲介及び賃貸	住宅賃貸	住宅賃貸(帰属家賃)	鉄道輸送	道路輸送(自家輸送を除く。)	自家輸送	水運
011 耕種農業	0.001270	0.000217	0.000131	0.000272	0.000622	0.000137	0.000355	0.000137	0.000066	0.000055	0.000034	0.000166	0.000235	0.000105	0.000552
012 果実	0.000003	0.000002	0.000004	0.000008	0.000003	0.000003	0.000003	0.000003	0.000002	0.000002	0.000001	0.000004	0.000005	0.000014	0.000011
014 畜産	0.000035	0.000019	0.000053	0.000021	0.000022	0.000016	0.000023	0.000016	0.000007	0.000006	0.000003	0.000019	0.000014	0.000042	0.000043
013 農業サービス	0.000063	0.000012	0.000009	0.000015	0.000031	0.000008	0.000019	0.000008	0.000004	0.000003	0.000002	0.000011	0.000012	0.000052	0.000029
015 林業	0.000947	0.000569	0.000251	0.000364	0.000226	0.000336	0.000316	0.000397	0.000195	0.000174	0.000171	0.000293	0.000160	0.000468	0.000432
017 漁業	0.000046	0.000013	0.000017	0.000025	0.000024	0.000016	0.000022	0.000027	0.000014	0.000010	0.000006	0.000015	0.000013	0.000035	0.000031
061 金属鉱物	0.022571	0.018101	0.001274	0.003016	0.013000	0.000714	0.000776	0.000608	0.000533	0.000731	0.000828	0.002191	0.000872	0.004276	0.020286
062 石油・原油・天然ガス	0.039378	0.518723	0.503617	0.043625	0.042022	0.016606	0.035488	0.017105	0.017375	0.008484	0.002456	0.026115	0.065003	0.273875	0.127114
063 非金属鉱物	0.019358	0.000589	0.000187	0.000552	0.001156	0.000050	0.000094	0.000087	0.000089	0.000121	0.000170	0.000188	-0.000024	-0.000107	-0.000068
111 食料品	0.000184	0.000088	0.000213	0.000142	0.000159	0.000085	0.000115	0.000116	0.000052	0.000047	0.000028	0.000093	0.000077	0.000233	0.000170
112 飲料	0.000028	0.000012	0.000010	0.000019	0.000010	0.000135	0.000074	0.000012	0.000012	0.000018	0.000003	0.000035	0.000027	0.000093	0.000065
113 飼料・有機質肥料(別掲を除く。)	0.000033	0.000023	0.000036	0.000017	0.000016	0.000013	0.000055	0.000012	0.000005	0.000005	0.000002	0.000019	0.000012	0.000038	0.000022
114 化粧品	0.000000	0.000000	0.000000	0.000000	0.000000	0.000000	0.000000	0.000000	0.000000	0.000000	0.000000	0.000000	0.000000	0.000000	0.000000
151 繊維工業製品	0.000715	0.000377	0.000423	0.000719	0.000651	0.000841	0.001219	0.000703	0.000268	0.000219	0.000176	0.000808	0.000451	0.000908	0.004766
152 衣類・その他の繊維既製品	0.001785	0.000556	0.000621	0.001058	0.001467	0.002125	0.002923	0.001796	0.000502	0.000343	0.000219	0.001208	0.001004	0.001534	0.003788
161 木材・木製品	0.005444	0.003345	0.001483	0.002111	0.001299	0.001953	0.001827	0.002281	0.000896	0.001016	0.001004	0.001651	0.000923	0.002722	0.002514
162 家具・装飾品	0.000935	0.002005	0.001704	0.003531	0.003127	0.001521	0.001755	0.003562	0.001149	0.001933	0.001250	0.001485	0.000780	0.001641	0.002792
163 ハルブ・紙・板紙・加工紙	0.002810	0.002396	0.002546	0.003874	0.003712	0.004968	0.006233	0.010278	0.002704	0.002044	0.001231	0.003192	0.003030	0.005354	0.005652
164 紙加工品	0.001573	0.000926	0.000831	0.001639	0.002330	0.001655	0.000808	0.003861	0.001178	0.000781	0.000473	0.001707	0.001628	0.003343	0.004316
191 印刷・製版・製本	0.003161	0.004465	0.006222	0.005446	0.005303	0.005598	0.011346	0.026342	0.003794	0.003154	0.002174	0.004732	0.003520	0.005299	0.004961
201 化学肥料	0.000223	0.000132	0.000142	0.000199	0.000150	0.000025	0.000059	0.000041	0.000000	0.000020	0.000008	0.000033	0.000034	0.000119	0.000056
202 無機化学工業製品	0.003383	0.000848	0.000719	0.015123	0.008833	0.000464	0.000810	0.000762	0.000352	0.000340	0.000223	0.000924	0.000617	0.002206	0.000945
203 有機化学工業製品(石油化学基礎製品を除く。)	0.002127	0.000767	0.001032	0.003101	0.01607	0.005096	0.001162	0.000696	0.000353	0.000370	0.000239	0.000626	0.000581	0.002160	0.001029
204 合成繊維・化学繊維	0.005304	0.001914	0.001799	0.007368	0.004212	0.001220	0.002740	0.002132	0.000842	0.000884	0.000570	0.001519	0.001501	0.005776	0.002532
205 医薬品	0.003162	0.000833	0.000744	0.006388	0.001248	0.000261	0.002511	0.001518	0.000546	0.000629	0.000390	0.000855	0.000670	0.002222	0.001724
207 医薬品	0.000081	0.000088	0.000038	0.000105	0.000561	0.000030	0.000047	0.000049	0.000029	0.000054	0.000007	0.000031	0.000047	0.000043	0.000111
208 化学最終製品(医薬品を除く。)	0.004994	0.002534	0.004250	0.003570	0.004253	0.001199	0.001872	0.002432	0.001096	0.001008	0.000707	0.001914	0.001489	0.004746	0.002195
211 石油製品	0.026421	0.102456	0.044389	0.030545	0.031003	0.017952	0.022603	0.009768	0.008896	0.008313	0.002049	0.013499	0.009445	0.061080	0.186064
212 石炭製品	0.017253	0.033852	0.000874	0.021833	0.001767	0.000398	0.001372	0.000443	0.000885	0.000470	0.002006	0.001924	0.000458	0.001457	0.000952
221 プラスチック製品	0.016622	0.003551	0.002766	0.040607	0.005542	0.003247	0.013512	0.007503	0.002561	0.003125	0.002016	0.003210	0.002701	0.010007	0.037033
222 ゴム製品	0.004934	0.002782	0.000758	0.002875	0.003201	0.000878	0.001103	0.000844	0.000433	0.000364	0.000168	0.001423	0.003098	0.015087	0.004059
231 なめし革・毛皮・同製品	0.000190	0.000106	0.002804	0.000177	0.000204	0.000119	0.000192	0.000211	0.000060	0.000065	0.000025	0.000128	0.000064	0.000169	0.000127
251 ガラス・ガラス製品	0.000652	0.000627	0.000303	0.000840	0.000514	0.000232	0.000425	0.000303	0.000170	0.000214	0.000167	0.000859	0.000363	0.001860	0.000381
252 セメント・セメント製品	0.039032	0.001326	0.001864	0.001996	0.000531	0.000242	0.000396	0.000325	0.000605	0.000984	0.001588	0.001099	0.001522	0.000826	0.000413
253 窯業・土石製品	0.000664	0.000338	0.001101	0.000298	0.000398	0.000132	0.000220	0.000126	0.000081	0.000094	0.000054	0.000141	0.000225	0.001137	0.002747
261 窯業の窯業・土石製品	0.015589	0.001159	0.001224	0.006050	0.000617	0.000346	0.000478	0.000363	0.000439	0.000625	0.000588	0.001029	0.000287	0.001394	0.000551
262 鉄鋼・鋳鋼	0.042624	0.005928	0.004988	0.008147	0.002818	0.002459	0.002522	0.001879	0.001876	0.002761	0.003447	0.008814	0.002713	0.012922	0.009337
263 鋼材	0.085298	0.006086	0.005310	0.008278	0.002865	0.002565	0.002616	0.001940	0.001967	0.002911	0.003694	0.009083	0.002727	0.012853	0.009773
263 鋳造品	0.011906	0.000914	0.000323	0.001438	0.000468	0.000262	0.000296	0.000240	0.000180	0.000219	0.000171	0.001415	0.000533	0.003066	0.001057
269 その他の鉄鋼製品	0.007089	0.001147	0.000974	0.001561	0.000594	0.000549	0.000635	0.000433	0.000373	0.000557	0.000661	0.002156	0.000530	0.002383	0.001773
271 非鉄金属製錬・精製	0.022600	0.002069	0.001108	0.003067	0.001443	0.000764	0.000868	0.000712	0.000590	0.000688	0.000655	0.001844	0.001052	0.003575	0.001350
272 非鉄金属加工製品	0.032918	0.002398	0.001184	0.002554	0.001039	0.000716	0.000926	0.000711	0.000573	0.000723	0.000759	0.002097	0.001945	0.005378	0.001372
281 建設・建設用金属製品	0.051903	0.003030	0.004207	0.004536	0.000761	0.000559	0.000898	0.000750	0.001371	0.002200	0.000384	0.002954	0.000347	0.001947	0.001944
289 その他の金属製品	0.013206	0.005067	0.005912	0.007341	0.002508	0.004553	0.003572	0.001718	0.001760	0.002761	0.003713	0.004127	0.002822	0.008186	0.006300
291 はん用機械	0.010612	0.004427	0.000809	0.009262	0.002346	0.000958	0.001211	0.001035	0.000599	0.000486	0.000232	0.002106	0.002779	0.016959	0.001753
301 生産用機械	0.022897	0.005678	0.000977	0.004416	0.002901	0.001155	0.001494	0.001250	0.000702	0.000558	0.000236	0.001038	0.003581	0.021946	0.001331
311 業務用機械	0.001288	0.001984	0.000409	0.001571	0.001135	0.001886	0.000940	0.000649	0.000348	0.000297	0.000105	0.000466	0.001295	0.007814	0.000601
321 電子デバイス	0.001444	0.001537	0.000299	0.001175	0.000815	0.000539	0.000531	0.000450	0.000278	0.000212	0.000990	0.000501	0.001011	0.006555	0.000421
329 その他の電子部品	0.001915	0.004688	0.000882	0.002520	0.002520	0.001248	0.001549	0.001482	0.000496	0.000620	0.000744	0.001114	0.000346	0.001797	0.001161
331 産業用電機機器	0.004743	0.002145	0.000513	0.001772	0.001089	0.000459	0.000566	0.000482	0.000314	0.000296	0.000228	0.001125	0.001286	0.007879	0.000737
332 民生用電機機器	0.000269	0.000556	0.000094	0.000400	0.000287	0.000118	0.000149	0.000132	0.000074	0.000059	0.000023	0.000236	0.000394	0.002147	0.000101
333 電子応用装置・電気計測器	0.000426	0.000212	0.000037	0.000162	0.000108	0.000050	0.000059	0.000051	0.000031	0.000026	0.000010	0.000077	0.000133	0.000807	0.000104
339 その他の電気機械	0.001406	0.000544	0.000212	0.000585	0.000271	0.000339	0.000322	0.000173	0.000165	0.000148	0.000118	0.000490	0.000328	0.001949	0.000489
341 通信機械・同附属機器	0.002991	0.000401	0.000166	0.000391	0.000237	0.000571	0.000539	0.000490	0.000441	0.000267	0.000076	0.000448	0.000500	0.001159	0.000483
342 自動装置・同附属装置	0.000166	0.000352	0.000057	0.000180	0.000251	0.000178	0.000090	0.000076	0.000044	0.000037	0.000014	0.000059	0.000021	0.001357	0.000055
353 自動車部品・同附属品	0.005948	0.012739	0.002043	0.009069	0.006518	0.002588	0.003238	0.002756	0.001548	0.002126	0.000488	0.004649	0.008006	0.049603	0.001975
354 船舶・同修理	0.000125	0.000261	0.000148	0.000046	0.000034	0.000									

	576	577	578	579	591	592	593	594	595	611	631	632	641	642	643	644
航空輸送	貨物利用送	倉庫	運輸附帯サービス	郵便・信書	通信	放送	情報サービス	インターネットサービス	映像・音声・文字情報制作	公務	教育	研究	医療	保健衛生	社会保険・社会福祉	介護
011	0.000387	0.000220	0.000178	0.000447	0.000105	0.000140	0.000291	0.000206	0.000247	0.000463	0.000353	0.000239	0.001277	0.001516	0.000439	0.007075
014	0.000030	0.000005	0.000005	0.000088	0.000002	0.000002	0.000006	0.000003	0.000004	0.000009	0.000012	0.000002	0.000008	0.000155	0.000004	0.001858
012	0.000045	0.000019	0.000019	0.000081	0.000013	0.000049	0.000033	0.000032	0.000071	0.000063	0.000043	0.000018	0.001237	0.000326	0.000055	0.001836
013	0.000022	0.000012	0.000010	0.000028	0.000006	0.000012	0.000042	0.000013	0.000020	0.000043	0.000020	0.000284	0.000121	0.000094	0.000024	0.000480
015	0.000815	0.000354	0.000510	0.001938	0.000161	0.000268	0.000779	0.000410	0.002387	0.000268	0.000268	0.000280	0.000599	0.000270	0.000372	0.000399
017	0.000043	0.000021	0.000019	0.000073	0.000013	0.000032	0.000075	0.000058	0.000048	0.000174	0.000056	0.000041	0.000137	0.000031	0.000038	0.002330
061	0.004068	0.000771	0.001132	0.001653	0.000353	0.000601	0.001130	0.000856	0.001110	0.001537	0.002331	0.000673	0.001517	0.001712	0.001451	0.001035
062	0.164747	0.030909	0.031304	0.014026	0.020348	0.012605	0.016783	0.011884	0.015516	0.027130	0.023990	0.019269	0.023047	0.016140	0.018443	0.021849
063	-0.000024	0.000068	0.000177	0.000161	0.000024	0.000081	0.000194	0.000094	0.000143	0.000453	0.000152	0.000165	0.000273	0.000220	0.000297	0.000169
111	0.000353	0.000111	0.000121	0.000829	0.000074	0.000172	0.000266	0.000147	0.000215	0.000756	0.000512	0.000135	0.000893	0.004138	0.000486	0.022794
112	0.000196	0.000029	0.000021	0.000554	0.000010	0.000014	0.000018	0.000015	0.000021	0.000033	0.000039	0.000015	0.000020	0.000591	0.000021	0.002784
113	0.000028	0.000013	0.000016	0.000027	0.000006	0.000041	0.000040	0.000040	0.000080	0.000053	0.000022	0.000151	0.002184	0.000157	0.000033	0.000490
114	0.000000	0.000000	0.000000	0.000000	0.000000	0.000000	0.000000	0.000000	0.000000	0.000000	0.000000	0.000000	0.000000	0.000000	0.000000	0.000000
151	0.001104	0.001268	0.000834	0.001218	0.000531	0.000397	0.000705	0.000758	0.000711	0.001139	0.000979	0.000251	0.000677	0.000904	0.003337	0.001615
152	0.002225	0.000681	0.001229	0.001517	0.001421	0.000681	0.001405	0.001058	0.001479	0.001824	0.002688	0.000379	0.001177	0.002590	0.004122	0.005212
161	0.004767	0.002031	0.002949	0.011371	0.000922	0.001535	0.004436	0.002501	0.002358	0.016247	0.001535	0.001612	0.003349	0.001506	0.002112	0.003056
162	0.002178	0.001038	0.003044	0.002802	0.000633	0.003025	0.002188	0.003760	0.005127	0.002880	0.001827	0.002485	0.003827	0.002675	0.001307	0.008497
163	0.008072	0.010399	0.010569	0.016078	0.004403	0.005877	0.026740	0.012780	0.008338	0.117887	0.005445	0.006331	0.016563	0.005953	0.009435	0.010497
164	0.004887	0.002817	0.005791	0.010072	0.002015	0.001607	0.002316	0.002065	0.002532	0.003392	0.002014	0.001707	0.005018	0.005643	0.005119	0.008752
191	0.005091	0.006547	0.003652	0.007530	0.004500	0.011291	0.025058	0.010540	0.017409	0.098069	0.012084	0.008685	0.023284	0.006465	0.009006	0.013648
201	0.000959	0.000039	0.000054	0.000666	0.000020	0.000032	0.000083	0.000056	0.000149	0.000199	0.000055	0.000039	0.000231	0.000430	0.000261	0.000468
202	0.001548	0.000721	0.001727	0.001390	0.000365	0.000659	0.001519	0.001013	0.001029	0.004586	0.001279	0.000679	0.006876	0.007293	0.012383	0.002121
203	0.001261	0.000727	0.000933	0.001195	0.000363	0.000564	0.001373	0.001214	0.000987	0.003757	0.000994	0.000617	0.004683	0.005456	0.003432	0.001620
204	0.003131	0.001818	0.002302	0.003080	0.000902	0.001347	0.003335	0.003041	0.002342	0.009353	0.002430	0.001666	0.010086	0.016015	0.008447	0.004007
205	0.001641	0.001105	0.001405	0.001629	0.000513	0.000729	0.001493	0.002257	0.001266	0.003369	0.001382	0.000630	0.003465	0.002476	0.002240	0.001746
207	0.000088	0.000044	0.000034	0.000666	0.000764	0.000094	0.000073	0.000033	0.000098	0.000066	0.000519	0.000139	0.000654	0.175641	0.025388	0.003934
208	0.003728	0.001629	0.002216	0.002611	0.000960	0.001743	0.005429	0.002909	0.003057	0.014991	0.002946	0.001277	0.009617	0.006948	0.014554	0.006058
211	0.213279	0.034754	0.011859	0.008824	0.021915	0.008309	0.013366	0.010869	0.011109	0.021145	0.022949	0.012508	0.020200	0.012717	0.014791	0.013466
212	0.001886	0.000469	0.001961	0.000947	0.000033	0.000588	0.000694	0.000432	0.000743	0.000990	0.001003	0.000839	0.001755	0.000687	0.000676	0.000985
221	0.006806	0.004719	0.006744	0.007522	0.001766	0.003040	0.005976	0.012419	0.005329	0.012797	0.005381	0.002717	0.018529	0.011555	0.004499	0.005381
222	0.003167	0.001860	0.001415	0.000948	0.000842	0.000904	0.001240	0.001430	0.001771	0.001223	0.002829	0.000676	0.001702	0.002000	0.001777	0.002048
231	0.000169	0.000062	0.000078	0.000098	0.000399	0.002260	0.000424	0.000102	0.001944	0.000187	0.000256	0.000106	0.000517	0.000129	0.000310	0.000199
251	0.001811	0.000291	0.000412	0.000344	0.000147	0.000281	0.000438	0.000483	0.000628	0.000710	0.000529	0.000517	0.002597	0.001817	0.003592	0.000741
252	0.000412	0.000396	0.000913	0.000821	0.001343	0.000358	0.000672	0.001346	0.000709	0.000401	0.000626	0.000546	0.000449	0.000275	0.000230	0.000365
253	0.002677	0.000157	0.000151	0.001138	0.000058	0.000117	0.003116	0.000234	0.000230	0.003348	0.000251	0.000185	0.000387	0.000382	0.000421	0.001183
259	0.01061	0.000425	0.001300	0.000720	0.000187	0.000367	0.000687	0.000312	0.000565	0.000909	0.000825	0.001628	0.000761	0.000800	0.000695	0.000556
261	0.016415	0.002476	0.003913	0.007002	0.001182	0.001920	0.003106	0.002346	0.003566	0.003154	0.003558	0.002167	0.003069	0.002803	0.002203	0.002898
262	0.016742	0.002536	0.004097	0.007373	0.001212	0.001988	0.003222	0.002364	0.003683	0.003265	0.007644	0.002256	0.003145	0.002912	0.002236	0.003003
263	0.003051	0.000376	0.000379	0.000383	0.000185	0.000230	0.000383	0.000436	0.000458	0.000381	0.000983	0.000237	0.000443	0.000357	0.000382	0.000329
269	0.004073	0.000481	0.000624	0.000900	0.000259	0.000433	0.000642	0.000528	0.000785	0.000695	0.001632	0.000461	0.000670	0.000606	0.000447	0.000734
271	0.003424	0.000883	0.001121	0.001186	0.000381	0.000684	0.001479	0.001134	0.001270	0.002260	0.002801	0.000754	0.002025	0.002646	0.001303	0.001271
272	0.003863	0.000918	0.001068	0.010383	0.000368	0.000553	0.003143	0.001061	0.001245	0.001863	0.002892	0.000684	0.001553	0.002352	0.001076	0.001044
281	0.001951	0.000904	0.000904	0.001883	0.000356	0.000813	0.001564	0.000362	0.001622	0.000990	0.001549	0.001239	0.000972	0.000632	0.000505	0.000846
289	0.005494	0.002352	0.005252	0.006478	0.000907	0.002053	0.002935	0.001844	0.003370	0.003571	0.009495	0.001961	0.002918	0.004452	0.002388	0.003338
291	0.005193	0.001710	0.001485	0.001549	0.000679	0.000917	0.001576	0.002206	0.001927	0.001452	0.002940	0.000808	0.002057	0.001075	0.001479	0.000855
301	0.003350	0.002226	0.001708	0.001575	0.000704	0.001082	0.001910	0.002792	0.002342	0.001637	0.002074	0.000887	0.002537	0.001174	0.001764	0.001392
311	0.001608	0.001015	0.000903	0.000731	0.000419	0.000552	0.001224	0.001060	0.001476	0.001222	0.016703	0.000416	0.001126	0.012920	0.007334	0.003748
321	0.001319	0.000692	0.000510	0.000503	0.000229	0.000393	0.000993	0.000956	0.000804	0.000988	0.002786	0.000353	0.001057	0.001418	0.001076	0.000726
329	0.003104	0.002114	0.001091	0.014100	0.009754	0.001345	0.004719	0.002414	0.002542	0.005151	0.007444	0.000614	0.005911	0.002187	0.002144	0.001281
331	0.002509	0.000812	0.000898	0.000618	0.000283	0.000426	0.000714	0.001011	0.000544	0.000670	0.001228	0.000381	0.000839	0.000535	0.000703	0.000592
332	0.000629	0.000215	0.000163	0.000148	0.000080	0.000119	0.000313	0.000282	0.000248	0.000756	0.000877	0.000093	0.000253	0.000113	0.000176	0.000095
333	0.000172	0.000083	0.000067	0.000061	0.000027	0.000045	0.000076	0.000114	0.000097	0.000065	0.001162	0.000037	0.000096	0.000198	0.000090	0.000065
339	0.000912	0.000241	0.000251	0.000566	0.000095	0.000156	0.000903	0.000314	0.000307	0.000763	0.000698	0.000608	0.000420	0.000253	0.000350	0.000198
341	0.000829	0.000621	0.000250	0.000259	0.000101	0.000185	0.000529	0.000964	0.000391	0.000602	0.003195	0.000142	0.000560	0.000243	0.000180	0.000263
343	0.000069	0.000039	0.000039	0.000089	0.000044	0.000026	0.000026</									

(余 白)

(4) 逆行列係数表 (開放型)

	014	012	013	015	017	061	062	063	111	112	113	114	151	152	
	耕種農業	果実	畜産	農業サービス	林業	漁業	金属鉱物	石油・天然ガス	非金属鉱物	食料品	飲料	繊維・有機質肥料(別掲を除く。)	たばこ	繊維工業製品	衣服・その他の繊維製品
011 耕種農業	1.007147	0.003254	0.037102	0.003154	0.001762	0.001403	0.000000	0.000000	0.000020	0.043114	0.010658	0.118594	0.000000	0.016459	0.001588
012 果実	0.000000	1.000000	0.000014	0.000001	0.000009	0.000019	0.000000	0.000000	0.000001	0.001198	0.000576	0.000099	0.000000	0.000001	0.000002
014 畜産	0.004830	0.001736	1.013450	0.009087	0.000252	0.000505	0.000000	0.000000	0.000004	0.032559	0.000624	0.004217	0.000000	0.003017	0.000480
013 農業サービス	0.033330	0.021810	0.034695	1.000404	0.000067	0.000063	0.000000	0.000000	0.000001	0.002521	0.000384	0.004047	0.000000	0.000642	0.000068
015 林業	0.000042	0.000064	0.000107	0.000023	1.040836	0.001012	0.000000	0.000000	0.000004	0.000131	0.000927	0.000292	0.000000	0.000021	0.000041
017 漁業	0.000002	0.000002	0.000119	0.000004	0.000054	1.006397	0.000000	0.000000	0.000001	0.001716	0.000129	0.010447	0.000000	0.000002	0.000009
061 金属鉱物	0.000000	0.000000	0.000000	0.000000	0.000000	0.000000	1.000000	0.000000	0.000000	0.000000	0.000000	0.000000	0.000000	0.000000	0.000000
062 石油・原油・天然ガス	0.000000	0.000000	0.000000	0.000000	0.000000	0.000000	0.000000	1.000000	0.000000	0.000000	0.000000	0.000000	0.000000	0.000000	0.000000
063 非金属鉱物	0.000056	0.000043	0.000017	0.000019	0.000091	0.000006	0.000000	0.000000	1.000273	0.000021	0.000025	0.000019	0.000000	0.000021	0.000018
111 食料品	0.000224	0.000139	0.012652	0.000353	0.000785	0.015910	0.000000	0.000000	0.000020	1.073203	0.011823	0.088569	0.000000	0.000324	0.011011
112 飲料	0.000002	0.000003	0.000015	0.000002	0.000003	0.001409	0.000000	0.000000	0.000004	0.000256	1.006360	0.000023	0.000000	0.000002	0.000002
113 繊維・有機質肥料(別掲を除く。)	0.001891	0.001044	0.072610	0.003233	0.000026	0.000649	0.000000	0.000000	0.000002	0.002447	0.000066	1.002289	0.000000	0.000253	0.000051
114 たばこ	0.000000	0.000000	0.000000	0.000000	0.000000	0.000000	0.000000	0.000000	0.000000	0.000000	0.000000	1.000000	0.000000	0.000000	
151 繊維工業製品	0.000126	0.000088	0.000045	0.000060	0.001044	0.003432	0.000000	0.000000	0.000008	0.000071	0.000067	0.000039	0.000000	1.068561	0.068027
152 衣服・その他の繊維製品	0.000571	0.000772	0.000169	0.000402	0.000061	0.000895	0.000000	0.000000	0.000688	0.000240	0.000108	0.000135	0.000000	0.000569	1.002509
161 木材・木製品	0.000257	0.000545	0.001480	0.000343	0.003481	0.001290	0.000000	0.000000	0.000091	0.000486	0.000377	0.001940	0.000000	0.000304	0.000625
162 家具・装飾品	0.000137	0.000135	0.000129	0.000129	0.000123	0.000316	0.000000	0.000000	0.000063	0.000278	0.000231	0.000122	0.000000	0.000581	0.000694
163 ハルブ・紙・板紙・加工紙	0.001266	0.002363	0.000462	0.001801	0.000512	0.000413	0.000000	0.000000	0.000508	0.001417	0.001636	0.000506	0.000000	0.000887	0.002025
164 紙加工品	0.008651	0.016959	0.002336	0.011857	0.002654	0.000795	0.000000	0.000000	0.000507	0.005766	0.007714	0.002223	0.000000	0.001602	0.002652
191 印刷・製本	0.000745	0.000657	0.000691	0.000870	0.000588	0.001214	0.000000	0.000000	0.002262	0.000861	0.002079	0.001254	0.000000	0.001860	0.006332
201 化学肥料	0.007579	0.005125	0.000282	0.000073	0.000029	0.000112	0.000000	0.000000	0.000002	0.000334	0.000089	0.000894	0.000000	0.000134	0.000016
202 無機化学工業製品	0.000546	0.000511	0.000274	0.000359	0.000077	0.000331	0.000000	0.000000	0.000010	0.001365	0.001027	0.000338	0.000000	0.001894	0.000441
203 有機化学工業製品(石油化学基礎製品を除く。)	0.000000	0.000000	0.000000	0.000000	0.000000	0.000000	0.000000	0.000000	0.000000	0.000000	0.000000	0.000000	0.000000	0.000000	0.000000
204 合成樹脂・化学繊維	0.000078	0.000078	0.000029	0.000043	0.000183	0.000179	0.000000	0.000000	0.000028	0.000164	0.000205	0.000027	0.000000	0.016132	0.006222
207 医薬品	0.000027	0.000017	0.000337	0.000730	0.000001	0.000110	0.000000	0.000000	0.000001	0.000018	0.000001	0.000060	0.000000	0.000002	0.000002
208 化学最終製品(医薬品を除く。)	0.000501	0.000618	0.000570	0.000710	0.000130	0.000425	0.000000	0.000000	0.001187	0.000592	0.000345	0.000654	0.000000	0.001517	0.000746
211 石油製品	0.000013	0.000019	0.000007	0.000006	0.000010	0.000043	0.000000	0.000000	0.000073	0.000007	0.000004	0.000009	0.000000	0.000014	0.000006
212 石炭製品	0.000139	0.000058	0.000203	0.000319	0.000145	0.000132	0.000000	0.000000	0.000498	0.000202	0.000152	0.000139	0.000000	0.000491	0.000030
221 プラスチック製品	0.003774	0.003249	0.001634	0.002270	0.012344	0.000769	0.000000	0.000000	0.001175	0.011596	0.014925	0.016111	0.000000	0.002743	0.006759
222 ゴム製品	0.000200	0.000244	0.000127	0.000377	0.000102	0.000134	0.000000	0.000000	0.000668	0.000077	0.000041	0.000056	0.000000	0.000100	0.000384
231 なめし革・毛皮・同製品	0.000004	0.000005	0.000002	0.000002	0.000001	0.000020	0.000000	0.000000	0.000071	0.000004	0.000001	0.000001	0.000000	0.000001	0.000026
251 ガラス・ガラス製品	0.000033	0.000020	0.000020	0.000024	0.000116	0.000021	0.000000	0.000000	0.000067	0.000149	0.000791	0.000022	0.000000	0.000047	0.000121
252 セメント・セメント製品	0.000190	0.000192	0.000146	0.000123	0.000155	0.000075	0.000000	0.000000	0.000353	0.000081	0.000054	0.000062	0.000000	0.000020	0.000184
253 窯業・土石製品	0.000002	0.000002	0.000000	0.000000	0.000000	0.000000	0.000000	0.000000	0.000000	0.000000	0.000000	0.000000	0.000000	0.000000	0.000000
261 鉄鋼・鉄鋼製品	0.000353	0.000215	0.000262	0.000295	0.000113	0.000077	0.000000	0.000000	0.000443	0.000072	0.000025	0.000373	0.000000	0.000033	0.000023
262 銅鉄・銅鉄製品	0.000376	0.000258	0.000243	0.000217	0.000175	0.000120	0.000000	0.000000	0.001860	0.000335	0.001354	0.000177	0.000000	0.000275	0.000465
263 鋁材	0.000587	0.000405	0.000380	0.000335	0.000275	0.000224	0.000000	0.000000	0.002918	0.000532	0.002170	0.000281	0.000000	0.000437	0.000741
263 鋅鋼製品	0.000043	0.000028	0.000028	0.000034	0.000020	0.000020	0.000000	0.000000	0.000140	0.000021	0.000037	0.000014	0.000000	0.000020	0.000022
269 その他の鉄鋼製品	0.000110	0.000076	0.000078	0.000069	0.000052	0.000018	0.000000	0.000000	0.000480	0.000126	0.000570	0.000063	0.000000	0.000071	0.000139
271 非鉄金属製錬・精製	0.000014	0.000012	0.000038	0.000039	0.000005	0.000013	0.000000	0.000000	0.000025	0.000025	0.000044	0.000007	0.000000	0.000012	0.000010
272 非鉄金属加工製品	0.000114	0.000084	0.000078	0.000087	0.000063	0.000138	0.000000	0.000000	0.000026	0.000460	0.000046	0.000074	0.000000	0.000072	0.000085
281 建築・建設用金属製品	0.000176	0.000176	0.000135	0.000111	0.000094	0.000141	0.000000	0.000000	0.000341	0.000077	0.000053	0.000059	0.000000	0.000191	0.000175
289 その他の金属製品	0.000720	0.000416	0.000559	0.000211	0.000296	0.000176	0.000000	0.000000	0.000672	0.001893	0.016114	0.000775	0.000000	0.000372	0.001814
291 はん用機械	0.000245	0.000110	0.000129	0.000158	0.000115	0.000125	0.000000	0.000000	0.000976	0.000093	0.000054	0.000078	0.000000	0.000111	0.000094
301 生産用機械	0.000952	0.000423	0.000491	0.000605	0.000455	0.000278	0.000000	0.000000	0.002751	0.000357	0.000214	0.000300	0.000000	0.000424	0.000362
311 業務用機械	0.000306	0.000155	0.000186	0.000097	0.000137	0.000101	0.000000	0.000000	0.000664	0.000125	0.000072	0.000108	0.000000	0.000152	0.000142
321 電子デバイス	0.000036	0.000016	0.000019	0.000027	0.000017	0.000011	0.000000	0.000000	0.000086	0.000013	0.000008	0.000012	0.000000	0.000017	0.000014
329 その他の電子部品	0.000010	0.000005	0.000000	0.000000	0.000000	0.000000	0.000000	0.000000	0.000024	0.000000	0.000000	0.000000	0.000000	0.000000	0.000000
331 産業用電気機器	0.000000	0.000002	0.000002	0.000002	0.000002	0.000004	0.000000	0.000000	0.000000	0.000001	0.000001	0.000001	0.000000	0.000002	0.000001
332 民生用電気機器	0.000000	0.000000	0.000000	0.000000	0.000000	0.000000	0.000000	0.000000	0.000001	0.000000	0.000000	0.000000	0.000000	0.000000	0.000000
333 電子応用装置・電気計測器	0.000026	0.000012	0.000014	0.000017	0.000012	0.000016	0.000000	0.000000	0.000061	0.000010	0.000005	0.000008	0.000000	0.000012	0.000010
339 その他の電気機械	0.000071	0.000041	0.000057	0.000048	0.000034	0.000179	0.000000	0.000000	0.000174	0.000032	0.000019	0.000026	0.000000	0.000040	0.000037</

	251	252	253	259	261	262	263	269	271	272	281	289	301	311		
	ガラス・ガラス製品	セメント・セメント製品	陶磁器	その他の産業・土石製品	鉄鉄・粗鋼	鋼材	鋳造品	その他の鉄鋼製品	非鉄金属製練・精製	非鉄金属加工製品	建設・建築用金属製品	その他の金属製品	はん用機械	生産用機械	業務用機械	
011	耕種農業	0.000019	0.000010	0.000010	0.000012	0.000003	0.000004	0.000007	0.000004	0.000003	0.000017	0.000010	0.000006	0.000017	0.000037	0.000026
014	果実	0.000000	0.000000	0.000000	0.000001	0.000000	0.000000	0.000000	0.000000	0.000000	0.000000	0.000000	0.000000	0.000000	0.000000	0.000000
012	畜産	0.000027	0.000010	0.000026	0.000026	0.000004	0.000008	0.000011	0.000006	0.000007	0.000015	0.000012	0.000008	0.000020	0.000023	0.000055
013	農業サービス	0.000002	0.000001	0.000001	0.000011	0.000000	0.000000	0.000001	0.000000	0.000000	0.000001	0.000001	0.000001	0.000001	0.000002	0.000003
015	林業	0.000280	0.000333	0.000681	0.000101	0.000011	0.000014	0.000028	0.000013	0.000008	0.000064	0.000062	0.000044	0.000013	0.000017	0.000053
017	漁業	0.000000	0.000000	0.000000	0.000000	0.000000	0.000000	0.000000	0.000000	0.000000	0.000000	0.000000	0.000000	0.000000	0.000000	0.000000
061	畜産物	0.000000	0.000000	0.000000	0.000000	0.000000	0.000000	0.000000	0.000000	0.000000	0.000000	0.000000	0.000000	0.000000	0.000000	0.000000
062	石油・原油・天然ガス	0.000000	0.000000	0.000000	0.000000	0.000000	0.000000	0.000000	0.000000	0.000000	0.000000	0.000000	0.000000	0.000000	0.000000	0.000000
063	非金属鉱物	0.020000	0.038454	0.015124	0.022815	-0.007544	-0.003235	0.000075	-0.001132	0.002444	0.000054	-0.000019	0.000000	0.000004	0.000011	0.000041
111	食料品	0.000021	0.000010	0.000026	0.000024	-0.000003	0.000004	0.000014	-0.000004	0.000002	0.000006	0.000010	0.000007	0.000006	0.000007	0.000024
112	飲料	0.000002	0.000002	0.000006	0.000002	0.000001	0.000001	0.000001	0.000002	0.000001	0.000001	0.000002	0.000001	0.000002	0.000002	0.000002
113	飼料・有機質肥料(別掲を除く)	0.000023	0.000009	0.000023	0.000012	0.000003	0.000007	0.000010	0.000005	0.000006	0.000013	0.000011	0.000007	0.000018	0.000021	0.000051
114	化粧品	0.000000	0.000000	0.000000	0.000000	0.000000	0.000000	0.000000	0.000000	0.000000	0.000000	0.000000	0.000000	0.000000	0.000000	0.000000
151	繊維工業製品	0.000644	0.000049	0.000052	0.000392	0.000022	0.000023	0.000043	0.000031	0.000025	0.000101	0.000071	0.001008	0.000049	0.000088	0.000088
152	衣服・その他の繊維製品	0.000615	0.000227	0.000071	0.000314	0.000039	0.000076	0.000175	0.000119	0.000046	0.000127	0.000208	0.001017	0.000143	0.000151	0.000252
161	木材・木製品	0.004307	0.000506	0.010677	0.001553	0.000166	0.000210	0.000439	0.000196	0.000127	0.000091	0.000662	0.000686	0.000203	0.000262	0.000810
162	家具・装具	0.000461	0.000439	0.000304	0.000749	0.000185	0.000232	0.000259	0.000191	0.000135	0.000291	0.000361	0.000278	0.000272	0.000297	0.000391
163	パルプ・紙・板紙・加工紙	0.005742	0.000443	0.007987	0.002199	0.000110	0.000171	0.000245	0.000292	0.000125	0.000455	0.000364	0.000551	0.000441	0.000426	0.000950
164	紙加工品	0.004901	0.001285	0.001589	0.001898	0.000101	0.000130	0.000190	0.000409	0.000113	0.000297	0.000344	0.000960	0.000399	0.000413	0.001435
191	印刷・製版・製本	0.005770	0.001226	0.001522	0.001224	0.000463	0.000655	0.001641	0.000753	0.000607	0.001484	0.001427	0.014042	0.001847	0.002241	0.005927
201	化学肥料	0.000014	0.000001	0.000008	0.000044	-0.000353	-0.001219	-0.000062	-0.000054	0.000010	0.000002	-0.000025	-0.000171	-0.000007	-0.000004	0.000002
202	無機化学工業製品	0.008788	0.000206	0.003830	0.000652	0.001306	0.001134	0.000563	0.000533	0.000563	0.000715	0.001808	0.000425	0.000250	0.000258	0.000339
203	有機化学工業製品(石油化学基礎製品を除く)	0.000000	0.000000	0.000000	0.000000	0.000000	0.000000	0.000000	0.000000	0.000000	0.000000	0.000000	0.000000	0.000000	0.000000	0.000000
204	合成樹脂・化学繊維	0.001777	0.000074	0.000091	0.004798	0.000033	0.000028	0.000043	0.000018	0.000053	0.000244	0.000086	0.000067	0.000067	0.000083	0.000290
205	医薬品	0.000251	0.000020	0.000033	0.000056	0.000007	0.000008	0.000014	0.000008	0.000008	0.000024	0.000031	0.000038	0.000032	0.000048	0.000430
207	医薬品	0.000001	0.000001	0.000003	0.000001	0.000000	0.000000	0.000001	0.000000	0.000000	0.000001	0.000001	0.000000	0.000001	0.000001	0.000002
208	化学最終製品(医薬品を除く)	0.000464	0.000731	0.000189	0.001756	0.000089	0.000149	0.000471	0.000101	0.000035	0.000245	0.000103	0.000703	0.000260	0.000417	0.003228
211	石油製品	0.000020	0.000017	0.000025	0.000016	0.000008	0.000006	0.000008	0.000005	0.000005	0.000004	0.000007	0.000007	0.000003	0.000003	0.000004
212	石炭製品	0.000402	0.000095	0.000426	0.005778	0.004374	0.024413	0.014641	0.010492	0.010333	0.000344	0.005451	0.003831	0.001696	0.001485	0.000472
221	プラスチック製品	0.001506	0.000862	0.000967	0.002102	0.000257	0.000325	0.000567	0.000339	0.000460	0.002416	0.001460	0.001160	0.001904	0.002782	0.016082
222	ゴム製品	0.000087	0.000264	0.000076	0.000202	0.000076	0.000099	0.000130	0.000068	0.000036	0.000057	0.000298	0.000096	0.000664	0.001785	0.000785
231	なめし革・毛皮・同製品	0.000004	0.000006	0.000007	0.000010	0.000001	0.000002	0.000010	0.000002	0.000001	0.000004	0.000014	0.000003	0.000003	0.000006	0.000040
251	ガラス・ガラス製品	1.007212	0.000034	0.000036	0.000239	0.000012	0.000014	0.000021	0.000011	0.000010	0.000126	0.000069	0.000065	0.000123	0.000035	0.000548
252	セメント・セメント製品	0.000224	1.068082	0.000456	0.000942	0.000265	0.000262	0.000343	0.000201	0.000154	0.000162	0.000287	0.000265	0.000122	0.000127	0.000126
253	陶磁器	0.000000	0.000000	1.000000	0.000000	0.000000	0.000000	0.000000	0.000000	0.000000	0.000000	0.000000	0.000000	0.000000	0.000000	0.000000
259	その他の産業・土石製品	0.001477	0.001749	0.001567	1.004474	0.001228	0.000651	0.001600	0.000286	0.000916	0.000255	0.000489	0.000446	0.000479	0.000444	0.000219
261	鉄鉄・粗鋼	0.000563	0.009255	0.000960	0.029896	1.584633	0.760878	0.292314	0.321747	0.000274	0.001289	0.166103	0.110800	0.046717	0.040991	0.009856
262	鋼材	0.000894	0.014905	0.001514	0.004606	0.000379	1.176828	0.076111	0.497599	0.000436	0.001989	0.256516	0.176948	0.062939	0.063138	0.016291
263	鋳造品	0.000035	0.000094	0.000069	0.000173	0.000014	0.000015	1.001795	0.000015	0.000012	0.000016	0.000137	0.002376	0.012100	0.009582	0.002859
269	その他の鉄鋼製品	0.000200	0.001766	0.000336	0.001459	0.000106	0.000083	0.000460	0.000063	0.000047	0.000389	0.006643	0.047575	0.016951	0.013345	0.002589
271	非鉄金属製練・精製	0.000435	0.000026	0.002036	0.000763	0.000423	0.000225	0.000225	0.000358	0.000212	0.000351	0.000717	0.000192	0.000359	0.000241	0.001037
272	非鉄金属加工製品	0.000273	0.000198	0.001498	0.000905	0.000061	0.000253	0.000138	0.000134	0.000260	0.000000	0.000000	0.000000	0.000000	0.000000	0.000000
281	建設・建築用金属製品	0.000210	0.000371	0.000409	0.000302	0.000253	0.000250	0.000300	0.000191	0.000149	0.000154	1.006353	0.000464	0.000156	0.000135	0.000118
289	その他の金属製品	0.002801	0.000305	0.004427	0.003169	0.000307	0.000321	0.002142	0.000303	0.000321	0.000637	0.013134	0.010691	0.008277	0.008769	0.006377
291	はん用機械	0.000544	0.000254	0.000133	0.000325	0.000064	0.000075	0.000261	0.000059	0.000053	0.000086	0.000305	0.000172	0.019853	0.005232	0.001034
301	生産用機械	0.000477	0.000961	0.000492	0.000965	0.000244	0.000283	0.000718	0.000294	0.000211	0.000352	0.000513	0.000585	0.001650	0.037010	0.001032
311	業務用機械	0.000132	0.000237	0.000176	0.000203	0.000076	0.000089	0.000131	0.000088	0.000063	0.000106	0.000171	0.000119	0.000630	0.001286	0.020698
321	電子デバイス	0.000015	0.000030	0.000019	0.000025	0.000009	0.000011	0.000016	0.000009	0.000008	0.000012	0.000019	0.000017	0.000099	0.000127	0.000465
329	その他の電子部品	0.000000	0.000006	0.000006	0.000000	0.000000	0.000003	0.000000	0.000000	0.000000	0.000000	0.000000	0.000000	0.000000	0.000000	0.000000
331	産業用電機	0.000000	0.000003	0.000002	0.000002	0.000001	0.000001	0.000002	0.000001	0.000001	0.000001	0.000000	0.000000	0.000000	0.000000	0.000000
332	民生用電機	0.000000	0.000000	0.000000	0.000000	0.000000	0.000000	0.000000	0.000000	0.000000	0.000000	0.000000	0.000000	0.000000	0.000000	0.000000
333	電子応用装置・電気計測器	0.000011	0.000021	0.000015	0.000018	0.000007	0.000008	0.000012	0.000006	0.000005	0.000009	0.000013	0.000010	0.000172	0.000869	0.000727
339	その他の電気機械	0.000037	0.000066	0.000057	0.000096	0.000025	0.000028	0.000039	0.000026	0.000020	0.000031	0.000046	0.000074	0.000343	0.000291	0.000988
341	通信機械・同附属品	0.000017	0.000026	0.000012	0.000031	0.000009	0.000011	0.000016	0.000012	0.000008	0.000013	0.000043	0.000017	0.000191	0.000051	0.000042
342	自動車・同附属品	0.000000	0.000000	0.000000	0.000000	0.000000	0.000000	0.000000	0.000000	0.000000	0.000000	0.000000	0.000000	0.000000	0.000000	0.000000
351	自動車	0.000006	0.000012	0.000008	0.000010	0.000004	0.000									

電子デバイス	321	329	331	332	333	339	341	342	351	353	354	359	391	411	412	413	
	電子デバイス	その他の電子部品	産業用電気機器	民生用電気機器	電子応用装置・電気計測器	その他の電気機械	通信機械・同関連機器	電子計算機・同附属装置	自動車	自動車部品・同附属品	船舶・同修理	その他の輸送機械・同修理	その他の製造工業製品	再生資源回収・加工処理	建築	建設補修	公共事業
011	0.000029	0.000016	0.000023	0.000030	0.000013	0.000025	0.000011	0.000032	0.000033	0.000027	0.000027	0.001443	0.000012	0.000191	0.000021	0.000507	
014	0.000000	0.000000	0.000000	0.000000	0.000000	0.000000	0.000000	0.000000	0.000000	0.000000	0.000000	0.000000	0.000000	0.000000	0.000000	0.000000	
012	0.000056	0.000064	0.000052	0.000047	0.000049	0.000023	0.000075	0.000055	0.000041	0.000044	0.000017	0.000018	0.000155	0.000006	0.000006	0.000005	
013	0.000003	0.000003	0.000003	0.000003	0.000002	0.000002	0.000004	0.000002	0.000003	0.000003	0.000002	0.000002	0.000003	0.000001	0.000007	0.000001	
015	0.000025	0.000039	0.000034	0.000041	0.000020	0.000039	0.000021	0.000022	0.000014	0.000022	0.000125	0.000149	0.001268	0.000015	0.002594	0.000029	
017	0.000000	0.000000	0.000000	0.000000	0.000000	0.000000	0.000000	0.000000	0.000000	0.000000	0.000000	0.000000	0.000000	0.000000	0.000000	0.000000	
061	0.000000	0.000000	0.000000	0.000000	0.000000	0.000000	0.000000	0.000000	0.000000	0.000000	0.000000	0.000000	0.000000	0.000000	0.000000	0.000000	
062	0.000000	0.000000	0.000000	0.000000	0.000000	0.000000	0.000000	0.000000	0.000000	0.000000	0.000000	0.000000	0.000000	0.000000	0.000000	0.000000	
063	0.000097	0.000046	0.000013	0.000013	0.000015	0.000066	0.000015	0.000012	0.000034	0.000006	-0.000024	0.000044	0.001398	0.000009	0.001783	0.001048	
111	0.000014	0.000015	0.000014	0.000013	0.000010	0.000012	0.000015	0.000011	0.000011	0.000012	0.000014	0.000012	0.001015	0.000007	0.000050	0.000020	
112	0.000001	0.000001	0.000002	0.000002	0.000001	0.000002	0.000001	0.000003	0.000001	0.000001	0.000002	0.000002	0.000006	0.000002	0.000003	0.000002	
113	0.000050	0.000059	0.000048	0.000042	0.000046	0.000021	0.000069	0.000051	0.000037	0.000040	0.000014	0.000016	0.000051	0.000004	0.000003	0.000002	
114	0.000000	0.000000	0.000000	0.000000	0.000000	0.000000	0.000000	0.000000	0.000000	0.000000	0.000000	0.000000	0.000000	0.000000	0.000000	0.000000	
151	0.000652	0.000115	0.000057	0.000085	0.000043	0.000127	0.000060	0.000037	0.000310	0.000209	0.000634	0.000252	0.000765	0.000129	0.000179	0.000663	
152	0.000471	0.000545	0.000351	0.000989	0.000200	0.000202	0.000330	0.000059	0.000470	0.000110	0.000180	0.000188	0.000679	0.000312	0.000625	0.000288	
161	0.000378	0.000590	0.000514	0.000616	0.000312	0.000595	0.000316	0.000342	0.000213	0.000339	0.001920	0.002307	0.018374	0.000232	0.040247	0.009723	
162	0.000865	0.000794	0.000574	0.000745	0.000688	0.000496	0.000710	0.002259	0.000308	0.000306	0.002495	0.000765	0.002395	0.000309	0.005032	0.008473	
163	0.001383	0.002831	0.002753	0.002060	0.000762	0.002044	0.001496	0.000640	0.000448	0.000587	0.000347	0.000557	0.005925	0.000541	0.002139	0.001435	
164	0.000792	0.001717	0.001061	0.002390	0.000868	0.002275	0.001072	0.000277	0.000288	0.000412	0.000318	0.000558	0.003757	0.000705	0.000358	0.000959	
191	0.008039	0.004220	0.002982	0.011423	0.003727	0.001743	0.005877	0.005544	0.002739	0.001901	0.002137	0.003921	0.006475	0.002946	0.001442	0.001539	
201	0.000007	0.000002	-0.000004	-0.000001	0.000001	0.000047	0.000002	-0.000002	-0.000004	-0.000002	-0.000013	-0.000004	0.000019	0.000001	0.000000	0.000000	
202	0.003077	0.000962	0.000443	0.001406	0.000216	0.003484	0.000940	0.000182	0.000239	0.000210	0.000641	0.000652	0.001525	0.000156	0.000146	0.000246	
203	0.000000	0.000000	0.000000	0.000000	0.000000	0.000000	0.000000	0.000000	0.000000	0.000000	0.000000	0.000000	0.000000	0.000000	0.000000	0.000000	
204	0.001352	0.000455	0.000307	0.000831	0.000321	0.000882	0.000281	0.000159	0.000193	0.000238	0.000115	0.000100	0.000513	0.000028	0.000091	0.000131	
205	0.000617	0.000405	0.000433	0.000806	0.000097	0.000861	0.000410	0.000199	0.000275	0.000476	0.000095	0.000082	0.001384	0.000027	0.000091	0.000129	
207	0.000001	0.000001	0.000001	0.000001	0.000001	0.000001	0.000002	0.000002	0.000001	0.000001	0.000001	0.000002	0.000001	0.000001	0.000001	0.000001	
208	0.000556	0.000670	0.000606	0.000522	0.000495	0.000853	0.000753	0.000720	0.000901	0.001200	0.001730	0.001152	0.002885	0.000105	0.000769	0.000941	
211	0.000005	0.000003	0.000003	0.000003	0.000002	0.000004	0.000002	0.000003	0.000003	0.000004	0.000005	0.000006	0.000008	0.000022	0.000006	0.000007	
212	0.000498	0.000527	0.001294	0.001114	0.000276	0.000777	0.000254	0.000205	0.001181	0.000933	0.003287	0.002369	0.000340	0.000428	0.000926	0.000560	
221	0.012683	0.002929	0.010308	0.022857	0.006425	0.039865	0.024444	0.013660	0.018302	0.015350	0.003083	0.004323	0.036018	0.001556	0.005609	0.007869	
222	0.000465	0.000134	0.000683	0.000629	0.000212	0.000285	0.000641	0.000043	0.001185	0.001277	0.000768	0.001082	0.000477	0.000353	0.000081	0.000099	
231	0.000019	0.000015	0.000006	0.000003	0.000020	0.000004	0.000022	0.000004	0.000007	0.000007	0.000004	0.000009	0.001000	0.000006	0.000003	0.000005	
251	0.002487	0.000925	0.000061	0.000636	0.000096	0.001798	0.000107	0.000077	0.001842	0.000038	0.000122	0.001407	0.001104	0.000023	0.000510	0.000314	
252	0.000164	0.000273	0.000150	0.000138	0.000091	0.000147	0.000122	0.000177	0.000066	0.000080	0.000130	0.000275	0.000436	0.000096	0.018001	0.032828	
253	0.000004	0.000037	0.000022	0.000000	0.000001	0.000000	0.000001	0.000000	0.000000	0.000000	0.000000	0.000000	0.000000	0.000000	0.000001	0.000001	
259	0.001185	0.000403	0.000597	0.000238	0.000356	0.000750	0.000172	0.000044	0.000327	0.000073	0.000246	0.000379	0.000326	0.000014	0.000892	0.001946	
261	0.001767	0.006377	0.035100	0.030380	0.005336	0.018480	0.004985	0.003532	0.031055	0.021364	0.094397	0.037380	0.005970	0.000256	0.016899	0.014268	
262	0.002777	0.009872	0.053766	0.048518	0.007846	0.030348	0.007834	0.005507	0.051497	0.030565	0.151764	0.059473	0.009321	0.000404	0.025692	0.024017	
263	0.000049	0.000210	0.004703	0.000485	0.001259	0.000540	0.001030	0.000043	0.001765	0.000451	0.000994	0.006354	0.000493	0.000029	0.000252	0.000348	
269	0.000412	0.003288	0.007594	0.017053	0.000398	0.005228	0.004065	0.000428	0.004133	0.006326	0.029822	0.020309	0.001736	0.000082	0.001604	0.003079	
271	0.000996	0.002441	0.001405	0.000685	0.003930	0.004389	0.000705	0.003034	0.000288	0.000932	0.000313	0.000390	0.001338	0.000005	0.000132	0.000719	
272	0.000474	0.015991	0.017229	0.014267	0.007243	0.011022	0.016153	0.007452	0.003752	0.000198	0.004992	0.006124	0.004199	0.000068	0.002579	0.003170	
281	0.000155	0.000288	0.000142	0.000129	0.000086	0.000138	0.000143	0.000158	0.000262	0.000076	0.001615	0.002815	0.001960	0.000109	0.015123	0.022845	
289	0.004102	0.007783	0.008956	0.007688	0.008866	0.005495	0.006186	0.006640	0.001842	0.003422	0.009570	0.003941	0.005822	0.000370	0.005624	0.019463	
291	0.000413	0.000422	0.001858	0.005353	0.000459	0.000117	0.000281	0.000070	0.000374	0.001491	0.000474	0.002270	0.000281	0.000140	0.000190	0.000781	
301	0.001715	0.001275	0.001292	0.000949	0.001414	0.000367	0.000443	0.000269	0.000404	0.000613	0.001836	0.000671	0.000511	0.000530	0.000341	0.000604	
311	0.000204	0.000150	0.000406	0.000118	0.000251	0.000104	0.000100	0.000093	0.000132	0.000177	0.000492	0.000130	0.000164	0.000192	0.000191	0.000170	
321	0.005484	0.003117	0.001835	0.007679	0.010587	0.006831	0.008637	0.013048	0.000152	0.000225	0.000029	0.000123	0.000804	0.000020	0.000022	0.000025	
329	0.000082	1.001110	0.000138	0.001611	0.000519	0.000000	0.000723	0.000574	0.000000	0.000029	0.000000	0.000000	0.000019	0.000000	0.000006	0.000000	
331	0.000002	0.000008	1.000518	0.001020	0.000038	0.000016	0.000037	0.000040	0.000117	0.000141	0.000055	0.000039	0.000003	0.000002	0.000010	0.000009	
332	0.000000	0.000000	0.000000	1.000097	0.000000	0.000000	0.000000	0.000000	0.000000	0.000000	0.000001	0.000003	0.000000	0.000000	0.000004	0.000000	
333	0.000072	0.000013	0.000462	0.000010	1.003088	0.000008	0.000092	0.000008	0.000010	0.000008	0.000623	0.000100	0.000010	0.000015	0.000025	0.000018	
339	0.007558	0.002226	0.002012	0.002057	0.001113	1.016169	0.005331	0.001643	0.003938	0.000738	0.000430	0.001157	0.000660	0.000048	0.001045	0.000733	
341	0.000038	0.000026	0.000027	0.000017	0.000033	0.000022	1.001051	0.000017	0.003598	0.000017	0.001067	0.000587	0.000042	0.000042	0.000245	0.000351	
343	0.000000	0.000000	0.000000	0.000000													

	その他の土木建設	461 電力	462 ガス・熱供給	471 水道	481 廃棄物処理	511 郵便	512 小売	531 金融・保険	551 不動産仲介及び賃貸	552 住宅賃貸	553 住宅賃貸(帰属家賃)	571 鉄道輸送	572 道路輸送(自家輸送を除く。)	573 自家輸送	574 水運
011 耕種農業	0.000269	0.000006	0.000005	0.000010	0.000015	0.000006	0.000057	0.000005	0.000004	0.000003	0.000002	0.000007	0.000008	0.000032	0.000027
014 果実	0.000000	0.000000	0.000001	0.000001	0.000001	0.000000	0.000000	0.000000	0.000000	0.000000	0.000000	0.000001	0.000001	0.000002	0.000002
012 畜産	0.000005	0.000005	0.000010	0.000002	0.000001	0.000003	0.000004	0.000002	0.000001	0.000001	0.000000	0.000005	0.000003	0.000006	0.000008
013 農業サービス	0.000009	0.000001	0.000001	0.000001	0.000001	0.000000	0.000002	0.000001	0.000000	0.000000	0.000000	0.000002	0.000000	0.000001	0.000001
015 林業	0.000177	0.000100	0.000035	0.000044	0.000018	0.000043	0.000031	0.000029	0.000016	0.000021	0.000027	0.000034	0.000016	0.000059	0.000049
017 漁業	0.000000	0.000000	0.000000	0.000000	0.000000	0.000000	0.000000	0.000000	0.000000	0.000000	0.000000	0.000000	0.000000	0.000001	0.000001
061 金産物	0.000000	0.000000	0.000000	0.000000	0.000000	0.000000	0.000000	0.000000	0.000000	0.000000	0.000000	0.000000	0.000000	0.000000	0.000000
062 石炭・原油・天然ガス	0.000000	0.000000	0.000000	0.000000	0.000000	0.000000	0.000000	0.000000	0.000000	0.000000	0.000000	0.000000	0.000000	0.000000	0.000000
063 非金属鉱物	0.000109	0.000141	0.000053	0.000077	0.000023	0.000008	0.000015	0.000012	0.000019	0.000028	0.000044	0.000034	0.000006	0.000025	0.000012
111 食料品	0.000009	0.000005	0.000008	0.000009	0.000005	0.000007	0.000008	0.000007	0.000005	0.000004	0.000002	0.000010	0.000009	0.000030	0.000022
112 飲料	0.000002	0.000001	0.000001	0.000002	0.000001	0.000017	0.000009	0.000001	0.000001	0.000002	0.000000	0.000004	0.000003	0.000010	0.000007
113 飼料・有機質肥料(別掲を除く。)	0.000004	0.000005	0.000008	0.000001	0.000001	0.000002	0.000016	0.000002	0.000001	0.000001	0.000000	0.000000	0.000002	0.000003	0.000003
114 化粧品	0.000000	0.000000	0.000000	0.000000	0.000000	0.000000	0.000000	0.000000	0.000000	0.000000	0.000000	0.000000	0.000000	0.000000	0.000000
151 繊維工業製品	0.000051	0.000045	0.000052	0.000101	0.000061	0.000102	0.000158	0.000073	0.000037	0.000032	0.000031	0.000036	0.000051	0.000084	0.000128
152 衣類・その他の繊維製製品	0.000278	0.000077	0.000101	0.000171	0.000265	0.000402	0.000558	0.000330	0.000086	0.000056	0.000036	0.000216	0.000181	0.000222	0.000682
161 木材・木製品	0.002620	0.001549	0.000545	0.000673	0.000272	0.000662	0.000469	0.000437	0.000248	0.000325	0.000415	0.000525	0.000243	0.000903	0.000754
162 家具・装具	0.000222	0.000731	0.000644	0.001333	0.001208	0.000569	0.000643	0.001369	0.000427	0.000755	0.000491	0.000532	0.000273	0.000493	0.000793
163 ハルブ・紙・板紙・加工紙	0.000275	0.000340	0.000402	0.000556	0.000589	0.000677	0.000714	0.001781	0.000436	0.000312	0.000218	0.000508	0.000509	0.000750	0.000901
164 紙加工品	0.000257	0.000189	0.000182	0.000378	0.000665	0.0002104	0.0002749	0.001254	0.000363	0.000223	0.000132	0.000499	0.000491	0.000833	0.001294
191 印刷・製版・製本	0.001234	0.002412	0.003715	0.002912	0.003060	0.003284	0.006844	0.016360	0.001964	0.001610	0.001250	0.002560	0.001908	0.002389	0.002517
201 化学肥料	0.000029	0.000021	0.000017	0.000005	0.000003	0.000001	0.000002	0.000001	0.000002	0.000001	0.000000	0.000001	0.000001	0.000001	0.000001
202 無機化学工業製品	0.000333	0.000052	0.000049	0.000373	0.001699	0.000022	0.000047	0.000036	0.000023	0.000022	0.000011	0.000079	0.000038	0.000103	0.000044
203 有機化学工業製品(石油化学基礎製品を除く。)	0.000000	0.000000	0.000000	0.000000	0.000000	0.000000	0.000000	0.000000	0.000000	0.000000	0.000000	0.000000	0.000000	0.000000	0.000000
204 合成樹脂・化学繊維	0.000084	0.000015	0.000014	0.000023	0.000024	0.000018	0.000074	0.000037	0.000014	0.000019	0.000011	0.000018	0.000013	0.000035	0.000033
207 医薬品	0.000001	0.000002	0.000001	0.000002	0.000129	0.000001	0.000001	0.000001	0.000001	0.000001	0.000000	0.000003	0.000001	0.000001	0.000002
208 化学最終製品(医薬品を除く。)	0.000308	0.000168	0.000398	0.000230	0.000352	0.000666	0.000108	0.000148	0.000075	0.000069	0.000051	0.000109	0.000100	0.000277	0.000113
211 石油製品	0.000008	0.000041	0.000018	0.000011	0.000012	0.000007	0.000009	0.000003	0.000003	0.000002	0.000001	0.000005	0.000005	0.000154	0.000067
212 石炭製品	0.005432	0.014126	0.000177	0.000502	0.000529	0.000064	0.000392	0.000083	0.000255	0.000095	0.000029	0.000430	0.000075	0.000118	0.000092
221 プラスチック製品	0.005618	0.000778	0.000711	0.015445	0.001430	0.000904	0.004865	0.002322	0.000771	0.001029	0.000681	0.000757	0.000629	0.002006	0.000843
222 ゴム製品	0.000308	0.000172	0.000036	0.000181	0.000693	0.000052	0.000066	0.000047	0.000024	0.000020	0.000008	0.000057	0.000216	0.001040	0.000268
231 なめし革・毛皮・同製品	0.000006	0.000004	0.000136	0.000007	0.000009	0.000005	0.000008	0.000009	0.000002	0.000003	0.000001	0.000005	0.000002	0.000005	0.000004
251 ガラス・ガラス製品	0.000034	0.000048	0.000023	0.000056	0.000032	0.000013	0.000031	0.000016	0.000011	0.000015	0.000014	0.000039	0.000028	0.000147	0.000024
252 セメント・セメント製品	0.024511	0.000790	0.001153	0.001212	0.000307	0.000135	0.000222	0.000181	0.000367	0.000607	0.000994	0.000660	0.000078	0.000457	0.000215
253 陶磁器	0.000000	0.000000	0.000000	0.000000	0.000000	0.000000	0.000000	0.000000	0.000000	0.000000	0.000000	0.000000	0.000000	0.000000	0.000000
261 その他の窯業・土石製品	0.001386	0.000080	0.001005	0.000542	0.000288	0.000022	0.000032	0.000022	0.000035	0.000052	0.000076	0.000068	0.000012	0.000057	0.000028
262 鉄鋼・鋳鋼	0.024603	0.000675	0.000760	0.001005	0.000241	0.000253	0.000282	0.000203	0.000275	0.000450	0.000575	0.001074	0.000251	0.000086	0.000129
263 銅材	0.037308	0.001101	0.001269	0.001596	0.000383	0.000404	0.000451	0.000325	0.000450	0.000734	0.000966	0.001730	0.000390	0.001691	0.001952
263 鋳造品	0.003011	0.000056	0.000025	0.000184	0.000027	0.000017	0.000022	0.000015	0.000016	0.000025	0.000015	0.000022	0.000033	0.000173	0.000170
263 その他の鉄鋼製品	0.001260	0.000188	0.000181	0.000257	0.000089	0.000090	0.000091	0.000076	0.000071	0.000119	0.000130	0.000424	0.000081	0.000331	0.000304
271 非鉄金属製錬・精製	0.000340	0.000015	0.000010	0.000029	0.000010	0.000006	0.000007	0.000004	0.000005	0.000009	0.000007	0.000015	0.000006	0.000027	0.000010
272 非鉄金属加工製品	0.008441	0.000285	0.000183	0.000329	0.000085	0.000062	0.000083	0.000069	0.000077	0.000115	0.000136	0.000221	0.000079	0.000407	0.000147
281 建築・建設用金属製品	0.015287	0.000757	0.001094	0.001158	0.000170	0.000128	0.000209	0.000172	0.000348	0.000571	0.000890	0.000668	0.000073	0.000448	0.000434
289 その他の金属製品	0.002153	0.000898	0.001301	0.001385	0.000297	0.001004	0.000722	0.000254	0.000346	0.000595	0.000857	0.000075	0.000497	0.000898	0.001139
291 はん用機械	0.000914	0.000349	0.000054	0.000819	0.000180	0.000067	0.000085	0.000024	0.000042	0.000033	0.000015	0.000100	0.000225	0.000392	0.000080
301 生産用機械	0.000509	0.001346	0.000198	0.001001	0.000670	0.000251	0.000315	0.000261	0.000148	0.000116	0.000044	0.000195	0.000872	0.000590	0.000239
311 業務用機械	0.000190	0.000382	0.000065	0.000292	0.000214	0.000385	0.000175	0.000114	0.000062	0.000052	0.000016	0.000076	0.000257	0.001562	0.000090
321 電子デバイス	0.000025	0.000052	0.000008	0.000037	0.000026	0.000012	0.000013	0.000011	0.000006	0.000005	0.000002	0.000009	0.000004	0.000026	0.000007
329 その他の電子部品	0.000006	0.000014	0.000002	0.000011	0.000008	0.000003	0.000003	0.000004	0.000002	0.000002	0.000002	0.000002	0.000002	0.000003	0.000003
331 産業用電気機器	0.000001	0.000005	0.000001	0.000004	0.000003	0.000001	0.000001	0.000001	0.000001	0.000001	0.000001	0.000002	0.000003	0.000020	0.000001
332 民生用電気機器	0.000000	0.000001	0.000000	0.000000	0.000000	0.000000	0.000000	0.000000	0.000000	0.000000	0.000000	0.000000	0.000000	0.000000	0.000000
333 電子応用装置・電気計測器	0.000080	0.000036	0.000005	0.000026	0.000018	0.000007	0.000009	0.000008	0.000005	0.000004	0.000001	0.000010	0.000023	0.000143	0.000010
339 その他の電気機械	0.000349	0.000111	0.000049	0.000124	0.000050	0.000080	0.000073	0.000029	0.000037	0.000034	0.000031	0.000088	0.000085	0.000408	0.000112
341 通信機械・同附属機器	0.000341	0.000041	0.000016	0.000039	0.000023	0.000066									

	575	576	577	578	579	591	592	593	594	595	611	631	632	641	642	643	644
	航空輸送	貨物利用送	倉庫	運輸附帯サービス	郵便・信書便	通信	放送	情報サービス	インターネットサービス	映像・音声・文字情報制作	公務	教育	研究	医療	保健衛生	社会保険・社会福祉	介護
011	0.000023	0.000011	0.000008	0.000063	0.000003	0.000005	0.000024	0.000009	0.000011	0.000027	0.000022	0.000034	0.000118	0.000153	0.000016	0.001354	0.001071
014	0.000005	0.000001	0.000001	0.000018	0.000000	0.000000	0.000001	0.000000	0.000000	0.000001	0.000002	0.000000	0.000001	0.000028	0.000000	0.000029	0.000028
012	0.000011	0.000004	0.000004	0.000029	0.000001	0.000012	0.000005	0.000012	0.000023	0.000009	0.000008	0.000004	0.000789	0.000083	0.000005	0.000727	0.000667
013	0.000001	0.000001	0.000001	0.000004	0.000000	0.000002	0.000016	0.000002	0.000004	0.000011	0.000001	0.000188	0.000030	0.000008	0.000001	0.000076	0.000063
015	0.000108	0.000030	0.000057	0.000346	0.000010	0.000019	0.000035	0.000027	0.000030	0.000174	0.000022	0.000023	0.000036	0.000015	0.000033	0.000065	0.000050
017	0.000002	0.000000	0.000000	0.000008	0.000000	0.000000	0.000001	0.000000	0.000000	0.000001	0.000003	0.000000	0.000001	0.000038	0.000000	0.000373	0.000348
061	0.000000	0.000000	0.000000	0.000000	0.000000	0.000000	0.000000	0.000000	0.000000	0.000000	0.000000	0.000000	0.000000	0.000000	0.000000	0.000000	0.000000
062	0.000000	0.000000	0.000000	0.000000	0.000000	0.000000	0.000000	0.000000	0.000000	0.000000	0.000000	0.000000	0.000000	0.000000	0.000000	0.000000	0.000000
063	0.000013	0.000015	0.000033	0.000028	0.000005	0.000012	0.000022	0.000008	0.000022	0.000051	0.000026	0.000022	0.000025	0.000009	0.000023	0.000014	0.000010
111	0.000066	0.000012	0.000010	0.000222	0.000003	0.000007	0.000015	0.000010	0.000010	0.000049	0.000138	0.000016	0.000085	0.000083	0.000014	0.007485	0.006727
112	0.000022	0.000003	0.000002	0.000071	0.000000	0.000001	0.000001	0.000001	0.000002	0.000002	0.000004	0.000001	0.000001	0.000072	0.000002	0.000353	0.000389
113	0.000003	0.000002	0.000003	0.000004	0.000000	0.000010	0.000008	0.000010	0.000022	0.000009	0.000002	0.000051	0.000735	0.000012	0.000002	0.000069	0.000056
114	0.000000	0.000000	0.000000	0.000000	0.000000	0.000000	0.000000	0.000000	0.000000	0.000000	0.000000	0.000000	0.000000	0.000000	0.000000	0.000000	0.000000
151	0.000125	0.000295	0.000141	0.000227	0.000054	0.000041	0.000067	0.000123	0.000072	0.000118	0.000097	0.000032	0.000077	0.000073	0.000684	0.000128	0.000096
152	0.000374	0.000114	0.000221	0.000275	0.000260	0.000112	0.000207	0.000179	0.000242	0.000274	0.000499	0.000058	0.000189	0.000444	0.000785	0.000996	0.000575
161	0.001675	0.000458	0.000863	0.003577	0.000144	0.000293	0.000529	0.000407	0.000456	0.002516	0.000325	0.000347	0.000539	0.000192	0.000493	0.000545	0.000315
162	0.000697	0.000369	0.001181	0.001079	0.000206	0.001162	0.000676	0.001448	0.001901	0.000945	0.000654	0.000972	0.001447	0.000854	0.000434	0.000379	0.001408
163	0.001366	0.002483	0.002344	0.003514	0.000704	0.000925	0.003171	0.002956	0.001357	0.031063	0.000884	0.001343	0.003335	0.000430	0.001863	0.001676	0.001178
164	0.001417	0.000906	0.001965	0.003476	0.000619	0.000470	0.000555	0.000590	0.000710	0.000783	0.000544	0.000525	0.001543	0.000631	0.001479	0.002712	0.002525
191	0.002610	0.003844	0.001919	0.004440	0.005766	0.006431	0.008411	0.006038	0.009888	0.022920	0.007241	0.005343	0.020512	0.024442	0.005186	0.008118	0.001840
201	0.000001	0.000001	0.000002	0.000001	0.000000	0.000001	0.000002	0.000001	0.000001	0.000003	0.000001	0.000001	0.000004	0.000003	0.000005	0.000013	0.000010
202	0.000080	0.000040	0.000242	0.000136	0.000014	0.000054	0.000054	0.000050	0.000071	0.000244	0.000101	0.000061	0.001128	0.000203	0.002192	0.000156	0.000142
203	0.000000	0.000000	0.000000	0.000000	0.000000	0.000000	0.000000	0.000000	0.000000	0.000000	0.000000	0.000000	0.000000	0.000000	0.000000	0.000000	0.000000
204	0.000047	0.000028	0.000045	0.000104	0.000008	0.000021	0.000034	0.000051	0.000038	0.000187	0.000022	0.000072	0.000546	0.000111	0.000191	0.000041	0.000041
205	0.000030	0.000028	0.000039	0.000043	0.000008	0.000014	0.000021	0.000063	0.000024	0.000064	0.000022	0.000014	0.000092	0.000032	0.000044	0.000026	0.000021
207	0.000001	0.000001	0.000012	0.000001	0.000017	0.000002	0.000001	0.000001	0.000002	0.000001	0.000012	0.000003	0.000014	0.000001	0.000578	0.000213	0.000090
208	0.000179	0.000104	0.000157	0.000172	0.000049	0.000108	0.000298	0.000203	0.000194	0.001199	0.000166	0.000073	0.000845	0.000345	0.001396	0.000466	0.000426
211	0.000090	0.000014	0.000004	0.000003	0.000006	0.000003	0.000003	0.000003	0.000003	0.000005	0.000009	0.000004	0.000007	0.000003	0.000005	0.000004	0.000004
212	0.000179	0.000082	0.000569	0.000173	0.000083	0.000142	0.000109	0.000062	0.000142	0.000121	0.000144	0.000222	0.000130	0.000096	0.000128	0.000238	0.000152
221	0.000152	0.001439	0.002250	0.002456	0.000363	0.000692	0.001130	0.004250	0.001231	0.002931	0.001119	0.000682	0.001691	0.001093	0.000640	0.000966	0.000787
222	0.000119	0.000125	0.000091	0.000054	0.000047	0.000050	0.000063	0.000085	0.000099	0.000051	0.000171	0.000040	0.000099	0.000104	0.000108	0.000131	0.000123
231	0.000005	0.000002	0.000003	0.000004	0.000019	0.000109	0.000118	0.000003	0.000089	0.000005	0.000010	0.000004	0.000023	0.000003	0.000013	0.000007	0.000004
251	0.000075	0.000019	0.000030	0.000021	0.000005	0.000017	0.000020	0.000028	0.000032	0.000018	0.000032	0.000045	0.000253	0.000047	0.000364	0.000042	0.000034
252	0.000185	0.000229	0.000548	0.000493	0.000073	0.000205	0.000370	0.000067	0.000400	0.000172	0.000364	0.000326	0.000244	0.000121	0.000113	0.000198	0.000140
253	0.000006	0.000000	0.000000	0.000000	0.000000	0.000000	0.000000	0.000000	0.000000	0.000000	0.000000	0.000000	0.000000	0.000000	0.000000	0.000000	0.000000
259	0.000035	0.000027	0.000052	0.000049	0.000010	0.000024	0.000038	0.000011	0.000042	0.000035	0.000001	0.000149	0.000035	0.000021	0.000022	0.000027	0.000024
261	0.001863	0.000287	0.000518	0.001732	0.000079	0.000227	0.000306	0.000185	0.000402	0.000219	0.000737	0.000293	0.000272	0.000165	0.000192	0.000298	0.000188
262	0.002939	0.000458	0.000840	0.002720	0.000128	0.000362	0.000500	0.000287	0.000646	0.000349	0.001191	0.000472	0.000432	0.000266	0.000298	0.000472	0.000299
263	0.000244	0.000025	0.000031	0.000029	0.000007	0.000018	0.000020	0.000025	0.000031	0.000018	0.000068	0.000021	0.000026	0.000018	0.000028	0.000025	0.000018
269	0.000768	0.000078	0.000155	0.000164	0.000025	0.000080	0.000087	0.000082	0.000137	0.000076	0.000286	0.000089	0.000098	0.000058	0.000064	0.000137	0.000074
271	0.000022	0.000006	0.000010	0.000011	0.000002	0.000005	0.000007	0.000005	0.000009	0.000017	0.000017	0.000007	0.000015	0.000022	0.000014	0.000008	0.000009
272	0.000296	0.000081	0.000131	0.001294	0.000026	0.000067	0.001022	0.000072	0.000121	0.000191	0.000248	0.000083	0.000131	0.000051	0.000080	0.000120	0.000147
281	0.000255	0.000216	0.000519	0.000471	0.000070	0.000192	0.000353	0.000063	0.000379	0.000162	0.000354	0.000306	0.000206	0.000115	0.000101	0.000186	0.000132
289	0.000663	0.000410	0.001122	0.001419	0.000111	0.000359	0.000405	0.000207	0.000548	0.000366	0.001957	0.000349	0.000347	0.000276	0.000215	0.000449	0.000345
291	0.000251	0.000132	0.000111	0.000117	0.000038	0.000064	0.000101	0.000169	0.000128	0.000074	0.000200	0.000057	0.000148	0.000047	0.000100	0.000080	0.000054
301	0.000653	0.000521	0.000377	0.000345	0.000124	0.000228	0.000378	0.000647	0.000474	0.000262	0.000433	0.000190	0.000555	0.000157	0.000370	0.000276	0.000182
311	0.000266	0.000196	0.000170	0.000133	0.000068	0.000096	0.000198	0.000199	0.000258	0.000189	0.000361	0.000074	0.000205	0.000274	0.000144	0.000072	0.000078
321	0.000028	0.000020	0.000014	0.000014	0.000005	0.000009	0.000017	0.000026	0.000019	0.000012	0.000041	0.000008	0.000024	0.000021	0.000022	0.000014	0.000011
329	0.000007	0.000006	0.000004	0.000004	0.000000	0.000004	0.000014	0.000011	0.000008	0.000016	0.000000	0.000000	0.000020	0.000004	0.000004	0.000004	0.000004
331	0.000004	0.000002	0.000002	0.000001	0.000000	0.000001	0.000002	0.000002	0.000002	0.000001	0.000002	0.000001	0.000002	0.000001	0.000001	0.000001	0.000001
332	0.000000	0.000000	0.000000	0.000000	0.000000	0.000000	0.000000	0.000000	0.000000	0.000001	0.000001	0.000000	0.000000	0.000000	0.000000	0.000000	0.000000
333	0.000021	0.000014	0.000011	0.000009	0.000003	0.0000											

(5) 最終需要項目別生産誘発額

	(単位：百万円)									
	家計外消費支出(列)	民間消費支出	一般政府消費支出	一般政府消費支出(社会資本等減耗分)	県内総固定資本形成(公的)	県内総固定資本形成(民間)	在庫純増	調整項	移輸出	計
011 雑種畜業	1 486	22 426	542	13	179	233	-392	32	28 527	53 046
014 果実	261	3 753	97	1	0	164	0	0	11 055	15 330
012 畜産	892	10 559	336	8	3	629	-83	8	27 439	39 792
013 農業サービス	97	5 596	105	9	6	32	-16	1	2 169	7 999
015 林業	89	1 926	51	7	191	1 067	2 122	5	8 022	13 480
017 漁業	463	3 783	140	2	0	1	92	15	21 036	25 533
061 金属鉱物	0	0	0	0	0	0	0	0	0	0
062 石油・原油・天然ガス	0	0	0	0	0	0	0	0	0	0
063 非金属鉱物	-65	69	34	8	3 946	1 082	-14	11	3 183	8 255
111 食料品	12 281	190 519	5 031	124	6	32	303	122	392 038	600 456
112 飲料	2 030	15 652	161	2	1	3	3	11	31 309	49 172
113 飼料・有機質肥料(別掲を除く)	74	2 346	64	5	5	51	8	3	14 256	16 812
114 たばこ	0	0	0	0	0	0	0	0	0	0
151 繊維工業製品	77	2 368	167	27	47	510	-538	1 005	51 607	55 272
152 衣服・その他の繊維既製品	579	17 426	882	136	141	1 081	-423	22	48 104	67 948
161 木材・木製品	253	3 529	627	105	2 868	16 543	191	78	92 942	117 135
162 家具・装飾品	495	6 045	2 002	230	419	2 257	-142	159	32 039	43 503
163 パルプ・紙・板紙・加工紙	-32	3 842	1 842	306	327	1 169	-111	240	74 011	81 595
164 紙加工品	1 085	8 273	1 782	178	230	538	410	51	24 041	36 589
191 印刷・製版・製本	1 173	26 465	9 733	2 218	758	1 879	265	115	59 824	102 430
201 化学肥料	14	250	7	0	19	7	-9	9	2 876	3 174
202 無機化学工業製品	61	962	331	44	103	130	166	217	34 503	36 517
203 石油化学基礎製品	0	0	0	0	0	0	0	0	0	0
204 有機化学工業製品(石油化学基礎製品を除く)	25	500	160	11	29	66	88	1 105	98 215	100 197
205 合成樹脂・化学繊維	17	387	52	7	34	75	25	819	57 621	59 038
207 医薬品	86	1 185	3 509	4	1	1	2	2	20 792	25 582
208 化学最終製品(医薬品を除く)	317	6 809	571	52	172	463	-16	347	39 491	48 206
211 石油製品	2	98	11	3	5	5	2	1	1 760	1 896
212 石炭製品	103	3 015	307	51	4 225	454	302	230	148 677	157 384
221 プラスチック製品	798	16 397	2 080	368	2 226	3 787	1 904	2 010	362 883	392 454
222 ゴム製品	34	1 291	256	50	122	241	-42	377	63 435	65 763
231 なめし革・毛皮・同製品	41	1 083	12	3	2	4	-36	0	478	1 587
251 ガラス・ガラス製品	42	311	95	11	44	243	-4	30	2 954	3 726
252 セメント・セメント製品	37	2 153	478	113	15 287	8 819	-248	11	14 117	40 768
253 陶磁器	0	0	0	0	0	0	0	0	0	0
254 その他の窯業・土石製品	17	534	100	19	339	475	-16	76	52 364	53 808
261 鉄鉄・鋳鋼	97	1 487	741	209	5 936	-3 286	8 971	6 447	1 415 209	1 435 811
262 鋼材	153	4 531	1 194	337	10 322	21 382	9 726	9 336	1 646 602	1 703 994
263 鋳造品	7	190	66	19	320	1 379	-94	279	55 869	58 035
269 その他の鉄鋼製品	40	890	276	80	481	2 679	-639	547	75 943	80 297
271 非鉄金属製錬・精製	4	390	34	5	52	-285	14	409	125 826	126 448
272 非鉄金属加工製品	58	1 196	648	70	1 054	4 929	-60	320	108 574	116 788
281 建設・建築用金属製品	35	2 137	457	109	3 123	7 225	-70	109	59 123	72 849
289 その他の金属製品	428	5 991	1 614	531	1 248	6 009	-22	616	156 389	172 801
291 はん用機械	21	728	189	57	628	13 676	423	2 758	239 237	257 717
301 生産用機械	74	2 482	530	127	705	79 360	2 243	7 187	571 006	663 714
311 業務用機械	123	2 910	4 683	935	940	11 894	171	1 236	87 067	109 960
321 電子デバイス	6	235	49	11	43	202	474	31	121 665	122 716
329 その他の電子部品	1	52	16	5	5	15	3	610	39 009	39 716
331 産業用電気機器	0	12	2	2	12	64	2	629	124 884	125 817
332 民生用電気機器	1	70	7	0	0	8	0	31	2 291	2 402
333 電子応用装置・電気計測器	2	115	168	61	1 210	4 036	-41	251	17 569	23 371
339 その他の電気機械	65	5 111	165	37	570	3 502	2	378	37 960	47 792
341 通信機械・同関連機器	266	10 978	245	99	1 541	6 187	-943	67	350 877	369 316
342 電子計算機・同附属装置	0	0	0	0	0	0	0	0	0	0
351 自動車	1	7 527	51	21	93	4 711	-121	8 879	709 022	730 230
353 自動車部品・同附属品	144	6 322	1 064	261	459	1 524	-825	5 750	1 064 426	1 079 130
354 船舶・同修理	9	335	668	290	435	12 812	-12 139	10 313	477 999	490 722
359 その他の輸送機械・同修理	18	2 582	2 275	986	824	7 689	-281	117	13 498	27 708
391 その他の製造工業製品	87	727	72	13	58	261	-7	468	44 814	46 493
392 再生資源回収・加工処理	75	3 135	204	33	329	345	169	170	40 627	45 086
411 建設	0	0	0	0	58 808	391 539	0	0	0	450 347
412 建設補修	1 490	84 960	19 428	4 630	1 480	3 080	97	282	56 445	171 892
413 公共事業	0	0	0	0	306 684	259	0	0	0	306 943
419 その他の土木建設	0	0	0	0	45 235	57 392	0	0	0	102 627
461 電力	4 382	224 518	21 228	3 298	3 268	6 861	212	825	251 376	515 969
462 ガス・熱供給	1 597	33 876	3 653	508	367	922	10	100	16 378	57 411
471 水道	2 632	76 863	-5 243	3 185	701	1 373	15	86	17 326	96 939
481 廃棄物処理	2 506	24 219	43 494	8 898	1 351	845	-4	35	10 007	91 352
511 卸売	13 975	194 409	36 885	2 420	17 936	91 153	998	1 621	1 025 021	1 384 418
512 小売	31 141	720 812	10 262	1 711	5 450	46 920	99	159	35 950	852 503
531 金融・保険	3 430	564 511	42 231	12 912	11 335	13 557	-87	605	132 994	781 487
551 不動産仲介及び賃貸	3 967	92 522	27 788	1 582	3 473	9 969	48	252	79 041	218 642
552 住宅賃貸料	0	270 480	602	0	0	0	0	0	4	271 086
553 住宅賃貸料(帰属家賃)	0	1 150 766	897	0	0	0	0	0	0	1 151 663
571 鉄道輸送	674	45 796	3 740	900	495	909	6	43	17 132	69 694
572 道路輸送(自家輸送を除く)	8 017	90 990	11 454	1 860	7 227	11 592	336	530	302 711	434 718
573 自家輸送	3 160	62 312	20 998	4 194	11 549	16 168	94	305	81 668	200 448
574 水運	235	16 859	755	120	1 012	1 804	246	151	181 434	202 615
575 航空輸送	88	5 269	573	97	71	183	-1	8	17 246	23 536
576 貨物利用運送	107	2 059	241	26	180	310	13	13	11 413	14 541
577 倉庫	419	8 629	2 972	1 066	495	2 223	76	58	25 370	39 306
578 運輸附帯サービス	2 205	58 163	3 388	747	1 893	3 058	59	109	68 115	137 737
579 郵便・信使便	669	16 716	4 700	1 393	459	701	0	29	7 130	31 796
591 通信	5 345	286 996	14 206	3 387	3 891	5 281	18	167	67 975	387 267
592 放送	1 507	41 626	1 389	194	293	657	0	31	6 885	52 581
593 情報サービス	1 387	51 316	11 663	2 596	9 150	28 566	-2	183	57 081	161 940
594 インターネット附随サービス	232	5 397	413	100	122	318	-1	10	2 551	9 141
595 映像・音声・文字情報制作	1 221	26 501	5 832	1 054	704	2 937	-96	54	21 052	59 258
6111 公務	186	30 981	589 071	261 032	948	1 543	-4	43	8 581	892 380
631 教育	173	157 300	393 516	43 760	281	641	-11	38	12 124	607 823
632 研究	563	17 474	23 108	3 555	2 158	7 046	-85	1 545	224 184	279 548
641 医療	7 970	181 450	891 503	0	0	0	0	0	4 541	1 085 464
642 保健衛生	6 434	5 642	20 992	106	34	83	2	2	956	34 252
643 社会保険・社会福祉	164	71 822	50 350	1 834	0	0	0	0	556	124 726
644 介護	0	12 978	200 179	0	0	0	0	0	897	214 054
659 その他の非営利団体サービス	678	106 749	2 474	222	721	975	7	63	13 749	125 637
661 物品賃貸サービス	2 271	47 412	21 147	3 868	15 253	13 530	-44	368	84 911	188 716
662 広告	1 145	22 940	3 346	589	749	1 844	1	98	19 151	49 888
663 自動車整備・機械修理	3 402	112 208	24 331	5 810	10 201	11 483	140	616	130 804	298 996
669 その他の対事業所サービス	9 237	236 538	98 590	17 762	45 531	67 486	42	1 115	255 793	732 093
671 宿泊業	14 069	29 417	0	0	0	0	0	0	38 972	82 458
672 飲食サービス	145 034	317 959	9 141	13	2	3	1	1	18 965	491 118
673 洗濯・理容・美容・浴場業	1 242	121 183	12 575	75	50	57	0	4	1 281	136 467
674 娯楽サービス	23 566	137 949	171	27	23	75	-2	2	4 488	166 299
679 その他の対個人サービス	1 716	121 924	987	166	205	353	-1	35	8 140	133 527
681 事務用品	447	9 924	5 614	974	1 074	1 038	-2	51	10 460	29 581
691 分類不明	1 162	31 253	11 164	1 351	5 937	9 664	-27	267	53 736	114 508
計	334 389	6 349 407	2 888 783	406 414	639 955	1 042 959	12 906	73 957	12 790 138	24 338 909

(6) 最終需要項目別生産誘発係数

	家計外消費支出(列)	民間消費支出	一般政府消費支出	一般政府消費支出(社会資本等減除)	県内総固定資本形成(公的)	県内総固定資本形成(民間)	在庫純増	調整項	移輸出	平均
011 雑種畜産	0.004631	0.003522	0.000252	0.000041	0.000379	0.000168	-0.032982	0.000682	0.003407	0.002728
014 果菜	0.000812	0.000589	0.000045	0.000004	0.000000	0.000118	0.000029	0.000003	0.001320	0.000788
012 畜産	0.002781	0.001658	0.000156	0.000026	0.000006	0.000455	-0.007011	0.000165	0.003277	0.002046
013 農業サービス	0.000301	0.000879	0.000049	0.000028	0.000013	0.000023	-0.001317	0.000028	0.000259	0.000411
015 林業	0.000277	0.000302	0.000024	0.000022	0.000404	0.000772	0.178307	0.000110	0.000958	0.000693
017 漁業	0.001444	0.000594	0.000065	0.000006	0.000000	0.000001	0.007732	0.000317	0.002512	0.001313
061 金属鉱物	0.000000	0.000000	0.000000	0.000000	0.000000	0.000000	0.000000	0.000000	0.000000	0.000000
062 石油・原油・天然ガス	0.000000	0.000000	0.000000	0.000000	0.000000	0.000000	0.000000	0.000000	0.000000	0.000000
063 非金属鉱物	-0.000201	0.000011	0.000016	0.000025	0.008337	0.000783	-0.001174	0.000232	0.000380	0.000425
111 食料品	0.038276	0.029920	0.002338	0.000392	0.000013	0.000023	0.025462	0.002568	0.046816	0.030880
112 飲料	0.006328	0.002458	0.000075	0.000006	0.000002	0.000002	0.000213	0.000235	0.003739	0.002529
113 飼料・有機質肥料(別掲を除く)	0.000230	0.000368	0.000030	0.000017	0.000010	0.000037	0.000713	0.000058	0.001702	0.000865
114 たばこ	0.000000	0.000000	0.000000	0.000000	0.000000	0.000000	0.000000	0.000000	0.000000	0.000000
151 繊維工業製品	0.000240	0.000372	0.000078	0.000087	0.000100	0.000369	-0.045189	0.021100	0.006163	0.002842
152 衣服・その他の繊維既製品	0.001804	0.002737	0.000410	0.000432	0.000297	0.000782	-0.035564	0.000459	0.005744	0.003494
161 木材・木製品	0.000789	0.000554	0.000292	0.000332	0.006058	0.011971	0.016036	0.001642	0.011099	0.006024
162 家具・装飾品	0.001541	0.000949	0.000930	0.000730	0.000884	0.001633	-0.011931	0.003328	0.003826	0.002237
163 ハルブ・紙・板紙・加工紙	-0.000099	0.000603	0.000856	0.000970	0.000692	0.000846	-0.009303	0.005039	0.008838	0.004196
164 紙加工品	0.003381	0.001299	0.000828	0.000655	0.000486	0.000389	0.034475	0.001070	0.002871	0.001882
191 印刷・製版・製本	0.003657	0.004156	0.004522	0.007029	0.001602	0.001360	0.022235	0.002413	0.001744	0.005268
201 化学肥料	0.000043	0.000039	0.000003	0.000001	0.000041	0.000005	-0.000754	0.000196	0.000343	0.000163
202 無機化学工業製品	0.000190	0.000151	0.000154	0.000138	0.000218	0.000094	0.013987	0.004555	0.004120	0.001878
203 石油化学基礎製品	0.000000	0.000000	0.000000	0.000000	0.000000	0.000000	0.000000	0.000000	0.000000	0.000000
204 有機化学工業製品(石油化学基礎製品を除く)	0.000078	0.000078	0.000074	0.000035	0.000061	0.000047	0.007356	0.023186	0.011729	0.005153
205 合成樹脂・化学繊維	0.000053	0.000061	0.000024	0.000023	0.000073	0.000054	0.002112	0.017181	0.006881	0.003036
207 医薬品	0.000267	0.000186	0.001631	0.000013	0.000001	0.000001	0.000186	0.000043	0.002483	0.001316
208 化学最終製品(医薬品を除く)	0.000987	0.001069	0.000265	0.000165	0.000363	0.000335	-0.001341	0.007293	0.004716	0.002479
211 石油製品	0.000006	0.000018	0.000005	0.000008	0.000010	0.000003	0.000169	0.000026	0.000211	0.000098
212 石炭製品	0.000321	0.000473	0.000143	0.000161	0.008928	0.000379	0.025416	0.048232	0.017755	0.008093
221 プラスチック製品	0.002487	0.002575	0.000966	0.001168	0.004703	0.002741	0.160023	0.042188	0.043334	0.020183
222 ゴム製品	0.000105	0.000203	0.000119	0.000158	0.000258	0.000174	-0.003518	0.007912	0.007575	0.003382
231 なめし革・毛皮・同製品	0.000128	0.000170	0.000006	0.000010	0.000004	0.000003	-0.003052	0.000007	0.000057	0.000082
232 ガラス・ガラス製品	0.000131	0.000049	0.000044	0.000036	0.000093	0.000176	-0.000324	0.000620	0.000353	0.000192
252 セメント・セメント製品	0.000114	0.000038	0.000222	0.000358	0.032294	0.006382	-0.020856	0.000240	0.001686	0.002097
253 陶磁器	0.000001	0.000000	0.000000	0.000000	0.000001	0.000001	0.000004	0.000022	0.000008	0.000004
254 建設・建築用金属製品	0.000052	0.000084	0.000046	0.000060	0.000717	0.003344	-0.013443	0.015887	0.006253	0.002772
261 鉄・鋼	0.000301	0.000234	0.000344	0.000662	0.012541	-0.002377	0.753849	0.135311	0.169000	0.073839
262 鋼材	0.000478	0.000712	0.000555	0.001068	0.022672	0.015473	0.817351	0.195934	0.196633	0.087631
263 鋳造品	0.000022	0.000030	0.000031	0.000060	0.000675	0.000998	-0.007918	0.005857	0.006672	0.002985
269 その他の鉄鋼製品	0.000126	0.000140	0.000128	0.000253	0.001016	0.001939	-0.053714	0.011486	0.009069	0.004129
271 非鉄金属製錬・精製	0.000012	0.000061	0.000016	0.000015	0.000110	-0.000207	0.001171	0.008588	0.015026	0.006503
272 非鉄金属加工製品	0.000181	0.000188	0.000391	0.000221	0.002226	0.003567	-0.005049	0.006707	0.012966	0.006006
281 建設・建築用金属製品	0.000109	0.000036	0.000213	0.000345	0.007865	0.005278	-0.008956	0.002293	0.007060	0.003746
289 その他の金属製品	0.001327	0.000941	0.000750	0.001882	0.002636	0.004348	-0.001868	0.012936	0.018676	0.008887
291 はん用機械	0.000066	0.000114	0.000088	0.000181	0.001326	0.009896	0.035558	0.057888	0.028569	0.013254
301 生産用機械	0.000230	0.000390	0.000246	0.000404	0.001489	0.005427	0.188478	0.150828	0.068188	0.034133
311 業務用機械	0.000382	0.000457	0.002176	0.002965	0.001987	0.008607	0.014407	0.025935	0.010397	0.005655
321 電子デバイス	0.000019	0.000037	0.000023	0.000036	0.000091	0.001146	0.039804	0.000651	0.014529	0.006311
329 その他の電子部品	0.000004	0.000008	0.000007	0.000017	0.000010	0.000011	0.000213	0.012799	0.004658	0.002042
331 産業用電気機器	0.000000	0.000000	0.000000	0.000000	0.000000	0.000000	0.000000	0.000000	0.000000	0.000000
332 民生用電気機器	0.000004	0.000011	0.000000	0.000001	0.000001	0.000000	0.000000	0.000651	0.000274	0.000124
333 電子応用装置・電気計測器	0.000007	0.000018	0.000078	0.000194	0.002556	0.002920	-0.003418	0.005261	0.002098	0.001202
339 その他の電気機械	0.000024	0.000083	0.000077	0.000119	0.001205	0.002534	0.000199	0.007935	0.004533	0.002458
341 通信機械・同関連機器	0.000829	0.001724	0.000114	0.000314	0.003255	0.004477	-0.079273	0.001400	0.014901	0.018993
342 電子計算機・同附属装置	0.000000	0.000000	0.000000	0.000000	0.000000	0.000000	0.000000	0.000000	0.000000	0.000000
343 自動車	0.000003	0.001189	0.000024	0.000006	0.000196	0.003409	-0.010155	0.186345	0.084669	0.037554
353 自動車部品・同附属品	0.000449	0.000994	0.000495	0.000827	0.000969	0.001103	-0.069352	0.120688	0.127111	0.055496
354 船舶・同修理	0.000029	0.000053	0.000311	0.000920	0.000919	0.009271	-1.020113	0.216440	0.057081	0.025236
359 その他の輸送機械・同修理	0.000057	0.000406	0.001057	0.003125	0.001741	0.005564	-0.023640	0.002458	0.001612	0.001425
391 その他の製造工業製品	0.000272	0.000114	0.000033	0.000041	0.000123	0.000189	-0.006578	0.008831	0.005352	0.002391
392 再生资源回収・加工処理	0.000232	0.000482	0.000095	0.000105	0.000844	0.000982	0.014265	0.003580	0.004852	0.002310
411 建設	0.000000	0.000000	0.000000	0.000000	0.124232	0.283326	0.000000	0.000000	0.000000	0.023160
412 建設機械	0.004644	0.013342	0.009027	0.014674	0.003126	0.002229	0.008161	0.005920	0.006741	0.008840
413 公共事業	0.000000	0.000000	0.000000	0.000000	0.647870	0.000187	0.000000	0.000000	0.000000	0.015785
419 その他の土木建設	0.000000	0.000000	0.000000	0.000000	0.095559	0.041530	0.000000	0.000000	0.000000	0.005278
461 電力	0.013657	0.035259	0.009864	0.010453	0.006903	0.004965	0.017837	0.017325	0.030019	0.026535
462 ガス・熱供給	0.004977	0.005320	0.001698	0.001610	0.000774	0.000667	0.000849	0.002088	0.001956	0.002952
471 水道	0.000203	0.010211	0.002436	0.000994	0.001401	0.000994	0.001262	0.010113	0.002069	0.004985
481 廃棄物処理	0.007809	0.003803	0.002010	0.002804	0.002854	0.000611	-0.000294	0.000733	0.001195	0.004698
511 卸売	0.043552	0.030530	0.017139	0.007672	0.037889	0.065960	0.083881	0.034022	0.122405	0.071196
512 小売	0.097052	0.113198	0.004768	0.005423	0.011513	0.033952	0.008316	0.003327	0.004293	0.043842
531 金融・保険	0.010690	0.088652	0.019623	0.040925	0.023945	0.009810	-0.007336	0.012702	0.015882	0.040190
551 不動産仲介及び賃貸	0.012364	0.014530	0.012912	0.005015	0.007337	0.007214	0.004010	0.005295	0.009439	0.011244
552 住宅賃貸料	0.000000	0.004277	0.000280	0.000000	0.000000	0.000000	0.000000	0.000000	0.000000	0.013941
553 住宅賃貸料(借屋家賃)	0.000000	0.180719	0.004171	0.000000	0.000000	0.000000	0.000000	0.000000	0.000000	0.059227
571 鉄道輸送	0.002100	0.007192	0.001738	0.002852	0.001047	0.000658	0.000523	0.000897	0.002046	0.003584
572 道路輸送(自家輸送を除く)	0.024985	0.014289	0.005322	0.005897	0.015268	0.008388	0.028261	0.011118	0.036149	0.022356
573 自家輸送	0.009848	0.009786	0.009757	0.013295	0.024398	0.011699	0.007880	0.006398	0.009753	0.010308
574 水運	0.000731	0.002648	0.000351	0.000380	0.002138	0.001305	0.026841	0.003167	0.021666	0.010420
575 航空輸送	0.000273	0.000828	0.000266	0.000308	0.000150	0.000132	0.000072	0.000164	0.002059	0.001210
576 貨物利用運送	0.000333	0.000323	0.001012	0.000081	0.000337	0.000369	0.001131	0.000288	0.001383	0.000748
577 倉庫	0.001305	0.001355	0.001381	0.003377	0.001045	0.001609	0.006366	0.001209	0.002791	0.002021
578 運輸附帯サービス	0.006873	0.009								

(7) 最終需要項目別生産誘発依存度

	家計外消費支出(列)	民間消費支出	一般政府消費支出	一般政府消費支出(社会資本等減価)	県内総固定資本形成(公的)	県内総固定資本形成(民間)	在庫純増	調整項	移輸出	計
0111 雑種畜産	0.028014	0.422271	0.010215	0.000245	0.003382	0.004383	-0.007399	0.000612	0.537778	1.000000
014 果菜	0.017002	0.244795	0.006302	0.000799	0.000099	0.010675	0.000022	0.000010	0.721105	1.000000
012 畜産	0.022427	0.265367	0.008456	0.000210	0.000075	0.015805	-0.002097	0.000197	0.689560	1.000000
013 農業サービス	0.012083	0.699623	0.013068	0.001113	0.000759	0.004017	-0.001960	0.000168	0.271129	1.000000
015 林業	0.006592	0.142891	0.003765	0.000525	0.014182	0.079135	0.157408	0.000388	0.595114	1.000000
017 漁業	0.018152	0.148151	0.005503	0.000078	0.000009	0.000038	0.003603	0.000592	0.823873	1.000000
061 金属鉱物	0.000000	0.000000	0.000000	0.000000	0.000000	0.000000	0.000000	0.000000	0.000000	0.000000
062 石油・原油・天然ガス	0.000000	0.000000	0.000000	0.000000	0.000000	0.000000	0.000000	0.000000	0.000000	0.000000
063 非金属鉱物	-0.007817	0.008373	0.004104	0.000960	0.478053	0.131123	-0.001693	0.001337	0.385559	1.000000
111 食料品	0.024054	0.317290	0.006378	0.000206	0.000010	0.000054	0.000050	0.000204	0.652900	1.000000
112 飲料	0.041293	0.318303	0.003279	0.000039	0.000022	0.000061	0.000052	0.000227	0.636725	1.000000
113 飼料・有機質肥料(別掲を除く)	0.004386	0.139522	0.003825	0.000313	0.000290	0.003031	0.000050	0.000163	0.847964	1.000000
114 たばこ	0.000000	0.000000	0.000000	0.000000	0.000000	0.000000	0.000000	0.000000	0.000000	0.000000
151 繊維工業製品	0.001394	0.042340	0.003023	0.000497	0.000854	0.009234	-0.009729	0.018189	0.933697	1.000000
152 衣服・その他の繊維既製品	0.008521	0.256466	0.012979	0.002007	0.002070	0.015909	-0.006228	0.000322	0.707955	1.000000
161 木材・木製品	0.002160	0.030125	0.006357	0.000895	0.024482	0.141227	0.001629	0.000668	0.793456	1.000000
162 家具・装飾品	0.011367	0.138959	0.046030	0.005293	0.009624	0.051876	-0.003264	0.003645	0.736469	1.000000
163 パルプ・紙・板紙・加工紙	-0.000388	0.047089	0.022570	0.003751	0.004012	0.014321	-0.001357	0.002943	0.907058	1.000000
164 紙加工品	0.029652	0.226113	0.048702	0.004875	0.006292	0.014690	0.011212	0.001394	0.657609	1.000000
191 印刷・製版・製本	0.011455	0.258374	0.095020	0.021650	0.007402	0.018342	0.002583	0.001122	0.584050	1.000000
201 化学肥料	0.004381	0.078611	0.002258	0.000132	0.006075	0.002251	-0.002826	0.002947	0.906170	1.000000
202 無機化学工業製品	0.001673	0.026349	0.009051	0.001194	0.002822	0.003567	0.004558	0.005943	0.944844	1.000000
203 石油化学基礎製品	0.000000	0.000000	0.000000	0.000000	0.000000	0.000000	0.000000	0.000000	0.000000	0.000000
204 有機化学工業製品(石油化学基礎製品を除く)	0.000248	0.004988	0.001594	0.000111	0.000287	0.000654	0.000874	0.011026	0.980218	1.000000
205 合成樹脂・化学繊維	0.000286	0.006555	0.000888	0.000120	0.000582	0.001271	0.000426	0.013866	0.976007	1.000000
207 医薬品	0.003345	0.046325	0.137179	0.000162	0.000021	0.000038	0.000086	0.000080	0.812764	1.000000
208 化学最終製品(医薬品を除く)	0.006570	0.141246	0.011836	0.001077	0.003563	0.009612	-0.000331	0.007208	0.819219	1.000000
211 石油製品	0.001024	0.052078	0.005882	0.001349	0.002528	0.002395	0.001058	0.000643	0.933042	1.000000
212 石炭製品	0.000652	0.019157	0.001949	0.000322	0.026850	0.002888	0.001922	0.001460	0.944799	1.000000
221 プラスチック製品	0.002033	0.041781	0.005299	0.000839	0.006733	0.009651	0.004852	0.005122	0.924651	1.000000
222 ゴム製品	0.000510	0.019624	0.003888	0.000756	0.001856	0.003664	-0.000637	0.005732	0.964606	1.000000
231 なめし革・毛皮・同製品	0.025818	0.682356	0.007833	0.001890	0.001317	0.002455	-0.022882	0.000223	0.300990	1.000000
232 ガラス・ガラス製品	0.011266	0.083547	0.025378	0.003058	0.011818	0.065161	-0.001034	0.007934	0.792872	1.000000
252 ナメント・セメント製品	0.000898	0.052922	0.011717	0.002774	0.374983	0.216333	-0.006808	0.000281	0.346280	1.000000
253 陶磁器	0.002326	0.019545	0.004597	0.000288	0.003954	0.017693	0.000952	0.014877	0.940329	1.000000
254 建設・建築用金属製品	0.000308	0.009099	0.001854	0.000350	0.006296	0.008112	-0.000296	0.001402	0.913564	1.000000
289 その他の窯業・土石製品	0.000067	0.001036	0.000516	0.000145	0.004134	-0.002288	0.006248	0.004490	0.958561	1.000000
262 鋼材	0.000090	0.002659	0.000701	0.000198	0.006298	0.012548	0.005708	0.005479	0.966319	1.000000
263 鋳造品	0.000120	0.003278	0.001145	0.000329	0.005506	0.023764	-0.001624	0.004809	0.962673	1.000000
269 その他の鉄鋼製品	0.000004	0.011086	0.003434	0.000994	0.005987	0.033369	-0.007960	0.006816	0.945770	1.000000
271 非鉄金属製錬・精製	0.000030	0.003082	0.000266	0.000038	0.000412	-0.002258	0.000110	0.003236	0.995084	1.000000
272 非鉄金属加工製品	0.000496	0.010239	0.005548	0.000597	0.009022	0.042207	-0.000514	0.002736	0.929670	1.000000
281 建設・建築用金属製品	0.000308	0.009099	0.001854	0.000350	0.006296	0.008112	-0.000296	0.001402	0.913564	1.000000
289 その他の窯業・土石製品	0.000067	0.001036	0.000516	0.000145	0.004134	-0.002288	0.006248	0.004490	0.958561	1.000000
291 はん用機械	0.000082	0.002826	0.000732	0.000221	0.002435	0.053066	0.001642	0.010702	0.928294	1.000000
301 生産用機械	0.000111	0.003740	0.000798	0.000192	0.001062	0.119570	0.003379	0.010828	0.860319	1.000000
311 業務用機械	0.001115	0.026464	0.042591	0.008507	0.008553	0.108169	0.001559	0.011238	0.791803	1.000000
321 電子デバイス	0.000050	0.001919	0.000398	0.000092	0.000349	0.001643	0.003860	0.000253	0.991437	1.000000
329 その他の電子部品	0.000031	0.001307	0.000396	0.000131	0.000119	0.000387	0.000064	0.015355	0.982210	1.000000
331 産業用電気機器	0.000000	0.000000	0.000000	0.000000	0.000000	0.000000	0.000000	0.000000	0.000000	0.000000
332 民生用電気機器	0.000525	0.028985	0.000254	0.000094	0.000166	0.003445	-0.000001	0.012911	0.953620	1.000000
333 電子応用装置・電気計測器	0.000099	0.004905	0.001778	0.002623	0.051777	0.172685	-0.001740	0.010727	0.751746	1.000000
339 その他の電気機械	0.001369	0.106935	0.003453	0.000782	0.011936	0.073282	0.000050	0.007911	0.794282	1.000000
340 通信機械・同関連機器	0.000720	0.029724	0.000663	0.000268	0.004772	0.016753	-0.002554	0.000181	0.950073	1.000000
342 電子計算機・同附属装置	0.000000	0.000000	0.000000	0.000000	0.000000	0.000000	0.000000	0.000000	0.000000	0.000000
351 自動車	0.000002	0.010369	0.000700	0.000029	0.000127	0.006452	-0.000165	0.012159	0.970957	1.000000
353 自動車部品・同附属品	0.000134	0.005863	0.000986	0.000242	0.000425	0.001412	-0.000765	0.005329	0.986374	1.000000
354 船舶・同修理	0.000019	0.000683	0.001382	0.000591	0.000886	0.026108	-0.024738	0.021015	0.974072	1.000000
359 その他の輸送機械・同修理	0.000657	0.093198	0.082114	0.035583	0.029740	0.277489	-0.010153	0.004227	0.487145	1.000000
391 その他の製造工業製品	0.001879	0.015638	0.001539	0.000277	0.001253	0.005610	-0.000148	0.010975	0.963877	1.000000
392 再生资源回収・加工処理	0.000000	0.000000	0.000000	0.000000	0.000000	0.000000	0.000000	0.000000	0.000000	0.000000
411 建築	0.000000	0.000000	0.000000	0.000000	0.130584	0.869416	0.000000	0.000000	0.000000	1.000000
412 建設機械	0.008669	0.494263	0.113026	0.026933	0.008610	0.017917	0.000565	0.001641	0.328377	1.000000
413 公共事業	0.000000	0.000000	0.000000	0.000000	0.999156	0.000844	0.000000	0.000000	0.000000	1.000000
419 その他の土木建設	0.000000	0.000000	0.000000	0.000000	0.440771	0.592229	0.000000	0.000000	0.000000	1.000000
461 電力	0.008493	0.435138	0.041143	0.006392	0.006333	0.013297	0.000411	0.001600	0.487192	1.000000
462 ガス・熱供給	0.027816	0.590061	0.063653	0.008846	0.006386	0.016062	0.000716	0.001733	0.285282	1.000000
471 水道	0.001572	0.029405	0.004089	0.000362	0.002231	0.014168	0.000155	0.000391	0.172125	1.000000
481 廃棄物処理	0.024288	0.285127	0.476116	0.097407	0.014787	0.009249	-0.000038	0.000382	0.108548	1.000000
511 卸売	0.010094	0.140427	0.026643	0.001748	0.012955	0.068842	0.000721	0.001171	0.740398	1.000000
512 小売	0.036529	0.845525	0.012038	0.002007	0.006393	0.050338	0.000116	0.000186	0.042169	1.000000
531 金融・保険	0.004389	0.722355	0.054039	0.016522	0.014504	0.017347	-0.000112	0.000774	0.170181	1.000000
551 不動産仲介及び賃貸	0.018435	0.423166	0.127093	0.007236	0.015886	0.045594	0.000218	0.001154	0.361508	1.000000
552 住宅賃貸料	0.000000	0.397765	0.002221	0.000000	0.000000	0.000000	0.000000	0.000000	0.000015	1.000000
553 住宅賃貸料(借屋家賃)	0.000000	0.999221	0.001791	0.000000	0.000000	0.000000	0.000000	0.000000	0.000000	1.000000
571 鉄道輸送	0.009667	0.657097	0.053657	0.012910	0.007109	0.013038	0.000089	0.000613	0.245819	1.000000
572 道路輸送(自家輸送を除く)	0.018441	0.209308	0.026349	0.004280	0.016626	0.026665	0.000774	0.001219	0.696339	1.000000
573 自家輸送	0.015765	0.310864	0.104754	0.020925	0.057618	0.080658	0.000468	0.001521	0.407428	1.000000
574 水運	0.001157	0.083207	0.003725	0.000591	0.004994	0.008904	0.001212	0.000745	0.895464	1.000000
575 航空輸送	0.003725	0.223890	0.024359	0.004122	0.003812	0.007775	0.000037	0.000332	0.732750	1.000000
576 貨物利用運送	0.001337	0.141819	0.016580	0.001755	0.010969	0.035083	0.000926	0.000878	0.784873	1.000000
577 倉庫	0.010651	0.219534	0.076607	0.027110	0.012584	0.056557	0.001927	0.001466	0.594564	1.000000
578 運輸附帯サービス	0.016011									

(8) 最終需要項目別粗付加価値誘発額

	(単位：百万円)									
	家計外消費支出(列)	民間消費支出	一般政府消費支出	一般政府消費支出(社会資本等減耗分)	県内総固定資本形成(公的)	県内総固定資本形成(民間)	在庫純増	調整項	移輸出	計
011 雑種畜業	918	13 851	335	8	111	144	-242	20	17 619	32 762
014 果実	167	2 401	62	1	0	105	0	0	7 074	9 810
012 畜産	376	4 444	142	4	1	265	-35	3	11 547	16 746
013 農業サービス	67	3 885	73	6	4	22	-11	1	1 506	5 553
015 林業	64	1 394	37	5	138	772	1 536	4	5 806	9 756
017 漁業	275	2 246	84	1	0	1	55	9	12 504	15 177
061 金属鉱物	0	0	0	0	0	0	0	0	0	0
062 石油・原油・天然ガス	0	0	0	0	0	0	0	0	0	0
063 非金属鉱物	-25	27	13	3	1 548	425	-5	4	1 248	3 238
111 食料品	4 277	66 353	1 752	43	2	11	106	43	136 537	209 124
112 飲料	1 259	9 707	100	1	1	2	2	2	19 418	30 496
113 飼料・有機質肥料(別掲を除く)	15	470	13	1	1	10	2	1	2 858	3 371
114 たばこ	0	0	0	0	0	0	0	0	0	0
151 繊維工業製品	19	581	41	7	12	125	-132	247	12 658	13 557
152 衣服・その他の繊維既製品	200	6 012	304	47	49	373	-146	8	16 595	23 441
161 木材・木製品	110	1 535	273	46	1 247	7 194	83	34	40 420	50 942
162 家具・装飾品	177	2 167	718	83	150	809	-51	57	11 484	15 593
163 パルプ・紙・板紙・加工紙	-9	1 093	524	87	93	333	-32	68	21 061	23 219
164 紙加工品	437	3 331	717	72	93	216	165	21	9 679	14 730
191 印刷・製版・製本	632	14 245	5 239	1 194	408	1 011	142	62	32 200	55 132
201 化学肥料	6	111	3	0	9	3	-4	4	1 280	1 412
202 無機化学工業製品	23	369	127	17	39	50	64	83	13 220	13 992
203 石油化学基礎製品	0	0	0	0	0	0	0	0	0	0
204 有機化学工業製品(石油化学基礎製品を除く)	3	68	22	2	4	9	12	151	13 457	13 729
205 合成樹脂・化学繊維	4	97	13	2	9	19	6	206	14 513	14 870
207 医薬品	41	567	1 679	2	0	0	0	1	9 951	12 243
208 化学最終製品(医薬品を除く)	100	2 140	179	16	54	146	-5	109	12 411	15 150
211 石油製品	0	16	2	0	1	1	0	0	286	306
212 石炭製品	14	419	43	7	587	63	42	32	20 660	21 867
221 プラスチック製品	257	5 272	669	118	716	1 218	612	646	116 685	126 194
222 ゴム製品	14	536	106	21	51	100	-17	157	26 362	27 329
231 なめし革・毛皮・同製品	19	495	6	1	1	2	-17	0	218	725
251 ガラス・ガラス製品	21	156	48	6	22	122	-2	15	1 485	1 873
252 セメント・セメント製品	18	1 042	231	55	7 397	4 267	-120	6	6 831	19 726
253 陶磁器	0	0	0	0	0	0	0	0	0	0
254 その他の窯業・土石製品	9	281	53	10	179	250	-8	40	27 549	28 361
261 鉄鉄・鋼	21	324	162	46	1 295	-717	1 956	1 406	308 645	313 138
262 鋼材	26	756	199	56	1 790	3 567	1 623	1 557	274 685	284 259
263 鋳造品	3	83	29	8	140	605	-41	122	24 490	25 440
269 その他の鉄鋼製品	9	190	59	17	103	573	-137	117	16 237	17 168
271 非鉄金属製錬・精製	1	128	11	2	17	-94	5	134	41 261	41 465
272 非鉄金属加工製品	13	278	151	16	245	1 145	-14	74	25 229	27 138
281 建築・建築用金属製品	8	510	109	26	388	1 723	-17	26	14 101	17 375
289 その他の金属製品	196	2 750	741	244	573	2 758	-10	283	71 791	79 325
291 はん用機械	9	298	77	23	257	5 594	173	1 128	97 865	105 425
301 生産用機械	33	1 114	238	57	316	35 608	1 006	3 224	256 201	297 798
311 業務用機械	44	1 042	1 677	335	337	4 259	61	443	31 180	39 378
321 電子デバイス	2	70	15	3	13	60	141	9	36 190	36 503
329 その他の電子部品	0	12	4	1	4	4	1	145	9 257	9 425
331 産業用電気機器	0	4	1	0	1	20	0	1	39 415	39 643
332 民生用電気機器	0	16	0	0	0	2	0	7	510	535
333 電子応用装置・電気計測器	1	49	71	26	513	1 713	-17	106	7 455	9 917
339 その他の電気機械	23	1 783	58	13	199	1 222	1	132	13 244	16 674
341 通信機械・同関連機器	79	3 278	73	30	460	1 847	-282	20	104 768	110 274
342 電子計算機・同附属装置	0	0	0	0	0	0	0	0	1	48
351 自動車	0	1 156	0	3	14	719	-18	1 355	108 228	111 465
353 自動車部品・同附属品	32	1 417	238	58	103	341	-185	1 288	238 360	241 653
354 船舶・同修理	3	107	213	92	138	4 076	-3 862	3 281	152 057	156 104
359 その他の輸送機械・同修理	6	879	775	336	281	2 618	-96	40	4 596	9 435
391 その他の製造工業製品	35	287	28	5	23	103	-3	185	17 699	18 362
392 再生資源回収・加工処理	26	1 106	72	12	116	172	60	60	14 339	15 913
411 建設	0	0	0	0	28 264	188 176	0	0	0	216 440
412 建設補修	690	39 350	8 998	2 144	685	1 426	45	131	26 143	79 613
413 公共事業	0	0	0	0	146 085	123	0	0	0	146 208
419 その他の土木建設	0	0	0	0	23 259	29 511	0	0	0	52 770
461 電力	756	38 759	3 665	569	564	1 184	37	143	43 395	89 072
462 ガス・熱供給	442	9 369	1 010	140	101	255	3	28	4 530	15 878
471 水道	1 453	42 435	-2 895	1 758	387	758	-8	48	9 566	53 519
481 廃棄物処理	1 898	18 328	32 913	6 734	1 022	639	-3	26	573	69 129
511 卸売	10 808	150 351	28 526	1 872	13 871	70 496	772	1 254	792 727	1 070 676
512 小売	21 727	502 919	7 160	1 194	3 802	32 737	69	111	25 082	594 801
531 金融・保険	2 162	355 854	26 621	8 139	7 145	8 546	-55	381	83 836	492 630
551 不動産仲介及び賃貸	2 924	68 193	20 481	1 166	2 560	7 347	35	186	58 257	161 149
552 住宅賃貸料	0	206 072	459	0	0	0	0	0	0	206 534
553 住宅賃貸料(帰属家賃)	0	1 012 978	790	0	0	0	0	0	0	1 013 668
571 鉄道輸送	489	33 233	2 714	653	360	659	5	31	12 433	50 576
572 道路輸送(自家輸送を除く)	6 048	68 645	8 641	1 404	5 453	8 745	254	400	228 371	327 960
573 自家輸送	0	0	0	0	0	0	0	0	0	0
574 水運	95	6 819	305	48	409	730	99	61	73 384	81 951
575 航空輸送	17	1 010	110	19	14	35	0	1	3 305	4 511
576 貨物利用運送	74	1 436	188	18	111	355	9	9	7 957	10 138
577 倉庫	275	5 660	1 949	699	324	1 458	50	38	15 330	25 783
578 運輸附帯サービス	1 566	41 303	2 406	531	1 344	2 171	42	77	48 370	97 809
579 郵便・信使便	549	13 727	3 860	1 144	377	576	0	24	5 855	26 111
591 通信	3 390	182 003	9 009	2 148	2 468	3 349	12	106	43 108	245 591
592 放送	761	21 029	701	98	148	332	0	16	3 478	26 563
593 情報サービス	937	34 660	7 877	1 753	6 180	19 294	-1	124	38 553	109 376
594 インターネット附随サービス	71	1 656	127	31	37	97	0	3	783	2 804
595 映像・音声・文字情報制作	600	13 021	2 865	518	346	1 443	-47	26	10 344	29 117
611 公務	129	21 579	410 297	181 813	660	1 075	-3	30	5 977	621 556
631 教育	147	133 066	332 891	37 019	238	542	-9	32	10 256	514 181
632 研究	364	11 293	14 935	2 298	1 395	4 554	-55	996	144 895	180 677
641 医療	4 580	104 263	512 265	0	0	0	0	0	2 609	623 717
642 保健衛生	4 478	3 927	14 611	74	24	58	0	1	2 666	23 840
643 社会保険・社会福祉	115	50 569	35 451	1 291	0	0	0	0	391	87 818
644 介護	0	10 078	155 453	0	0	0	0	0	697	166 228
659 その他の非営利団体サービス	412	64 845	1 503	135	438	592	4	38	8 352	76 319
661 物品賃貸サービス	1 552	32 394	14 448	2 643	10 422	9 244	-30	251	58 014	128 937
662 広告	350	7 013	1 023	174	243	564	0	29	5 855	15 281
663 自動車整備・機械修理	1 484	48 947	10 613	2 535	4 450	5 009	61	269	57 059	130 426
669 その他の対事業所サービス	7 214	184 730	76 996	13 872	35 558	52 705	33	871	199 768	571 747
671 宿泊業	7 302	15 268	0	0	0	0	0	0	20 228	42 798
672 飲食サービス	71 416	156 565	4 501	6	1	1	1	0	9 339	241 829
673 洗濯・理容・美容・浴場業	937	91 397	9 484	56	38	43	0	3	966	102 924
674 娯楽サービス	18 074	105 797	131	21	17	57	-1	2	3 442	127 540
679 その他の対個人サービス	1 284	91 219	738	124	153	264	1	26	6 090	99 900
681 事務用品	0	0	0	0	0	0	0	0	0	0
691 分類不明	638	17 162	6 131	742	3 260	5 307	-15	147	29 509	62 881
計	188 263	4 181 773	1 788 546	278 854	322 965	546 398	3 666	23 301	4 639 498	11 973 265

(9) 最終需要項目別粗付加価値誘発係数

	家計外消費支出(列)	民間消費支出	一般政府消費支出	一般政府消費支出(社会資本等減耗分)	県内総固定資本形成(公的)	県内総固定資本形成(民間)	在庫純増	調整項	移輸出	平均	
011	雑種畜業	0.002260	0.002175	0.000155	0.000025	0.000234	0.000104	-0.020370	0.000421	0.002104	0.001685
014	果菜	0.000520	0.000377	0.000029	0.000002	0.000000	0.000076	0.000018	0.000002	0.000845	0.000504
012	畜産	0.001170	0.000698	0.000066	0.000011	0.000003	0.000192	-0.002951	0.000069	0.001379	0.000861
013	農業サービス	0.000209	0.000610	0.000034	0.000020	0.000009	0.000016	-0.000915	0.000020	0.000180	0.000286
015	林業	0.000200	0.000219	0.000017	0.000016	0.000292	0.000559	0.129048	0.000080	0.000693	0.000502
017	漁業	0.000859	0.000353	0.000039	0.000004	0.000000	0.000000	0.004596	0.000189	0.001483	0.000761
061	金属鉱物	0.000000	0.000000	0.000000	0.000000	0.000000	0.000000	0.000000	0.000000	0.000000	0.000000
062	石油・原油・天然ガス	0.000000	0.000000	0.000000	0.000000	0.000000	0.000000	0.000000	0.000000	0.000000	0.000000
063	非金属鉱物	-0.000079	0.000004	0.000006	0.000010	0.003270	0.000307	-0.000461	0.000091	0.000149	0.000167
111	食料品	0.013331	0.010420	0.000814	0.000137	0.000005	0.000008	0.008688	0.000894	0.016305	0.010755
112	飲料	0.003925	0.001524	0.000046	0.000004	0.000001	0.000001	0.000132	0.000146	0.002319	0.001568
113	飼料・有機質肥料(別掲を除く)	0.000046	0.000074	0.000006	0.000003	0.000002	0.000007	0.000143	0.000012	0.000341	0.000173
114	たばこ	0.000000	0.000000	0.000000	0.000000	0.000000	0.000000	0.000000	0.000000	0.000000	0.000000
151	繊維工業製品	0.000059	0.000091	0.000019	0.000021	0.000024	0.000091	-0.011084	0.001575	0.001512	0.000697
152	衣服・その他の繊維既製品	0.000623	0.000944	0.000141	0.000149	0.000102	0.000270	-0.012269	0.000158	0.001982	0.001206
161	木材・木製品	0.000343	0.000241	0.000127	0.000145	0.002635	0.005206	0.006974	0.000714	0.004827	0.002620
162	家具・装飾品	0.000552	0.000340	0.000334	0.000262	0.000317	0.000585	-0.004277	0.001193	0.001371	0.000802
163	パルプ・紙・板紙・加工紙	-0.000028	0.000172	0.000244	0.000276	0.000197	0.000241	-0.002647	0.001434	0.002515	0.001194
164	紙加工品	0.001361	0.000523	0.000333	0.000228	0.000196	0.000157	0.013879	0.000431	0.001156	0.000758
191	印刷・製版・製本	0.001968	0.002237	0.002434	0.003783	0.000862	0.000732	0.011968	0.001299	0.003845	0.002835
201	化学肥料	0.000019	0.000017	0.000001	0.000001	0.000018	0.000002	-0.000335	0.000087	0.000153	0.000073
202	無機化学工業製品	0.000073	0.000058	0.000059	0.000053	0.000083	0.000036	0.005359	0.001745	0.001579	0.000720
203	石油化学基礎製品	0.000000	0.000000	0.000000	0.000000	0.000000	0.000000	0.000000	0.000000	0.000000	0.000000
204	有機化学工業製品(石油化学基礎製品を除く)	0.000011	0.000011	0.000010	0.000005	0.000008	0.000006	0.001008	0.003177	0.001607	0.000706
205	合成樹脂・化学繊維	0.000013	0.000015	0.000006	0.000006	0.000018	0.000014	0.000532	0.004327	0.001733	0.000765
207	医薬品	0.000128	0.000089	0.000780	0.000006	0.000001	0.000000	0.000089	0.000021	0.001188	0.000630
208	化学最終製品(医薬品を除く)	0.000010	0.000036	0.000083	0.000052	0.000114	0.000105	-0.000422	0.002292	0.001482	0.000779
211	石油製品	0.000001	0.000003	0.000001	0.000001	0.000002	0.000001	0.000027	0.000004	0.000034	0.000016
212	石炭製品	0.000044	0.000066	0.000020	0.000022	0.001240	0.000046	0.003532	0.000670	0.002467	0.001125
221	プラスチック製品	0.000800	0.000828	0.000311	0.000375	0.001512	0.000881	0.051456	0.013566	0.013934	0.006490
222	ゴム製品	0.000043	0.000084	0.000049	0.000066	0.000107	0.000072	-0.001462	0.003288	0.003148	0.001405
231	なめ革・毛皮・同製品	0.000058	0.000078	0.000003	0.000004	0.000002	0.000001	-0.001394	0.000003	0.000026	0.000037
232	ガラス・ガラス製品	0.000066	0.000025	0.000022	0.000018	0.000047	0.000088	-0.000163	0.000312	0.000177	0.000096
252	セメント・セメント製品	0.000055	0.000164	0.000107	0.000173	0.015626	0.003088	-0.010092	0.000116	0.000816	0.001014
253	陶磁器	0.000000	0.000000	0.000000	0.000000	0.000000	0.000000	0.000000	0.000011	0.000004	0.000002
254	建設・建築用金属製品	0.000027	0.000044	0.000024	0.000031	0.000377	0.000181	-0.000706	0.000835	0.002390	0.001459
272	その他の窯業・土石製品	0.000066	0.000051	0.000075	0.000144	0.002735	-0.000519	0.164408	0.029510	0.036858	0.016104
262	鋼材	0.000080	0.000119	0.000093	0.000178	0.003782	0.002581	0.136350	0.032686	0.032802	0.014619
263	鉄鋼製品	0.000010	0.000013	0.000014	0.000027	0.000296	0.000437	-0.003471	0.002567	0.002925	0.001308
269	その他の鉄鋼製品	0.000027	0.000030	0.000027	0.000054	0.000217	0.000415	-0.011484	0.002456	0.001939	0.000883
271	非鉄金属製錬・精製	0.000004	0.000020	0.000005	0.000005	0.000036	-0.000068	0.000384	0.002816	0.004927	0.002132
272	非鉄金属加工製品	0.000042	0.000044	0.000070	0.000051	0.000517	0.000829	-0.001173	0.001558	0.003013	0.001396
281	建設・建築用金属製品	0.000026	0.000080	0.000051	0.000082	0.001876	0.001247	-0.001397	0.000547	0.001684	0.000894
289	その他の金属製品	0.000609	0.000432	0.000344	0.000772	0.001210	0.001996	-0.000858	0.005938	0.008573	0.004079
291	はん用機械	0.000027	0.000047	0.000036	0.000074	0.000542	0.004048	0.014546	0.023681	0.016687	0.005422
301	生産用機械	0.000103	0.000175	0.000110	0.000181	0.000668	0.025767	0.084567	0.067674	0.030595	0.015315
311	業務用機械	0.000137	0.000164	0.000179	0.001062	0.000711	0.003082	0.005159	0.009288	0.003723	0.002025
321	電子デバイス	0.000006	0.000011	0.000007	0.000011	0.000027	0.000043	0.011840	0.000194	0.004322	0.001877
329	その他の電子部品	0.000001	0.000002	0.000002	0.000004	0.000002	0.000003	0.000000	0.003937	0.001105	0.000485
331	産業用電気機器	0.000000	0.000000	0.000000	0.000000	0.000000	0.000000	0.000000	0.004166	0.000000	0.000000
332	民生用電気機器	0.000001	0.000002	0.000000	0.000000	0.000000	0.000001	0.000000	0.000145	0.000061	0.000028
333	電子応用装置・電気計測器	0.000003	0.000008	0.000033	0.000082	0.001085	0.001239	-0.001450	0.002233	0.000890	0.000510
339	その他の電気機械	0.000071	0.000280	0.000027	0.000041	0.000420	0.000884	0.000070	0.002768	0.001582	0.000857
341	通信機械・同関連機器	0.000248	0.000515	0.000034	0.000094	0.000972	0.001337	-0.023670	0.000418	0.012511	0.005671
342	電子計算機・同附属装置	0.000000	0.000000	0.000000	0.000000	0.000000	0.000000	0.000000	0.000025	0.000006	0.000000
343	自動車	0.000001	0.000182	0.000004	0.000010	0.000030	0.000520	-0.001550	0.028444	0.012924	0.005732
353	自動車部品・同附属品	0.000101	0.000223	0.000111	0.000185	0.000217	0.000247	-0.015530	0.027026	0.028464	0.012427
354	船舶・同修理	0.000009	0.000017	0.000009	0.000023	0.000292	0.002949	-0.324509	0.068852	0.018158	0.000828
359	その他の輸送機械・同修理	0.000019	0.000138	0.000360	0.001064	0.000593	0.001895	-0.008050	0.000837	0.000549	0.000485
391	その他の製造工業製品	0.000108	0.000045	0.000013	0.000016	0.000048	0.000075	-0.000228	0.003883	0.002114	0.000944
392	再生资源回収・加工処理	0.000082	0.000174	0.000033	0.000037	0.000245	0.000000	0.000000	0.001256	0.001172	0.000818
411	建設	0.000000	0.000000	0.000000	0.000000	0.059707	0.136169	0.000000	0.000000	0.000000	0.011131
412	建設機械	0.002151	0.006180	0.004181	0.006796	0.001448	0.001032	0.003780	0.002742	0.003122	0.004094
413	公共事業	0.000000	0.000000	0.000000	0.000000	0.386040	0.000089	0.000000	0.000000	0.000000	0.007519
419	その他の土木建設	0.000000	0.000000	0.000000	0.000000	0.049136	0.021354	0.000000	0.000000	0.000000	0.002714
461	電力	0.002358	0.006087	0.001703	0.001805	0.001192	0.000857	0.003079	0.002991	0.005182	0.004581
462	ガス・熱供給	0.001376	0.001471	0.000470	0.000445	0.000214	0.000185	0.000235	0.000578	0.000541	0.000917
471	水道	0.000329	0.006684	0.001345	0.005573	0.000018	0.000549	0.000697	0.001001	0.001142	0.002753
481	廃棄物処理	0.005080	0.002878	0.015293	0.021343	0.002159	0.004463	-0.000223	0.000555	0.000904	0.003555
511	卸売	0.036682	0.023612	0.013255	0.005933	0.029302	0.051012	0.064872	0.026312	0.094665	0.055062
512	小売	0.067714	0.078980	0.003327	0.003783	0.008032	0.023689	0.005802	0.002322	0.002995	0.030889
531	金融・保険	0.006739	0.055884	0.012370	0.025798	0.015094	0.006184	-0.004625	0.008007	0.010011	0.025334
551	不動産仲介及び賃貸	0.009113	0.010709	0.008517	0.003696	0.005408	0.005317	0.002956	0.003903	0.006957	0.008287
552	住宅賃貸料	0.000000	0.032362	0.000213	0.000000	0.000000	0.000000	0.000000	0.000000	0.000000	0.019621
553	住宅賃貸料(借屋賃貸)	0.000000	0.150065	0.003687	0.000000	0.000000	0.000000	0.000000	0.000000	0.000000	0.021130
571	鉄道輸送	0.001524	0.005219	0.001261	0.002070	0.000760	0.000477	0.000380	0.000651	0.001485	0.002601
572	道路輸送(自家輸送を除く)	0.018849	0.010780	0.004015	0.004449	0.011518	0.006328	0.021321	0.008388	0.027271	0.016866
573	自家輸送	0.000000	0.000000	0.000000	0.000000	0.000000	0.000000	0.000000	0.000000	0.000000	0.000000
574	水運	0.000296	0.001071	0.000142	0.000154	0.000865	0.000528	0.008349	0.001281	0.008763	0.004214
575	航空輸送	0.000052	0.000159	0.000051	0.000059	0.000029	0.000025	0.000014	0.000031	0.000095	0.000232

(10) 最終需要項目別粗付加価値騰発依存度

	家計外消費支出(列)	民間消費支出	一般政府消費支出	一般政府消費支出(社会資本等減除)	県内総固定資本形成(公的)	県内総固定資本形成(民間)	在庫純増	調整項	移輸出	計
0111 雑種畜産	0.028014	0.422271	0.010215	0.000245	0.003382	0.004383	-0.007399	0.000612	0.537778	1.000000
014 果菜	0.017002	0.244795	0.006302	0.000799	0.000099	0.010675	0.000022	0.000010	0.721105	1.000000
012 畜産	0.022427	0.265367	0.008456	0.000210	0.000075	0.015805	-0.002097	0.000197	0.689560	1.000000
013 農業サービス	0.012083	0.699623	0.013068	0.001113	0.000759	0.004017	-0.001960	0.000168	0.271129	1.000000
015 林業	0.006592	0.142891	0.003765	0.000525	0.014182	0.079135	0.157408	0.000388	0.595114	1.000000
017 漁業	0.018152	0.148151	0.005503	0.000718	0.000009	0.000038	0.003603	0.000592	0.823873	1.000000
061 金属鉱物	0.000000	0.000000	0.000000	0.000000	0.000000	0.000000	0.000000	0.000000	0.000000	0.000000
062 石油・原油・天然ガス	0.000000	0.000000	0.000000	0.000000	0.000000	0.000000	0.000000	0.000000	0.000000	0.000000
063 非金属鉱物	-0.007817	0.008373	0.004104	0.000960	0.478053	0.131123	-0.001693	0.001337	0.385559	1.000000
111 食料品	0.024054	0.317290	0.006378	0.000206	0.000010	0.000054	0.000050	0.000204	0.652900	1.000000
112 飲料	0.041293	0.318303	0.003279	0.000039	0.000022	0.000061	0.000052	0.000227	0.636725	1.000000
113 飼料・有機質肥料(別掲を除く)	0.004386	0.139522	0.003825	0.000313	0.000290	0.003031	0.000050	0.000163	0.847964	1.000000
114 タバコ	0.000000	0.000000	0.000000	0.000000	0.000000	0.000000	0.000000	0.000000	0.000000	0.000000
151 繊維工業製品	0.001394	0.042340	0.003023	0.000497	0.000854	0.009234	-0.009729	0.018189	0.933697	1.000000
152 衣服・その他の繊維既製品	0.008521	0.256466	0.012979	0.002007	0.002070	0.015909	-0.006228	0.000322	0.707955	1.000000
161 木材・木製品	0.002160	0.030125	0.006357	0.000895	0.024482	0.141227	0.001629	0.000668	0.793456	1.000000
162 家具・装飾品	0.011367	0.138959	0.046030	0.005293	0.009624	0.051876	-0.003264	0.003645	0.736469	1.000000
163 パルプ・紙・板紙・加工紙	-0.000388	0.047089	0.022570	0.003751	0.004012	0.014321	-0.001357	0.002943	0.907058	1.000000
164 紙加工品	0.029652	0.226113	0.048702	0.004875	0.006292	0.014690	0.011212	0.001394	0.657609	1.000000
191 印刷・製版・製本	0.011455	0.258374	0.095020	0.021650	0.007402	0.018342	0.002583	0.001122	0.584050	1.000000
201 化学肥料	0.004381	0.078611	0.002258	0.000132	0.006075	0.002251	-0.002826	0.002947	0.906170	1.000000
202 無機化学工業製品	0.001673	0.026349	0.009051	0.001194	0.002822	0.003567	0.004558	0.005943	0.944844	1.000000
203 石油化学基礎製品	0.000000	0.000000	0.000000	0.000000	0.000000	0.000000	0.000000	0.000000	0.000000	0.000000
204 有機化学工業製品(石油化学基礎製品を除く)	0.000248	0.004988	0.001594	0.000111	0.000287	0.000654	0.000874	0.011026	0.980218	1.000000
205 合成樹脂・化学繊維	0.000286	0.006555	0.000888	0.000120	0.000582	0.001271	0.000426	0.013866	0.976007	1.000000
207 医薬品	0.003345	0.046325	0.137179	0.000162	0.000021	0.000038	0.000086	0.000080	0.812764	1.000000
208 化学最終製品(医薬品を除く)	0.006570	0.141246	0.011836	0.001077	0.003563	0.009612	-0.000331	0.007208	0.819219	1.000000
211 石油製品	0.001024	0.052078	0.005882	0.001349	0.002528	0.002395	0.001058	0.000643	0.933042	1.000000
212 石炭製品	0.000652	0.019157	0.001949	0.000322	0.026850	0.002888	0.001922	0.001460	0.944799	1.000000
221 プラスチック製品	0.002033	0.041781	0.005299	0.000839	0.006733	0.009651	0.004852	0.005122	0.924651	1.000000
222 ゴム製品	0.000510	0.019624	0.003888	0.000756	0.001856	0.003664	-0.000637	0.005732	0.964606	1.000000
231 なめし革・毛皮・同製品	0.025818	0.682356	0.007333	0.001890	0.001371	0.002455	-0.022882	0.000223	0.300990	1.000000
232 ガラス・ガラス製品	0.011266	0.083547	0.025378	0.003058	0.011818	0.065161	-0.001034	0.007934	0.792872	1.000000
252 ナメント・セメント製品	0.000898	0.052922	0.011717	0.002774	0.374983	0.216333	-0.006808	0.000281	0.346280	1.000000
253 陶磁器	0.002326	0.019545	0.004597	0.000268	0.003954	0.017693	0.000952	0.014877	0.940529	1.000000
254 建設・建築用金属製品	0.000308	0.009099	0.001854	0.000350	0.006296	0.008112	-0.000296	0.001402	0.913564	1.000000
289 その他の窯業・土石製品	0.000067	0.001036	0.000516	0.000145	0.004134	-0.002288	0.006248	0.004490	0.958561	1.000000
262 鋼材	0.000090	0.002659	0.000701	0.000198	0.006298	0.012548	0.005708	0.005479	0.966319	1.000000
263 鋳造品	0.000120	0.003278	0.001145	0.000329	0.005506	0.023764	-0.001624	0.004809	0.962673	1.000000
269 その他の鉄鋼製品	0.000004	0.011086	0.003434	0.000994	0.005987	0.033369	-0.007960	0.006816	0.945770	1.000000
271 非鉄金属製錬・精製	0.000030	0.003082	0.000266	0.000038	0.004122	-0.002258	0.000110	0.003236	0.995084	1.000000
272 非鉄金属加工製品	0.000496	0.010239	0.005548	0.000597	0.009022	0.042207	-0.000514	0.002736	0.929670	1.000000
281 建設・建築用金属製品	0.000308	0.009099	0.001854	0.000350	0.006296	0.008112	-0.000296	0.001402	0.913564	1.000000
289 その他の窯業・土石製品	0.000067	0.001036	0.000516	0.000145	0.004134	-0.002288	0.006248	0.004490	0.958561	1.000000
291 はん用機械	0.000082	0.002826	0.000732	0.000221	0.002435	0.053066	0.001642	0.010702	0.928294	1.000000
301 生産用機械	0.000111	0.003740	0.000798	0.000192	0.001062	0.119570	0.003379	0.010828	0.860319	1.000000
311 業務用機械	0.001115	0.026464	0.042591	0.008507	0.008553	0.108169	0.001559	0.011238	0.791803	1.000000
321 電子デバイス	0.000050	0.001919	0.000398	0.000092	0.000349	0.001643	0.003860	0.000253	0.991437	1.000000
329 その他の電子部品	0.000031	0.001307	0.000396	0.000131	0.000119	0.000387	0.000064	0.015355	0.982210	1.000000
331 産業用電気機器	0.000000	0.000000	0.000000	0.000000	0.000000	0.000000	0.000000	0.000000	0.000000	0.000000
332 民生用電気機器	0.000525	0.028985	0.000254	0.000094	0.000166	0.003445	-0.000001	0.012911	0.953620	1.000000
333 電子応用装置・電気計測器	0.000099	0.004905	0.007178	0.002623	0.051777	0.172685	-0.001740	0.010727	0.751746	1.000000
339 その他の電気機械	0.001369	0.106935	0.003453	0.000782	0.011936	0.073282	0.000050	0.007911	0.794282	1.000000
340 通信機械・同関連機器	0.000720	0.029724	0.000663	0.000268	0.004772	0.016753	-0.002554	0.001818	0.950073	1.000000
342 電子計算機・同附属装置	0.000000	0.000000	0.000000	0.000000	0.000000	0.000000	0.000000	0.000000	0.000000	0.000000
351 自動車	0.000002	0.010369	0.000700	0.000029	0.000127	0.006452	-0.000165	0.012159	0.970957	1.000000
353 自動車部品・同附属品	0.000134	0.005863	0.000986	0.000242	0.000425	0.001412	-0.000765	0.005329	0.986374	1.000000
354 船舶・同修理	0.000019	0.000683	0.001382	0.000591	0.000886	0.026108	-0.024738	0.021015	0.974072	1.000000
359 その他の輸送機械・同修理	0.000657	0.093198	0.082114	0.035583	0.029740	0.277489	-0.010153	0.004227	0.487145	1.000000
391 その他の製造工業製品	0.001879	0.015638	0.001539	0.000277	0.001253	0.005610	-0.000148	0.010975	0.963877	1.000000
392 再生资源回収・加工処理	0.000000	0.000000	0.000000	0.000000	0.000000	0.000000	0.000000	0.000000	0.000000	0.000000
411 建築	0.000000	0.000000	0.000000	0.000000	0.130584	0.869416	0.000000	0.000000	0.000000	1.000000
412 建設機械	0.008669	0.494263	0.113026	0.026933	0.008610	0.017917	0.000565	0.001641	0.328377	1.000000
413 公共事業	0.000000	0.000000	0.000000	0.000000	0.999156	0.000844	0.000000	0.000000	0.000000	1.000000
419 その他の土木建設	0.000000	0.000000	0.000000	0.000000	0.440771	0.592929	0.000000	0.000000	0.000000	1.000000
461 電力	0.008493	0.435138	0.041143	0.006392	0.006333	0.013297	0.000411	0.001600	0.487192	1.000000
462 ガス・熱供給	0.027816	0.590061	0.063653	0.008846	0.006386	0.016082	0.000716	0.001733	0.285282	1.000000
471 水道	0.021572	0.729405	0.054089	0.030362	0.002231	0.014168	0.000155	0.000391	0.172125	1.000000
481 廃棄物処理	0.024288	0.285127	0.476116	0.097407	0.014787	0.009249	-0.000038	0.000382	0.108548	1.000000
511 卸売	0.010094	0.140427	0.026643	0.001748	0.012955	0.068842	0.000721	0.001171	0.740398	1.000000
512 小売	0.036529	0.845525	0.012038	0.002007	0.006393	0.050338	0.000116	0.000186	0.042169	1.000000
531 金融・保険	0.004389	0.722355	0.054039	0.016522	0.014504	0.017347	-0.000112	0.000774	0.170181	1.000000
551 不動産仲介及び賃貸	0.018435	0.423166	0.127093	0.007236	0.015886	0.045594	0.000218	0.001154	0.361508	1.000000
552 住宅賃貸料	0.000000	0.997765	0.002221	0.000000	0.000000	0.000000	0.000000	0.000000	0.000015	1.000000
553 住宅賃貸料(借屋家賃)	0.000000	0.999221	0.001719	0.000000	0.000000	0.000000	0.000000	0.000000	0.000000	1.000000
571 鉄道輸送	0.009667	0.657097	0.053657	0.012910	0.007109	0.013038	0.000089	0.000613	0.245819	1.000000
572 道路輸送(自家輸送を除く)	0.018441	0.209308	0.026349	0.004280	0.016626	0.026665	0.000774	0.001219	0.696339	1.000000
573 自家輸送	0.000000	0.000000	0.000000	0.000000	0.000000	0.000000	0.000000	0.000000	0.000000	0.000000
574 水運	0.001157	0.083207	0.003725	0.000591	0.004994	0.008904	0.001212	0.000745	0.895464	1.000000
575 航空輸送	0.003725	0.223890	0.024359	0.004122	0.003812	0.007775	0.000037	0.000332	0.732750	1.000000
576 貨物利用運送	0.001337	0.141819	0.016580	0.001755	0.010969	0.030083	0.000926	0.000878	0.784873	1.000000
577 倉庫	0.010651	0.219534	0.076607	0.027110	0.012584	0.056557	0.001927	0.001466	0.594564	1.000000
578 運輸附帯サービス	0.01601									

(11) 最終需要項目別移輸入誘免額

	(単位：百万円)									
	家計外消費支出(列)	民間消費支出	一般政府消費支出	一般政府消費支出(社会資本等減価)	県内総固定資本形成(公的)	県内総固定資本形成(民間)	在庫純増	調整項	移輸出	計
011 雑種畜業	3 367	50 814	1 228	29	406	527	-889	65	46 184	101 731
014 果実	980	14 113	363	5	1	615	1	1	1 943	18 022
012 畜産	430	5 090	162	4	1	303	-40	4	6 091	12 045
013 農業サービス	44	2 549	48	4	3	15	-7	1	952	3 608
015 林業	130	2 326	74	10	281	1 565	3 114	8	9 024	17 033
017 漁業	1 694	13 824	513	7	1	4	336	8	11 011	27 398
061 金属鉱物	19	427	145	38	1 000	-644	2 094	1 224	282 199	286 501
062 石油・原油・天然ガス	2 427	100 816	9 788	1 497	4 251	3 485	1 579	562	205 921	328 326
063 非金属鉱物	-60	64	31	7	3 660	1 004	-13	2	2 100	6 796
111 食料品	19 820	307 457	8 119	200	10	52	489	20	50 438	386 604
112 飲料	12 953	99 844	1 028	12	7	19	16	1	3 687	117 568
113 飼料・有機質肥料(別掲を除く)	134	4 267	117	10	9	93	15	3	4 217	8 865
114 たばこ	4 145	65 706	0	0	0	0	-1	0	0	69 850
151 繊維工業製品	159	4 892	345	57	98	1 054	-1 111	162	16 112	21 768
152 衣服・その他の繊維既製品	2 292	68 982	3 491	540	557	4 279	-1 675	43	8 226	86 734
161 木材・木製品	160	2 238	398	66	1 819	10 490	121	41	12 722	28 055
162 家具・装飾品	700	8 558	2 835	326	593	3 195	-201	56	6 748	22 810
163 パルプ・紙・板紙・加工紙	-58	6 995	3 353	557	596	2 127	-202	99	30 101	43 569
164 紙加工品	1 931	14 727	3 172	318	410	957	730	48	15 560	37 853
191 印刷・製版・製本	542	12 227	4 497	1 025	350	868	122	49	11 088	30 769
201 化学肥料	63	1 127	32	2	87	32	-41	6	1 148	2 457
202 無機化学工業製品	186	2 923	1 004	132	313	396	506	164	25 959	31 583
203 石油化学基礎製品	23	488	154	11	22	55	360	430	37 157	38 699
204 有機化学工業製品(石油化学基礎製品を除く)	142	2 842	908	63	164	373	498	675	70 888	76 553
205 合成樹脂・化学繊維	162	3 709	503	68	329	719	241	466	64 314	70 511
207 医薬品	3 553	49 206	145 713	172	22	40	92	2	2 330	201 131
208 化学最終製品(医薬品を除く)	2 344	50 387	4 222	384	1 271	3 429	-118	381	47 482	109 782
211 石油製品	4 196	213 401	24 102	5 528	10 363	9 815	4 335	472	142 744	414 956
212 石炭製品	129	3 787	395	64	5 308	571	380	272	61 411	72 308
221 プラスチック製品	919	18 890	2 396	424	2 565	4 363	2 194	606	103 024	135 381
222 ゴム製品	382	14 699	2 913	566	1 390	2 745	-477	467	51 784	74 469
231 なめし革・毛皮・同製品	694	18 351	211	51	35	66	-615	6	1 198	19 997
251 ガラス・ガラス製品	310	2 302	699	84	326	1 795	-28	167	18 154	23 808
252 セメント・セメント製品	19	1 141	253	60	8 098	4 672	-131	4	1 192	15 308
253 陶磁器	270	1 659	484	29	29	70	41	4 459	9 282	9 282
254 建築・建築用金属製品	144	4 632	867	164	2 943	4 119	-139	153	26 543	39 425
261 鉄鉄・鋳鋼	24	370	184	52	1 479	-818	2 234	1 538	298 530	303 593
262 鋼材	71	2 106	555	157	4 989	9 940	4 522	1 783	214 754	238 877
263 鋳造品	16	438	153	44	735	3 173	-217	584	53 645	58 571
269 その他の鉄鋼製品	18	388	120	35	210	1 168	-279	232	20 619	22 510
271 非鉄金属製錬・精製	52	5 309	457	65	709	-3 888	190	425	105 572	108 890
272 非鉄金属加工製品	137	2 829	1 533	165	2 493	11 663	-142	505	72 619	91 803
281 建設・建築用金属製品	94	5 382	1 237	294	10 071	19 544	-189	83	6 388	43 795
289 その他の金属製品	1 211	17 025	4 586	1 508	3 547	17 077	-63	703	78 467	124 061
291 はん用機械	165	5 727	1 484	448	4 937	107 566	3 328	1 111	92 734	217 500
301 生産用機械	186	6 235	1 331	320	1 771	199 360	5 634	747	64 095	279 680
311 業務用機械	408	9 687	15 591	3 114	3 131	39 596	5 711	146	13 431	85 675
321 電子デバイス	77	2 998	621	144	546	2 566	6 030	255	71 130	84 367
329 その他の電子部品	240	10 232	3 096	1 028	929	3 032	498	361	103 152	122 568
331 産業用電気機器	94	5 382	581	146	3 032	15 748	590	744	87 549	111 511
332 民生用電気機器	1 120	61 849	542	202	853	7 352	-1	11	1 417	72 845
333 電子応用装置・電気計測器	8	415	607	222	4 378	14 601	-147	53	3 882	24 019
339 その他の電気機械	146	11 380	367	83	1 270	7 799	5	123	17 294	38 467
341 通信機械・同関連機器	1 884	77 733	1 734	702	10 911	43 811	-6 680	309	25 791	156 196
342 電子計算機・同附属装置	16	16 797	111	26	5 812	33 925	-11	5	736	57 227
351 自動車	9	112 165	760	313	1 975	69 790	-1 790	41	3 678	186 349
353 自動車部品・同附属品	293	12 882	2 167	531	934	3 102	-1 680	4 608	533 336	556 175
354 船舶・同修理	12	442	883	383	574	16 918	-16 029	672	33 156	37 011
359 その他の輸送機械・同修理	32	4 591	4 045	1 753	1 465	13 670	-500	18	3 479	28 554
391 その他の製造工業製品	4 564	37 986	3 738	673	3 043	13 626	-359	75	12 409	75 755
392 再生資源回収・加工処理	5	234	15	2	25	26	13	13	2 817	3 150
411 建設	0	0	0	0	0	0	0	0	0	0
412 建設補修	0	0	0	0	0	0	0	0	0	0
413 公共事業	0	0	0	0	0	0	0	0	0	0
419 その他の土木建設	0	0	0	0	0	0	0	0	0	0
461 電力	977	50 058	4 733	735	729	1 530	47	184	33 849	92 843
462 ガス・熱供給	272	5 779	623	87	63	157	2	17	2 794	9 794
471 水道	0	0	0	0	0	0	0	0	0	0
481 廃棄物処理	0	0	0	0	0	0	0	0	0	0
511 卸売	12 871	179 057	33 973	2 229	16 519	83 955	919	1 493	226 858	557 875
512 小売	893	20 662	294	49	156	1 345	3	5	872	24 279
531 金融・保険	167	27 444	2 053	628	551	659	-4	29	5 473	37 000
551 不動産仲介及び賃貸	102	2 388	717	41	90	257	1	7	2 040	5 644
552 住宅賃貸料	0	0	0	0	0	0	0	0	0	0
553 住宅賃貸料(帰属家賃)	0	0	0	0	0	0	0	0	0	0
571 鉄道輸送	129	8 763	716	172	95	174	1	8	1 984	12 041
572 道路輸送(自家輸送を除く)	3 200	36 322	4 572	743	2 885	4 627	134	211	35 249	87 945
573 自家輸送	0	0	0	0	0	0	0	0	0	0
574 水運	66	4 720	211	34	283	505	69	42	15 384	21 314
575 航空輸送	694	41 696	4 536	768	561	1 448	7	62	15 240	65 011
576 貨物利用運送	142	2 733	320	34	212	677	18	17	2 821	6 973
577 倉庫	143	2 952	1 017	365	169	760	26	20	3 723	9 175
578 運輸附帯サービス	260	6 849	399	88	223	360	7	13	5 756	13 954
579 郵便・信使便	48	1 197	337	100	33	50	0	2	469	2 236
591 通信	119	6 376	316	75	86	117	0	4	1 090	8 184
592 放送	18	501	17	2	4	8	0	0	79	629
593 情報サービス	458	16 957	3 854	858	3 023	9 439	-1	60	12 337	46 986
594 インターネット附随サービス	368	8 567	656	159	193	504	-2	15	3 886	14 346
595 映像・音声・文字情報制作	1 614	35 022	7 707	1 392	930	3 881	-127	68	13 968	64 456
611 公務	0	0	0	0	0	0	0	0	0	0
631 教育	2	1 994	4 988	555	4	8	0	0	82	7 633
632 研究	5	143	190	29	18	58	-1	13	1 825	2 279
641 医療	34	764	3 755	0	0	0	0	0	1	4 554
642 保健衛生	35	31	115	0	0	0	0	0	5	188
643 社会保険・社会福祉	1	560	393	14	0	0	0	0	0	968
644 介護	0	58	894	0	0	0	0	0	0	952
659 その他の非営利団体サービス	19	2 936	68	6	20	27	0	2	299	3 377
661 物品賃貸サービス	466	9 722	4 336	793	3 128	2 774	-9	75	12 585	33 672
662 広告	759	15 194	2 216	377	528	1 222	11	64	12 305	32 662
663 自動車整備・機械修理	7	243	53	13	22	25	0	1	279	644
669 その他の対事業所サービス	645	16 515	6 884	1 240	3 179	4 712	3	78	16 073	49 329
671 宿泊業	21 026	43 964	0	0	0	0	0	0	64 990	64 990
672 飲食サービス	7 158	15 693	451	1	0	0	0	0	95	23 398
673 洗濯・理容・美容・浴場業	8	813	84	1	0	0	0	0	8	915
674 娯楽サービス	3 414	19 985	25	4	3	11	0	0	101	23 543
679 その他の対個人サービス	171	12 118	98	16	20	35	0	1	260	12 720
681 事務用品	0	0	0	0	0	0	0	0	0	0
691 分類不明	95	2 550	911	110	484	788	-2	22	3 403	8 361
計	132 604	2 185 930	363 578	36 640	150 408	835 539	8 234	24 346	3 794 501	7 471 779

(12) 最終需要項目別移輸入誘発係数

	家計外消費支出(列)	民間消費支出	一般政府消費支出	一般政府消費支出(社会資本等減除)	県内総固定資本形成(公的)	県内総固定資本形成(民間)	在庫純増	調整項	移輸出	平均	
011	雑種畜産	0.010494	0.007980	0.000570	0.000093	0.000859	0.000381	-0.074371	0.001355	0.005515	0.005232
014	果実	0.003055	0.002216	0.000169	0.000014	0.000055	0.000445	0.000108	0.000012	0.000232	0.000927
012	畜産	0.001341	0.000799	0.000075	0.000013	0.000033	0.000219	-0.003379	0.000079	0.000727	0.000619
013	農業サービス	0.000137	0.000400	0.000022	0.000013	0.000006	0.000011	-0.000600	0.000013	0.000114	0.000186
015	林業	0.000406	0.000444	0.000035	0.000033	0.000593	0.001133	0.261639	0.000161	0.001078	0.000876
017	漁業	0.005279	0.002171	0.000239	0.000023	0.000002	0.000093	0.028255	0.000162	0.001315	0.001409
061	金属鉱物	0.000060	0.000067	0.000068	0.000119	0.002112	-0.004466	0.175979	0.025686	0.033899	0.014734
062	石油・原油・天然ガス	0.007563	0.015832	0.004548	0.004746	0.008979	0.002522	0.132687	0.011788	0.024352	0.018885
063	非金属鉱物	-0.000187	0.000010	0.000015	0.000023	0.007731	0.000726	-0.001089	0.000040	0.000251	0.000349
111	食料品	0.001769	0.004284	0.003772	0.000633	0.000021	0.000038	0.041090	0.000418	0.006023	0.019882
112	飲料	0.040368	0.015680	0.000478	0.000038	0.000015	0.000014	0.001358	0.000025	0.000440	0.006046
113	飼料・有機質肥料(別掲を除く)	0.000418	0.000670	0.000054	0.000030	0.000019	0.000067	0.001298	0.000067	0.000504	0.000456
114	たばこ	0.012918	0.010319	0.000000	0.000000	0.000000	0.000000	-0.000084	0.000000	0.000000	0.003592
151	繊維工業製品	0.000496	0.000768	0.000160	0.000180	0.000206	0.000763	-0.093354	0.003396	0.001924	0.001119
152	衣服・その他の繊維既製品	0.007143	0.010833	0.001622	0.001711	0.001176	0.003096	-0.140777	0.000904	0.000982	0.004640
161	木材・木製品	0.000500	0.000351	0.000185	0.000211	0.003842	0.007591	0.010169	0.000868	0.001519	0.001443
162	家具・装飾品	0.007182	0.001344	0.001317	0.001033	0.001252	0.002312	-0.016891	0.001176	0.000806	0.001173
163	パルプ・紙・紙・加工紙	-0.000180	0.001098	0.001558	0.001766	0.001259	0.001539	-0.016937	0.002067	0.003595	0.002241
164	紙加工品	0.006019	0.002313	0.001474	0.001006	0.000866	0.000692	0.061367	0.001009	0.001858	0.001947
191	印刷・製版・製本	0.001689	0.001920	0.002089	0.003247	0.000740	0.000628	0.010273	0.001037	0.001324	0.001582
201	化学肥料	0.000196	0.000177	0.000015	0.000006	0.000184	0.000023	-0.003404	0.000128	0.000137	0.000126
202	無機化学工業製品	0.000578	0.000459	0.000467	0.000420	0.000662	0.000286	0.042497	0.003444	0.003100	0.001624
203	石油化学基礎製品	0.000072	0.000077	0.000072	0.000034	0.000047	0.000039	0.030245	0.000019	0.000437	0.001990
204	有機化学工業製品(石油化学基礎製品を除く)	0.000441	0.000446	0.000422	0.000200	0.000346	0.000270	0.041833	0.014172	0.008465	0.003937
205	合成樹脂・化学繊維	0.000504	0.000583	0.000234	0.000216	0.000696	0.000521	0.020242	0.009780	0.007680	0.003626
207	医薬品	0.011074	0.007728	0.006770	0.000544	0.000047	0.000029	0.007707	0.000043	0.000278	0.010344
208	化学最終製品(医薬品を除く)	0.007304	0.007913	0.001962	0.001217	0.002685	0.002481	-0.009926	0.007995	0.005670	0.005646
211	石油製品	0.013076	0.033513	0.011890	0.017521	0.021892	0.007103	0.364286	0.009904	0.017046	0.021340
212	石炭製品	0.000400	0.000595	0.001179	0.002020	0.011212	0.004113	0.031929	0.005716	0.007334	0.003719
221	プラスチック製品	0.002865	0.002966	0.001113	0.001345	0.005418	0.003157	0.184348	0.012721	0.012303	0.008962
222	ゴム製品	0.001191	0.002308	0.001353	0.001795	0.002936	0.001986	-0.040071	0.009794	0.006184	0.003830
231	なめし革・毛皮・同製品	0.002164	0.002882	0.000098	0.000161	0.000075	0.000048	-0.051715	0.000126	0.000143	0.001028
232	ガラス・ガラス製品	0.000967	0.000361	0.000325	0.000267	0.000688	0.001299	-0.002393	0.003501	0.002168	0.001224
252	セメント・セメント製品	0.000600	0.000179	0.000118	0.000190	0.017108	0.003381	-0.011049	0.000083	0.000142	0.000787
253	陶磁器	0.000440	0.000281	0.000225	0.000091	0.000526	0.001360	0.000861	0.000861	0.000323	0.000477
254	磁器・建築用陶磁器	0.000440	0.000281	0.000225	0.000091	0.000526	0.001360	0.000861	0.000861	0.000323	0.000477
289	その他の窯業・土石製品	0.000075	0.000058	0.000086	0.000165	0.003124	-0.000592	0.187772	0.032271	0.035650	0.015613
262	鉄鋼	0.000222	0.000331	0.000258	0.000497	0.010540	0.007193	0.379970	0.037414	0.025645	0.012285
263	鋳造品	0.000050	0.000069	0.000071	0.000139	0.001553	0.002296	-0.018215	0.012266	0.006406	0.003012
269	その他の鉄鋼製品	0.000055	0.000061	0.000056	0.000110	0.000443	0.000845	-0.023410	0.004869	0.002462	0.001158
271	非鉄金属製錬・精製	0.000162	0.000834	0.000213	0.000205	0.001498	-0.002814	0.015949	0.008920	0.012607	0.005600
272	非鉄金属加工製品	0.000427	0.000444	0.000712	0.000522	0.005267	0.008440	-0.011947	0.010606	0.008672	0.004721
281	建設・建築用金属製品	0.000440	0.000908	0.000575	0.000463	0.002175	0.014143	-0.015846	0.001320	0.008724	0.002752
289	その他の金属製品	0.003773	0.002574	0.002131	0.004781	0.007493	0.012357	-0.005310	0.014753	0.009370	0.006380
291	はん用機械	0.000515	0.000899	0.000689	0.001420	0.010429	0.078377	0.279676	0.023310	0.011074	0.011185
301	生産用機械	0.000578	0.000979	0.000618	0.001015	0.003742	0.144261	0.473472	0.015685	0.007654	0.014383
311	業務用機械	0.001273	0.001521	0.007244	0.009870	0.006614	0.028653	0.047960	0.003054	0.001604	0.004406
321	電子デバイス	0.000241	0.000471	0.000289	0.000455	0.001153	0.001857	0.506735	0.005347	0.008494	0.004339
329	その他の電子部品	0.000748	0.001607	0.001439	0.003257	0.001963	0.002194	0.041886	0.007585	0.012318	0.006303
331	産業用電気機器	0.000294	0.000908	0.000575	0.000463	0.002175	0.014143	-0.015846	0.001320	0.008724	0.002752
332	民生用電気機器	0.003489	0.009113	0.000252	0.000639	0.000746	0.005320	-0.000099	0.000240	0.000169	0.003746
333	電子応用装置・電気計測器	0.000026	0.000065	0.000282	0.000703	0.009248	0.010566	-0.012365	0.001115	0.000464	0.001235
339	その他の電気機械	0.000454	0.001787	0.000171	0.000264	0.002683	0.005643	0.000444	0.002574	0.002065	0.001978
341	通信機械・同関連機器	0.005872	0.012207	0.000806	0.002224	0.023500	0.017103	-0.561341	0.006494	0.003080	0.008033
342	電子計算機・同関連装置	0.000440	0.000977	0.000403	0.000519	0.006217	0.002881	-0.011643	0.003202	0.003170	0.002028
343	自動車	0.000052	0.017615	0.000353	0.000099	0.002905	0.050502	-0.150420	0.000862	0.000439	0.005983
353	自動車部品・同関連品	0.000915	0.002023	0.001007	0.001684	0.001974	0.002245	-0.141205	0.096720	0.063690	0.028602
354	船舶・同修理	0.000039	0.000069	0.000040	0.000124	0.001213	0.012242	-1.347012	0.014099	0.003959	0.001903
359	その他の輸送機械・同修理	0.000101	0.000721	0.001880	0.005556	0.003095	0.009892	-0.042030	0.000378	0.000415	0.001468
391	その他の製造工業製品	0.014224	0.005965	0.001737	0.002133	0.006429	0.009860	-0.030195	0.001569	0.001482	0.003896
392	再生资源回収・加工処理	0.000011	0.000019	0.000017	0.000007	0.000000	0.000000	0.000000	0.000000	0.000000	0.000000
411	建設	0.000000	0.000000	0.000000	0.000000	0.000000	0.000000	0.000000	0.000000	0.000000	0.000000
412	建設機械	0.000000	0.000000	0.000000	0.000000	0.000000	0.000000	0.000000	0.000000	0.000000	0.000000
413	公共事業	0.000000	0.000000	0.000000	0.000000	0.000000	0.000000	0.000000	0.000000	0.000000	0.000000
419	その他の土木建設	0.000000	0.000000	0.000000	0.000000	0.000000	0.000000	0.000000	0.000000	0.000000	0.000000
461	電力	0.003045	0.007861	0.002199	0.002331	0.001539	0.001107	0.003977	0.003863	0.004042	0.004775
462	ガス・熱供給	0.000849	0.000908	0.000290	0.000275	0.000132	0.000114	0.000145	0.000356	0.000334	0.000504
471	水道	0.000000	0.000000	0.000000	0.000000	0.000000	0.000000	0.000000	0.000000	0.000000	0.000000
481	廃棄物処理	0.000000	0.000000	0.000000	0.000000	0.000000	0.000000	0.000000	0.000000	0.000000	0.000000
511	卸売	0.040113	0.028120	0.015786	0.007066	0.034897	0.060752	0.077257	0.031335	0.027091	0.028690
512	小売	0.002782	0.003245	0.000137	0.000155	0.000330	0.000973	0.000238	0.000095	0.000104	0.001249
531	金融・保険	0.000520	0.004310	0.000954	0.001990	0.001164	0.000477	-0.000357	0.000618	0.000654	0.001903
551	不動産仲介及び賃貸	0.000319	0.000375	0.000333	0.000129	0.000189	0.000186	0.000104	0.000137	0.000244	0.000290
552	住宅賃貸料	0.000000	0.000000	0.000000	0.000000	0.000000	0.000000	0.000000	0.000000	0.000000	0.000000
553	住宅賃貸料(借家賃)	0.000000	0.000000	0.000000	0.000000	0.000000	0.000000	0.000000	0.000000	0.000000	0.000000
571	鉄道輸送	0.000402	0.001376	0.000332	0.000546	0.000209	0.000126	0.000100	0.000172	0.000237	0.000619
572	道路輸送(自家輸送を除く)	0.009974	0.005704	0.002125	0.002354	0.006095	0.003348	0.011282	0.004438	0.004209	0.004523
573	自家輸送	0.000000	0.000000	0.000000	0.000000	0.000000	0.000000	0.000000	0.000000	0.000000	0.000000
574	水運	0.000205	0.000741	0.000098	0.000106	0.000599	0.000366	0.005779	0.000887	0.001837	0.001096
575	航空輸送	0.002162	0.006548	0.002198	0.002433	0.001185	0.001048	0.000572	0.001297	0.001820	0.003343

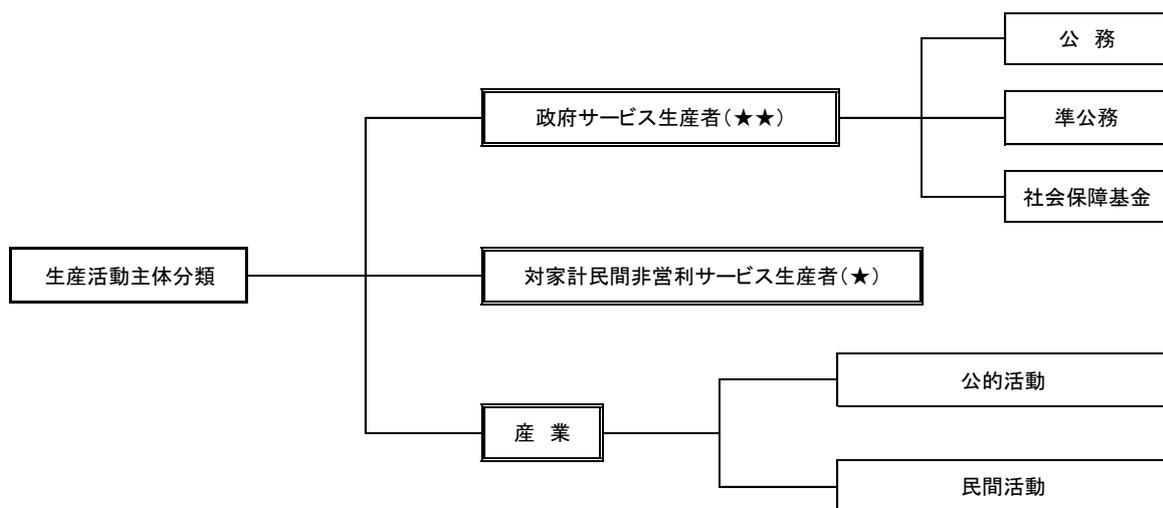
(13) 最終需要項目別移輸入誘発依存度

	家計外消費支出(列)	民間消費支出	一般政府消費支出	一般政府消費支出(社会資本等減除)	県内総固定資本形成(公的)	県内総固定資本形成(民間)	在庫純増	調整項	移輸出	計
011	0.035097	0.499494	0.012068	0.000289	0.003955	0.005178	-0.008742	0.000634	0.453984	1.000000
014	0.054392	0.783119	0.020162	0.000252	0.000030	0.034151	0.000071	0.000032	0.107791	1.000000
012	0.035711	0.422548	0.013464	0.000335	0.000120	0.025166	-0.003339	0.000314	0.505681	1.000000
013	0.012203	0.706601	0.013199	0.001124	0.000767	0.004057	-0.001980	0.000169	0.263859	1.000000
015	0.007656	0.165935	0.004372	0.000610	0.016469	0.091897	0.182793	0.000451	0.529818	1.000000
017	0.061823	0.504568	0.018740	0.000267	0.000330	0.000129	0.012722	0.000282	0.401888	1.000000
061	0.000677	0.014499	0.000507	0.000131	0.003490	-0.002248	0.007309	0.004272	0.984983	1.000000
062	0.007392	0.307062	0.029813	0.004560	0.012946	0.010614	0.004809	0.001711	0.621094	1.000000
063	-0.008806	0.009432	0.004623	0.001082	0.538527	0.147711	-0.001907	0.000278	0.309600	1.000000
111	0.051266	0.795276	0.021000	0.000517	0.000026	0.000135	0.001265	0.000052	0.130465	1.000000
112	0.110172	0.849246	0.008748	0.000103	0.000058	0.000162	0.000137	0.000010	0.031363	1.000000
113	0.015133	0.481357	0.013197	0.001081	0.001001	0.010456	0.001742	0.000358	0.475676	1.000000
114	0.058341	0.940673	0.000000	0.000000	0.000000	0.000000	-0.000014	0.000000	0.000000	1.000000
151	0.007313	0.224719	0.015860	0.002608	0.004480	0.048438	-0.051034	0.007434	0.740182	1.000000
152	0.026424	0.795324	0.040249	0.006225	0.006419	0.049334	-0.019315	0.000497	0.094843	1.000000
161	0.005720	0.079758	0.014182	0.002370	0.064819	0.373913	0.004313	0.001475	0.453450	1.000000
162	0.030692	0.375194	0.124283	0.014291	0.025984	0.140068	-0.008812	0.002457	0.295843	1.000000
163	-0.001322	0.160548	0.076952	0.012788	0.013679	0.488828	-0.004626	0.002261	0.690892	1.000000
164	0.051019	0.389055	0.083798	0.008388	0.010827	0.025276	0.019292	0.001270	0.411074	1.000000
191	0.017618	0.397388	0.146145	0.032298	0.011385	0.028211	0.003973	0.001606	0.360376	1.000000
201	0.025560	0.458662	0.013173	0.000772	0.035447	0.013134	-0.016488	0.002488	0.467252	1.000000
202	0.005877	0.092561	0.031795	0.004194	0.009915	0.012529	0.016012	0.000596	0.821921	1.000000
203	0.000600	0.012603	0.003978	0.000279	0.000569	0.001410	0.009300	0.011104	0.960156	1.000000
204	0.001849	0.037125	0.011865	0.000824	0.002138	0.004869	0.006503	0.008821	0.926005	1.000000
205	0.002293	0.052606	0.007128	0.000965	0.004670	0.010202	0.003416	0.006609	0.912112	1.000000
207	0.017667	0.244649	0.724468	0.000853	0.000110	0.000200	0.000456	0.000010	0.011586	1.000000
208	0.021348	0.458974	0.038461	0.003499	0.011579	0.031234	-0.001076	0.003470	0.432510	1.000000
211	0.010111	0.514274	0.058083	0.013321	0.024874	0.023654	0.010447	0.001137	0.343989	1.000000
212	0.001783	0.052377	0.005328	0.000885	0.027409	0.007896	0.005255	0.003766	0.848304	1.000000
221	0.006790	0.139529	0.017696	0.003135	0.018945	0.032229	0.016204	0.004477	0.760996	1.000000
222	0.005132	0.197385	0.039112	0.007607	0.018665	0.036859	-0.006403	0.006267	0.695377	1.000000
231	0.034723	0.917711	0.010534	0.002543	0.001771	0.003302	-0.030775	0.000300	0.055981	1.000000
251	0.013036	0.096675	0.029366	0.003538	0.013675	0.075401	-0.001196	0.007007	0.762497	1.000000
252	0.001267	0.074521	0.016531	0.003913	0.529027	0.305204	-0.008589	0.000258	0.077868	1.000000
253	0.029051	0.178772	0.021701	0.003708	0.042135	0.202427	0.007301	0.004418	0.480437	1.000000
254	0.003648	0.117481	0.021986	0.004151	0.074647	0.104476	-0.003514	0.003869	0.673255	1.000000
259	0.000079	0.001220	0.000608	0.000171	0.004871	-0.002696	0.007360	0.005065	0.983322	1.000000
261	0.000298	0.008818	0.002324	0.000656	0.020886	0.041612	0.018929	0.007463	0.899015	1.000000
262	0.000274	0.007472	0.002610	0.000749	0.012550	0.054165	-0.003701	0.009978	0.915903	1.000000
269	0.000783	0.017235	0.005339	0.001545	0.009309	0.051879	-0.012376	0.010306	0.915900	1.000000
271	0.000477	0.048751	0.004201	0.000694	0.006513	-0.035708	0.001743	0.003903	0.969527	1.000000
272	0.001493	0.030820	0.016701	0.001796	0.027157	0.127049	-0.001549	0.005505	0.791028	1.000000
281	0.002151	0.132922	0.028249	0.006720	0.229958	0.446233	-0.004306	0.001436	0.157508	1.000000
289	0.009758	0.137233	0.036968	0.012158	0.028590	0.137652	-0.000509	0.005666	0.632483	1.000000
291	0.000760	0.026333	0.006822	0.002600	0.022679	0.494556	0.015302	0.005106	0.426364	1.000000
301	0.000664	0.022295	0.004759	0.001144	0.006333	0.712814	0.020146	0.002672	0.229173	1.000000
311	0.004766	0.113072	0.181975	0.036347	0.036542	0.462165	0.006661	0.001699	0.156772	1.000000
321	0.000917	0.035532	0.007385	0.001702	0.006469	0.030420	0.017475	0.003020	0.843101	1.000000
329	0.001957	0.083480	0.025258	0.008385	0.007582	0.024735	0.004067	0.002949	0.841587	1.000000
331	0.000285	0.022322	0.000000	0.000000	0.000000	0.000000	0.000000	0.000000	0.821117	1.000000
332	0.015369	0.849049	0.007444	0.002766	0.004851	0.109922	-0.000016	0.000157	0.019458	1.000000
333	0.000349	0.017267	0.025267	0.009234	0.182269	0.607898	-0.006126	0.002213	0.161629	1.000000
339	0.003787	0.295841	0.009552	0.002165	0.033021	0.202737	0.000137	0.003189	0.449571	1.000000
341	0.012063	0.497566	0.011102	0.004493	0.069855	0.280488	-0.042767	0.001981	0.165117	1.000000
342	0.000286	0.032946	0.001924	0.000446	0.008669	0.582912	-0.000019	0.000081	0.912868	1.000000
343	0.000089	0.601910	0.004078	0.001679	0.007380	0.374513	-0.009606	0.000220	0.197377	1.000000
353	0.000528	0.023162	0.003896	0.000956	0.001680	0.005578	-0.003021	0.002286	0.958936	1.000000
354	0.000337	0.011952	0.023848	0.010351	0.015519	0.457098	-0.433100	0.018150	0.895843	1.000000
359	0.001133	0.160792	0.141669	0.061390	0.051310	0.478747	-0.017516	0.000631	0.121844	1.000000
391	0.060247	0.501435	0.049343	0.008881	0.040173	0.178669	-0.047433	0.000887	0.163809	1.000000
392	0.001785	0.074246	0.004835	0.000783	0.077184	0.081716	0.004041	0.004011	0.894389	1.000000
411	0.000000	0.000000	0.000000	0.000000	0.000000	0.000000	0.000000	0.000000	0.000000	0.000000
412	0.000000	0.000000	0.000000	0.000000	0.000000	0.000000	0.000000	0.000000	0.000000	0.000000
413	0.000000	0.000000	0.000000	0.000000	0.000000	0.000000	0.000000	0.000000	0.000000	0.000000
419	0.000000	0.000000	0.000000	0.000000	0.000000	0.000000	0.000000	0.000000	0.000000	0.000000
461	0.016524	0.539173	0.050979	0.007920	0.007848	0.016476	0.000510	0.001982	0.364588	1.000000
462	0.027816	0.590061	0.063537	0.008846	0.006586	0.016062	0.000176	0.001733	0.285262	1.000000
471	0.000000	0.000000	0.000000	0.000000	0.000000	0.000000	0.000000	0.000000	0.000000	0.000000
481	0.027539	0.286193	0.478042	0.097801	0.014847	0.009286	-0.000038	0.000384	0.105947	1.000000
511	0.023071	0.320963	0.060897	0.003996	0.029611	0.150490	0.001648	0.002676	0.406647	1.000000
512	0.036766	0.851028	0.012116	0.002020	0.006434	0.055396	0.000117	0.000187	0.035935	1.000000
531	0.004507	0.741741	0.055489	0.016965	0.014893	0.017813	-0.000115	0.000795	0.147911	1.000000
551	0.018435	0.423166	0.127093	0.007236	0.015886	0.045594	0.000218	0.001154	0.361508	1.000000
552	0.000000	0.000000	0.000000	0.000000	0.000000	0.000000	0.000000	0.000000	0.000000	0.000000
553	0.000000	0.000000	0.000000	0.000000	0.000000	0.000000	0.000000	0.000000	0.000000	0.000000
571	0.010706	0.727736	0.059426	0.014298	0.007874	0.014439	0.000099	0.000679	0.154743	1.000000
572	0.036389	0.413014	0.051993	0.008445	0.032806	0.052617	0.001527	0.002405	0.400805	1.000000
573	0.000000	0.000000	0.000000	0.000000	0.000000	0.000000	0.000000	0.000000	0.000000	0.000000
574	0.003080	0.221457	0.009913	0.001574	0.013292	0.023698	0.003227	0.001982	0.721776	1.000000
575	0.010670	0.641367	0.069779	0.011808	0.008628	0.022772	0.000105	0.000951	0.234421	1.000000
576	0.023071	0.391944	0.048888	0.004857	0.003359	0.097041	0.002562	0.002429	0.404613	1.000000
577	0.015609	0.321737	0.110806	0.039731	0.018443	0.082887	0.002825	0.002148	0.405814	1.000000
578	0.018608	0.490793	0.028587	0.006306	0.015973	0.025801	0.000494	0.000919	0.412519	1.000000
579	0.021428	0.535484	0.150569	0.044619	0.014696	0.022457	0.000007	0.000923	0.209817	1.000000
591	0.014509	0.779084	0.038564	0.009194	0.010563	0.014336	0.000049	0.000455	0.133245	1.000000
592	0									

4 部門分類表

(1) 内生部門	101
(2) 最終需要部門.....	113
(3) 粗付加価値部門.....	113

【生産活動主体分類の体系】



5 自給率表	115
--------------	-----

4 部門分類表

(1) 内生部門

基本分類 (400部門)			統合小分類 (190部門)				
コード	部	門	名	コード	部	門	名
011101	米			0111	穀類		
011102	麦類						
011201	いも類			0112	いも・豆類		
011202	豆類						
011301	野菜 (露地)			0113	野菜		
011302	野菜 (施設)						
011401	果実			0114	果実		
011501	砂糖原料作物			0115	その他の食用作物		
011502	飲料用作物						
011509	その他の食用耕種作物						
011601	飼料作物			0116	非食用作物		
011602	種苗						
011603	花き・花木類						
011609	その他の非食用耕種作物						
012101	酪農			0121	畜産		
012102	肉用牛						
012103	豚						
012104	鶏卵						
012105	肉鶏						
012109	その他の畜産						
013101	獣医学			0131	農業サービス		
013102	農業サービス (獣医学を除く。)						
015101	育林			0151	育林		
015201	素材			0152	素材		
015301	特用林産物 (狩猟業を含む。)			0153	特用林産物		
017101	海面漁業			0171	海面漁業		
017102	海面養殖業						
017201	内水面漁業			0172	内水面漁業		
017202	内水面養殖業						
061101	金属鉱物			0611	金属鉱物		
062101	石炭・原油・天然ガス			0621	石炭・原油・天然ガス		
063101	砂利・採石			0631	砂利・砕石		
063102	砕石						
063909	その他の鉱物			0639	その他の鉱物		
111101	食肉			1111	食肉		
111201	肉加工品			1112	畜産食料品		
111202	畜産びん・かん詰						
111203	酪農品						
111301	冷凍魚介類			1113	水産食料品		
111302	塩・干・くん製品						
111303	水産びん・かん詰						
111304	ねり製品						
111309	その他の水産食品						
111401	精穀			1114	精穀・製粉		
111402	製粉						
111501	めん類			1115	めん・パン・菓子類		
111502	パン類						
111503	菓子類						
111601	農産びん・かん詰			1116	農産保存食料品		
111602	農産保存食料品 (びん・かん詰を除く。)						
111701	砂糖			1117	砂糖・油脂・調味料類		
111702	でん粉						
111703	ぶどう糖・水あめ・異性化糖						
111704	動植物油脂						
111705	調味料						
111901	冷凍調理食品			1119	その他の食料品		
111902	レトルト食品						
111903	そう菜・すし・弁当						
111904	学校給食 (国公立) ★★						
111905	学校給食 (私立) ★						
111909	その他の食料品						
112101	清酒			1121	酒類		
112102	ビール類						
112103	ウイスキー類						
112109	その他の酒類						
112901	茶・コーヒー			1129	その他の飲料		
112902	清涼飲料						
112903	製水						
113101	飼料			1131	飼料・有機質肥料 (別掲を除く。)		

(単位：百万円)

統合中分類 (108部門)			統合大分類 (45部門)			ひな型 (13部門)		
コード	部門	金額	コード	部門	金額	コード	部門	金額
011	耕種農業(1/2)	48 147	01	農林水産業	155 180	01	農林水産業	155 180
014	果実	15 330						
011	耕種農業(2/2)	4 899						
012	畜産	39 792						
013	農業サービス	7 999						
015	林業	13 480						
017	漁業	25 533						
061	金属鉱物	0	06	鉱業	8 255	02	鉱業	8 255
062	石炭・原油・天然ガス	0						
063	非金属鉱物	8 255						
111	食料品	600 456	11	飲食料品	666 440	03	製造業	10 139 663
112	飲料	49 172						
113	飼料・有機質肥料(別掲を除く。)	16 812						

基本分類 (400部門)			統合小分類 (190部門)		
コード	部	門	コード	部	門
113102	有機質肥料 (別掲を除く。)				
114101	たばこ		1141	たばこ	
151101	紡績系		1511	紡績	
151201	綿・スフ織物 (合繊短繊維織物を含む。)		1512	織物	
151202	絹・人絹織物 (合繊長繊維織物を含む。)				
151209	その他の織物				
151301	ニット生地		1513	ニット生地	
151401	染色整理		1514	染色整理	
151909	その他の繊維工業製品		1519	その他の繊維工業製品	
152101	織物製衣服		1521	衣服	
152102	ニット製衣服				
152209	その他の衣服・身の回り品		1522	その他の衣服・身の回り品	
152901	寝具		1529	その他の繊維既製品	
152902	じゅうたん・床敷物				
152909	その他の繊維既製品				
161101	製材				
161102	合板・集成材		1611	木材	
161103	木材チップ				
161909	その他の木製品				
162101	木製家具		1621	家具・装備品	
162102	金属製家具				
162103	木製建具				
162109	その他の家具・装備品				
163101	バルブ		1631	バルブ	
163102P	古紙				
163201	洋紙・和紙		1632	紙・板紙	
163202	板紙				
163301	段ボール		1633	加工紙	
163302	塗工紙・建設用加工紙				
164101	段ボール箱		1641	紙製容器	
164109	その他の紙製容器				
164901	紙製衛生材料・用品		1649	その他の紙加工品	
164909	その他のバルブ・紙・紙加工品				
191101	印刷・製版・製本				
201101	化学肥料		2011	化学肥料	
202101	ソーダ工業製品		2021	ソーダ工業製品	
202901	無機顔料				
202902	圧縮ガス・液化ガス				
202903	塩				
202909	その他の無機化学工業製品				
203101	石油化学基礎製品				2031
203102	石油化学系芳香族製品				
204101	脂肪族中間物		2041	脂肪族中間物・環式中間物	
204102	環式中間物				
204103	合成染料・有機顔料				
204201	合成ゴム		2042	合成ゴム	
204901	メタン誘導品		2049	その他の有機化学工業製品	
204902	可塑剤				
204909	その他の有機化学工業製品				
205101	熱硬化性樹脂		2051	合成樹脂	
205102	熱可塑性樹脂				
205103	高機能性樹脂				
205109	その他の合成樹脂				
206101	レーヨン・アセテート		2061	化学繊維	
206102	合成繊維				
207101	医薬品		2071	医薬品	
208101	油脂加工製品・石けん・合成洗剤・界面活性剤		2081	油脂加工製品・石けん・界面活性剤・化粧品	
208102	化粧品・歯磨				
208201	塗料		2082	塗料・印刷インキ	
208202	印刷インキ				
208301	写真感光材料		2083	写真感光材料	
208401	農薬		2084	農薬	
208901	ゼラチン・接着剤		2089	その他の化学最終製品	
208909	その他の化学最終製品				
211101	石油製品		2111	石油製品	
212101	石炭製品		2121	石炭製品	
212102	舗装材料				
221101	プラスチック製品		2211	プラスチック製品	
222101	タイヤ・チューブ		2221	タイヤ・チューブ	
222901	ゴム製・プラスチック製履物				
222909	その他のゴム製品				
231101	革製履物		2311	革製履物	

(単位：百万円)

統合中分類 (108部門)				統合大分類 (45部門)				ひな型 (13部門)			
コード	部門	名	金額	コード	部門	名	金額	コード	部門	名	金額
114	たばこ		0								
151	繊維工業製品		55 272	14	繊維製品		55 272				
152	衣服・その他の繊維既製品		67 948	15	衣服・その他の繊維製品		67 948				
161	木材・木製品		117 135	16	木材・木製品		117 135				
162	家具・装備品		43 503	17	家具・装備品		43 503				
163	パルプ・紙・板紙・加工紙		81 595	18	パルプ・紙・板紙・加工紙		118 184				
164	紙加工品		36 589								
191	印刷・製版・製本		102 430	19	印刷・製版・製本		102 430				
201	化学肥料		3 174	20	化学製品		272 714				
202	無機化学工業製品		36 517								
203	石油化学基礎製品		0								
204	有機化学工業製品（石油化学基礎製品を除く。）		100 197								
205	合成樹脂・化学繊維		59 038								
207	医薬品		25 582								
208	化学最終製品（医薬品を除く。）		48 206								
211	石油製品		1 896	21	石油・石炭製品		159 260				
212	石炭製品		157 364								
221	プラスチック製品		392 454	22	プラスチック製品		392 454				
222	ゴム製品		65 763	23	ゴム製品		65 763				
231	なめし革・毛皮・同製品		1 587	24	なめし革・毛皮・同製品		1 587				

基本分類 (400部門)			統合小分類 (190部門)		
コード	部 門	名	コード	部 門	名
231201	製革・毛皮		2312	なめし革・毛皮・その他の革製品	
231202	かばん・袋物・その他の革製品				
251101	板ガラス・安全ガラス		2511	ガラス・ガラス製品	
251102	ガラス繊維・同製品				
251109	その他のガラス製品				
252101	セメント		2521	セメント・セメント製品	
252102	生コンクリート				
252103	セメント製品				
253101	陶磁器		2531	陶磁器	
259101	耐火物		2591	建設用土石製品	
259109	その他の建設用土石製品				
259901	炭素・黒鉛製品		2599	その他の窯業・土石製品	
259902	研磨材				
259909	その他の窯業・土石製品				
261101	銑鉄		2611	銑鉄・粗鋼	
261102	フェロアロイ				
261103	粗鋼 (転炉)				
261104	粗鋼 (電気炉)				
262101P	鉄屑		2612	鉄屑	
262101	熱間圧延鋼材		2621	熱間圧延鋼材	
262201	鋼管		2622	鋼管	
262301	冷間仕上鋼材		2623	冷延・めっき鋼材	
262302	めっき鋼材				
263101	鑄鍛鋼		2631	鑄鍛造品	
263102	鑄鉄管				
263103	鑄鉄品及び鍛工品 (鉄)				
269901	鉄鋼シャースリット業		2699	その他の鉄鋼製品	
269909	その他の鉄鋼製品				
271101	銅		2711	非鉄金属製錬・精製	
271102	鉛・亜鉛 (再生を含む。)				
271103	アルミニウム (再生を含む。)				
271109	その他の非鉄金属地金				
272101P	非鉄金属屑		2712	非鉄金属屑	
272101	電線・ケーブル		2721	電線・ケーブル	
272102	光ファイバケーブル				
272901	伸銅品		2729	その他の非鉄金属製品	
272902	アルミ圧延製品				
272903	非鉄金属素形材				
272904	核燃料				
272909	その他の非鉄金属製品				
281101	建設用金属製品		2811	建設用金属製品	
281201	建築用金属製品		2812	建築用金属製品	
289101	ガス・石油機器・暖厨房機器		2891	ガス・石油機器・暖厨房機器	
289901	ボルト・ナット・リベット・スプリング		2899	その他の金属製品	
289902	金属製容器・製缶板金製品				
289903	配管工事附属品・粉末や金製品・道具類				
289909	その他の金属製品				
291101	ボイラ		2911	ボイラ・原動機	
291102	タービン				
291103	原動機				
291201	ポンプ・圧縮機		2912	ポンプ・圧縮機	
291301	運搬機械		2913	運搬機械	
291401	冷凍機・温湿調整装置		2914	冷凍機・温湿調整装置	
291901	ベアリング		2919	その他のはん用機械	
291909	その他のはん用機械				
301101	農業用機械		3011	農業用機械	
301201	建設・鉱山機械		3012	建設・鉱山機械	
301301	繊維機械		3013	繊維機械	
301401	生活関連産業用機械		3014	生活関連産業用機械	
301501	化学機械		3015	基礎素材産業用機械	
301502	鑄造装置・プラスチック加工機械				
301601	金属工作機械		3016	金属加工機械	
301602	金属加工機械				
301603	機械工具				
301701	半導体製造装置		3017	半導体製造装置	
301901	金型		3019	その他の生産用機械	
301902	真空装置・真空機器				
301903	ロボット				
301909	その他の生産用機械				
311101	複写機		3111	事務用機械	
311109	その他の事務用機械				
311201	サービス用機器		3112	サービス用機器	

(単位：百万円)

統合中分類 (108部門)				統合大分類 (45部門)				ひな型 (13部門)			
コード	部門	名	金額	コード	部門	名	金額	コード	部門	名	金額
251	ガラス・ガラス製品		3 726	25	窯業・土石製品		98 471				
252	セメント・セメント製品		40 768								
253	陶磁器		69								
259	その他の窯業・土石製品		53 908								
261	鉄鉄・粗鋼		1 435 811	26	鉄鋼		3 278 137				
262	鋼材		1 703 994								
263	鑄鍛造品		58 035								
269	その他の鉄鋼製品		80 297								
271	非鉄金属製錬・精製		126 448	27	非鉄金属		243 236				
272	非鉄金属加工製品		116 788								
281	建設・建築用金属製品		72 849	28	金属製品		245 650				
289	その他の金属製品		172 801								
291	はん用機械		257 717	29	はん用機械		257 717				
301	生産用機械		663 714	30	生産用機械		663 714				
311	業務用機械		109 960	31	業務用機械		109 960				

基本分類 (400部門)			統合小分類 (190部門)		
コード	部	門	コード	部	門
311301	計測機器		3113	計測機器	
311401	医療用機械器具		3114	医療用機械器具	
311501	光学機械・レンズ		3115	光学機械・レンズ	
311601	武器		3116	武器	
321101	電子管		3211	電子デバイス	
321102	半導体素子				
321103	集積回路				
321104	液晶パネル				
329901	磁気テープ・磁気ディスク		3299	その他の電子部品	
329902	電子回路				
329909	その他の電子部品				
331101	回転電気機械		3311	産業用電気機器	
331102	変圧器・変成器				
331103	開閉制御装置・配電盤				
331104	配線器具				
331105	内燃機関電装品				
331109	その他の産業用電気機器				
332101	民生用エアコンディショナ		3321	民生用電気機器	
332102	民生用電気機器（エアコンを除く。）				
333101	電子応用装置		3331	電子応用装置	
333201	電気計測器		3332	電気計測器	
339901	電球類		3399	その他の電気機械	
339902	電気照明器具				
339903	電池				
339909	その他の電気機械器具				
341101	ビデオ機器・デジタルカメラ		3411	民生用電子機器	
341102	電気音響機器				
341103	ラジオ・テレビ受信機				
341201	有線電気通信機器		3412	通信機械	
341202	携帯電話機				
341203	無線電気通信機器（携帯電話機を除く。）				
341209	その他の電気通信機器				
342101	パーソナルコンピュータ		3421	電子計算機・同附属装置	
342102	電子計算機本体（パソコンを除く。）				
342103	電子計算機附属装置				
351101	乗用車		3511	乗用車	
352101	トラック・バス・その他の自動車		3521	トラック・バス・その他の自動車	
352201	二輪自動車		3522	二輪自動車	
353101	自動車用内燃機関		3531	自動車部品・同附属品	
353102	自動車部品				
354101	鋼船		3541	船舶・同修理	
354102	その他の船舶				
354103	船用内燃機関				
354110	船舶修理				
359101	鉄道車両		3591	鉄道車両・同修理	
359110	鉄道車両修理				
359201	航空機		3592	航空機・同修理	
359210	航空機修理				
359901	自転車		3599	その他の輸送機械	
359909	その他の輸送機械				
391101	がん具		3911	がん具・運動用品	
391102	運動用品				
391901	身辺細貨品		3919	その他の製造工業製品	
391902	時計				
391903	楽器				
391904	筆記具・文具				
391905	量・わら加工品				
391906	情報記録物				
391909	その他の製造工業製品				
392101	再生資源回収・加工処理		3921	再生資源回収・加工処理	
411101	住宅建築（木造）		4111	住宅建築	
411102	住宅建築（非木造）				
411201	非住宅建築（木造）		4112	非住宅建築	
411202	非住宅建築（非木造）				
412101	建設補修		4121	建設補修	
413101	道路関係公共事業		4131	公共事業	
413102	河川・下水道・その他の公共事業				
413103	農林関係公共事業				
419101	鉄道軌道建設		4191	その他の土木建設	
419102	電力施設建設				
419103	電気通信施設建設				
419109	その他の土木建設				

(単位：百万円)

統合中分類 (108部門)				統合大分類 (45部門)				ひな型 (13部門)			
コード	部門	名	金額	コード	部門	名	金額	コード	部門	名	金額
321	電子デバイス		122 716	32	電子部品		162 432				
329	その他の電子部品		39 716								
331	産業用電気機器		125 617	33	電気機械		199 182				
332	民生用電気機器		2 402								
333	電子応用装置・電気計測器		23 371								
339	その他の電気機械		47 792								
341	通信機械・同関連機器		369 316	34	情報・通信機器		369 524				
342	電子計算機・同附属装置		208								
351	自動車		730 230	35	自動車		1 809 360				
353	自動車部品・同附属品		1 079 130								
354	船舶・同修理		490 722	36	船舶・同修理		490 722				
359	その他の輸送機械・同修理		27 708	37	その他の輸送機械・同修理		27 708				
391	その他の製造工業製品		46 493	39	その他の製造工業製品		91 579				
392	再生資源回収・加工処理		45 086								
411	建築		450 347	41	建設		1 031 809	04	建設		1 031 809
412	建設補修		171 892								
413	公共事業		306 943								
419	その他の土木建設		102 627								

基本分類（400部門）			統合小分類（190部門）		
コード	部	門	コード	部	門
461101	事業用原子力発電		4611	電力	
461102	事業用火力発電				
461103	水力・その他の事業用発電				
461104	自家発電				
462101	都市ガス		4621	都市ガス	
462201	熱供給業		4622	熱供給業	
471101	上水道・簡易水道		4711	水道	
471102	工業用水				
471103	下水道★★				
481101	廃棄物処理（公営）★★		4811	廃棄物処理	
481102	廃棄物処理（産業）				
511101	卸売		5111	卸売	
511201	小売		5112	小売	
531101	金融		5311	金融	
531201	生命保険		5312	保険	
531202	損害保険				
551101	不動産仲介・管理業		5511	不動産仲介及び賃貸	
551102	不動産賃貸業				
552101	住宅賃貸料		5521	住宅賃貸料	
553101	住宅賃貸料（帰属家賃）		5531	住宅賃貸料（帰属家賃）	
571101	鉄道旅客輸送		5711	鉄道旅客輸送	
571201	鉄道貨物輸送		5712	鉄道貨物輸送	
572101	バス		5721	道路旅客輸送	
572102	ハイヤー・タクシー				
572201	道路貨物輸送（自家輸送を除く。）		5722	道路貨物輸送（自家輸送を除く。）	
573101P	自家輸送（旅客自動車）		5731	自家輸送（旅客自動車）	
573201P	自家輸送（貨物自動車）		5732	自家輸送（貨物自動車）	
574101	外洋輸送		5741	外洋輸送	
574201	沿海・内水面輸送		5742	沿海・内水面輸送	
574301	港湾運送		5743	港湾運送	
575101	航空輸送		5751	航空輸送	
576101	貨物利用運送		5761	貨物利用運送	
577101	倉庫		5771	倉庫	
578101	こん包		5781	こん包	
578901	道路輸送施設提供		5789	その他の運輸附帯サービス	
578902	水運施設管理★★				
578903	水運附帯サービス				
578904	航空施設管理（国公営）★★				
578905	航空施設管理（産業）				
578906	航空附帯サービス				
578909	旅行・その他の運輸附帯サービス				
579101	郵便・信書便		5791	郵便・信書便	
591101	固定電気通信		5911	電気通信	
591102	移動電気通信				
591109	その他の電気通信				
591909	その他の通信サービス		5919	その他の通信サービス	
592101	公共放送		5921	放送	
592102	民間放送				
592103	有線放送				
593101	情報サービス		5931	情報サービス	
594101	インターネット附随サービス		5941	インターネット附随サービス	
595101	映像・音声・文字情報制作業		5951	映像・音声・文字情報制作	
595102	新聞				
595103	出版				
611101	公務（中央）★★		6111	公務（中央）	
611201	公務（地方）★★		6112	公務（地方）	
631101	学校教育（国公立）★★		6311	学校教育	
631102	学校教育（私立）★				
631201	社会教育（国公立）★★		6312	社会教育・その他の教育	
631202	社会教育（非営利）★				
631203	その他の教育訓練機関（国公立）★★				
631204	その他の教育訓練機関（産業）				
632101	自然科学研究機関（国公立）★★		6321	学術研究機関	
632102	人文科学研究機関（国公立）★★				
632103	自然科学研究機関（非営利）★				
632104	人文科学研究機関（非営利）★				
632105	自然科学研究機関（産業）				
632106	人文科学研究機関（産業）				
632201	企業内研究開発		6322	企業内研究開発	
641101	医療（入院診療）		6411	医療	
641102	医療（入院外診療）				
641103	医療（歯科診療）				

(単位：百万円)

統合中分類 (108部門)				統合大分類 (45部門)				ひな型 (13部門)			
コード	部門名	金額		コード	部門名	金額		コード	部門名	金額	
461	電力	515 969		46	電力・ガス・熱供給	573 380		05	電力・ガス・水道	670 319	
462	ガス・熱供給	57 411									
471	水道	96 939		47	水道	96 939					
481	廃棄物処理	91 352		48	廃棄物処理	91 352		12	サービスへ統合		
511	卸売	1 384 418		51	商業	2 236 921		06	商業	2 236 921	
512	小売	852 503									
531	金融・保険	781 487		53	金融・保険	781 487		07	金融・保険	781 487	
551	不動産仲介及び賃貸	218 642		55	不動産	1 641 391		08	不動産	1 641 391	
552	住宅賃貸料	271 086									
553	住宅賃貸料(帰属家賃)	1 151 663									
571	鉄道輸送	69 694		57	運輸・郵便	1 154 391		09	運輸・郵便	1 154 391	
572	道路輸送(自家輸送を除く。)	434 718									
573	自家輸送	200 448									
574	水運	202 615									
575	航空輸送	23 536									
576	貨物利用運送	14 541									
577	倉庫	39 306									
578	運輸附帯サービス	137 737									
579	郵便・信書便	31 796									
591	通信	387 267		59	情報通信	670 187		10	情報通信	670 187	
592	放送	52 581									
593	情報サービス	161 940									
594	インターネット附随サービス	9 141									
595	映像・音声・文字情報制作	59 258									
611	公務	892 380		61	公務	892 380		11	公務	892 380	
631	教育	607 823		63	教育・研究	887 371		12	サービス	4 842 418	
632	研究	279 548									
641	医療	1 085 464		64	医療・福祉	1 458 496					

基本分類（400部門）			統合小分類（190部門）		
コード	部	門	コード	部	門
641104	医療	（調剤）			
641105	医療	（その他の医療サービス）			
642101	保健衛生	（国公立）★★	6421	保健衛生	
642102	保健衛生	（産業）			
643101	社会保険事業	★★	6431	社会保険・社会福祉	
643102	社会福祉	（国公立）★★			
643103	社会福祉	（非営利）★			
643104	社会福祉	（産業）			
644101	介護	（施設サービス）	6441	介護	
644102	介護	（施設サービスを除く。）			
659901	対企業民間非営利団体		6599	その他の非営利団体サービス	
659902	対家計民間非営利団体	（別掲を除く。）★			
661101	物品賃貸業	（貸自動車を除く。）	6611	物品賃貸業	（貸自動車を除く。）
661201	貸自動車業		6612	貸自動車業	
662101	広告		6621	広告	
663110	自動車整備		6631	自動車整備	
663210	機械修理		6632	機械修理	
669901	法務・財務・会計サービス		6699	その他の対事業所サービス	
669902	土木建築サービス				
669903	労働者派遣サービス				
669904	建物サービス				
669905	警備業				
669909	その他の対事業所サービス				
671101	宿泊業		6711	宿泊業	
672101	飲食サービス		6721	飲食サービス	
673101	洗濯業		6731	洗濯・理容・美容・浴場業	
673102	理容業				
673103	美容業				
673104	浴場業				
673109	その他の洗濯・理容・美容・浴場業				
674101	映画館		6741	娯楽サービス	
674102	興行場	（映画館を除く。）・興行団			
674103	競輪・競馬等の競走場・競技団				
674104	スポーツ施設提供業・公園・遊園地				
674105	遊戯場				
674109	その他の娯楽				
679901	写真業		6799	その他の対個人サービス	
679902	冠婚葬祭業				
679903	個人教授業				
679904	各種修理業	（別掲を除く。）			
679909	その他の対個人サービス				
681100P	事務用品		6811	事務用品	
691100	分類不明		6911	分類不明	
700000	内生部門計		7000	内生部門計	

（注） 1 400部門分類の部門名欄の★印は、活動主体を次のように表す。

- ★★……………政府サービス生産者
- ★ ……………対家計民間非営利サービス生産者
- 無印……………産業

2 Pは仮設部門を示す。

(単位：百万円)

統合中分類 (108部門)				統合大分類 (45部門)				ひな型 (13部門)			
コード	部門	名	金額	コード	部門	名	金額	コード	部門	名	金額
642	保健衛生		34 252								
643	社会保険・社会福祉		124 726								
644	介護		214 054								
659	その他の非営利団体サービス		125 637	65	その他の非営利団体サービス		125 637				
661	物品賃貸サービス		188 716	66	対事業所サービス		1 269 693				
662	広告		49 888								
663	自動車整備・機械修理		298 996								
669	その他の対事業所サービス		732 093								
671	宿泊業		82 458	67	対個人サービス		1 009 869				
672	飲食サービス		491 118								
673	洗濯・理容・美容・浴場業		136 467								
674	娯楽サービス		166 299								
679	その他の対個人サービス		133 527								
681	事務用品		29 581	68	事務用品		29 581	03	製造業へ統合		
691	分類不明		114 508	69	分類不明		114 508	13	分類不明		114 508
700	内生部門計		24 338 909	70	内生部門計		24 338 909	70	内生部門計		24 338 909

(2) 最終需要部門

基本分類 (400部門)			統合小分類 (190部門)				
コード	部	門	名	コード	部	門	名
711100	家計外消費支出 (列)			7111	家計外消費支出 (列)		
721100	家計消費支出			7211	家計消費支出		
721200	対家計民間非営利団体消費支出			7212	対家計民間非営利団体消費支出		
731101	中央政府集合の消費支出			7311	一般政府消費支出		
731102	地方政府集合の消費支出						
731103	中央政府個別の消費支出						
731104	地方政府個別の消費支出						
732100	一般政府消費支出 (社会資本等減耗分)			7321	一般政府消費支出 (社会資本等減耗分)		
741100	県内総固定資本形成 (公的)			7411	県内総固定資本形成 (公的)		
751100	県内総固定資本形成 (民間)			7511	県内総固定資本形成 (民間)		
761101	生産者製品在庫純増			7611	在庫純増		
761102	半製品・仕掛品在庫純増						
761103	流通在庫純増						
761104	原材料在庫純増						
771100	調整項			7711	調整項		
780000	県内最終需要計			7800	県内最終需要計		
790000	県内需要合計			7900	県内需要合計		
801101	移輸出 (普通貿易)			8100	移輸出		
801102	移輸出 (特殊貿易)						
801200	移輸出 (直接購入)						
810000	移輸出計						
820000	最終需要計			8200	最終需要計		
830000	需要合計			8300	需要合計		
841101	(控除) 移輸入 (普通貿易)			8700	(控除) 移輸入		
841102	(控除) 移輸入 (特殊貿易)						
841200	(控除) 移輸入 (直接購入)						
851100	(控除) 関税						
861100	(控除) 輸入品商品税						
870000	(控除) 移輸入計						
880000	最終需要部門計			8800	最終需要部門計		
970000	県内生産額			9700	県内生産額		

(3) 粗付加価値部門

基本分類 (400部門)			統合小分類 (190部門)				
コード	部	門	名	コード	部	門	名
711100	家計外消費支出 (行)			7111	家計外消費支出 (行)		
911100	賃金・俸給			9111	賃金・俸給		
911200	社会保険料 (雇用主負担)			9112	社会保険料 (雇用主負担)		
911300	その他の給与及び手当			9113	その他の給与及び手当		
921100	営業余剰			9211	営業余剰		
931100	資本減耗引当			9311	資本減耗引当		
932100	資本減耗引当 (社会資本等減耗分)			9321	資本減耗引当 (社会資本等減耗分)		
941100	間接税 (関税・輸入品商品税を除く。)			9411	間接税 (関税・輸入品商品税を除く。)		
951100	(控除) 経常補助金			9511	(控除) 経常補助金		
960000	粗付加価値部門計			9600	粗付加価値部門計		
970000	県内生産額			9700	県内生産額		

(単位：百万円)

統合中分類 (108部門)			統合大分類 (45部門)			ひな型 (13部門)		
コード	部門	名金 額	コード	部門	名金 額	コード	部門	名金 額
711	家計外消費支出 (列)	320 867	71	家計外消費支出 (列)	320 867	71	家計外消費支出 (列)	320 867
721	民間消費支出	6 367 703	72	民間消費支出	6 367 703	72	民間消費支出	6 367 703
731	一般政府消費支出	2 152 124	73	一般政府消費支出	2 467 618	73	一般政府消費支出	2 467 618
732	一般政府消費支出 (社会資本等減耗分)	315 494						
741	県内総固定資本形成 (公的)	473 373	74	県内総固定資本形成 (公的)	473 373	74	県内総固定資本形成	1 855 310
751	県内総固定資本形成 (民間)	1 381 937	75	県内総固定資本形成 (民間)	1 381 937			
761	在庫純増	11 900	76	在庫純増	11 900	76	在庫純増	11 900
771	調整項	47 647	77	調整項	47 647	77	調整項	47 647
780	県内最終需要計	11 071 045	78	県内最終需要計	11 071 045	78	県内最終需要計	11 071 045
790	県内需要合計	23 436 689	79	県内需要合計	23 436 689	79	県内需要合計	23 436 689
810	移輸出	8 373 999	81	移輸出	8 373 999	81	移輸出	8 373 999
820	最終需要計	19 445 044	82	最終需要計	19 445 044	82	最終需要計	19 445 044
830	需要合計	31 810 688	83	需要合計	31 810 688	83	需要合計	31 810 688
870	(控除) 移輸入	-7 471 779	87	(控除) 移輸入	-7 471 779	87	(控除) 移輸入	-7 471 779
880	最終需要部門計	11 973 265	88	最終需要部門計	11 973 265	88	最終需要部門計	11 973 265
970	県内生産額	24 338 909	97	県内生産額	24 338 909	97	県内生産額	24 338 909

(単位：百万円)

統合中分類 (108部門)			統合大分類 (45部門)			ひな型 (13部門)		
コード	部門	名金 額	コード	部門	名金 額	コード	部門	名金 額
711	家計外消費支出 (行)	320 867	71	家計外消費支出 (行)	320 867	71	家計外消費支出 (行)	320 867
911	雇用者所得	5 522 523	91	雇用者所得	5 522 523	91	雇用者所得	5 522 523
921	営業余剰	3 261 416	92	営業余剰	3 261 416	92	営業余剰	3 261 416
931	資本減耗引当	2 042 559	93	資本減耗引当	2 358 053	93	資本減耗引当	2 358 053
932	資本減耗引当 (社会資本等減耗分)	315 494						
941	間接税 (関税・輸入品商品税を除く。)	581 089	94	間接税 (関税・輸入品商品税を除く。)	581 089	94	間接税 (関税・輸入品商品税を除く。)	581 089
951	(控除) 経常補助金	-70 683	95	(控除) 経常補助金	-70 683	95	(控除) 経常補助金	-70 683
960	粗付加価値部門計	11 973 265	96	粗付加価値部門計	11 973 265	96	粗付加価値部門計	11 973 265
970	県内生産額	24 338 909	97	県内生産額	24 338 909	97	県内生産額	24 338 909

5 自給率表

統合中分類 (108部門)			統合大分類 (45部門)			ひな型 (13部門)		
コード	部門名	自給率	コード	部門名	自給率	コード	部門名	自給率
011	耕種農業(1/2)	0.398012	01	農林水産業	0.361243	01	農林水産業	0.361243
014	果実	0.210046						
011	耕種農業(2/2)	0.058745						
012	畜産	0.674767						
013	農業サービス	0.687023						
015	林業	0.405293						
017	漁業	0.214845						
061	金属鉱物	0.000000	06	鉱業	0.011651	02	鉱業	0.011651
062	石炭・原油・天然ガス	0.000000						
063	非金属鉱物	0.518833						
111	食料品	0.382586	11	飲食品	0.310807	03	製造業	0.381180
112	飲料	0.135517						
113	飼料・有機質肥料(別掲を除く。)	0.354710						
114	たばこ	0.000000						
151	繊維工業製品	0.326172	14	繊維製品	0.326172			
152	衣服・その他の繊維既製品	0.201675	15	衣服・その他の繊維製品	0.201675			
161	木材・木製品	0.611948	16	木材・木製品	0.611948			
162	家具・装備品	0.413956	17	家具・装備品	0.413956			
163	パルプ・紙・板紙・加工紙	0.354543	18	パルプ・紙・板紙・加工紙	0.356953			
164	紙加工品	0.359704						
191	印刷・製版・製本	0.683989	19	印刷・製版・製本	0.683989			
201	化学肥料	0.181273	20	化学製品	0.088355			
202	無機化学工業製品	0.247630						
203	石油化学基礎製品	0.000000						
204	有機化学工業製品(石油化学基礎製品を除く。)	0.149553						
205	合成樹脂・化学繊維	0.094469						
207	医薬品	0.023517						
208	化学最終製品(医薬品を除く。)	0.119045						
211	石油製品	0.000462	21	石油・石炭製品	0.105959			
212	石炭製品	0.443206						
221	プラスチック製品	0.464681	22	プラスチック製品	0.464681			
222	ゴム製品	0.080709	23	ゴム製品	0.080709			
231	なめし革・毛皮・同製品	0.055721	24	なめし革・毛皮・同製品	0.055721			
251	ガラス・ガラス製品	0.119136	25	窯業・土石製品	0.294555			
252	セメント・セメント製品	0.653704						
253	陶磁器	0.000646						
259	その他の窯業・土石製品	0.103407						
261	鉄鉄・粗鋼	0.800587	26	鉄鋼	0.743747			
262	鋼材	0.682650						
263	鋳鍛造品	0.303000						
269	その他の鉄鋼製品	0.696459						
271	非鉄金属製錬・精製	0.068401	27	非鉄金属	0.189073			
272	非鉄金属加工製品	0.297073						
281	建設・建築用金属製品	0.269901	28	金属製品	0.262813			
289	その他の金属製品	0.260278						
291	はん用機械	0.112799	29	はん用機械	0.112799			
301	生産用機械	0.284731	30	生産用機械	0.284731			
311	業務用機械	0.231001	31	業務用機械	0.231001			
321	電子デバイス	0.072829	32	電子部品	0.033845			
329	その他の電子部品	0.005049						
331	産業用電気機器	0.004046	33	電気機械	0.090121			
332	民生用電気機器	0.001124						
333	電子応用装置・電気計測器	0.216550						
339	その他の電気機械	0.309910						
341	通信機械・同関連機器	0.123745	34	情報・通信機器	0.093676			
342	電子計算機・同附属装置	0.000017						
351	自動車	0.063239	35	自動車	0.277887			
353	自動車部品・同附属品	0.329374						
354	船舶・同修理	0.430950	36	船舶・同修理	0.430950			
359	その他の輸送機械・同修理	0.359977	37	その他の輸送機械・同修理	0.359977			
391	その他の製造工業製品	0.018781	39	その他の製造工業製品	0.356261			
392	再生資源回収・加工処理	0.930568						

統合中分類 (108部門)			統合大分類 (45部門)			ひな型 (13部門)		
コード	部門名	自給率	コード	部門名	自給率	コード	部門名	自給率
411	建築	1.000000	41	建設	1.000000	04	建設	1.000000
412	建設補修	1.000000						
413	公共事業	1.000000						
419	その他の土木建設	1.000000						
461	電力	0.817689	46	電力・ガス・熱供給	0.821953	05	電力・ガス・水道	0.847573
462	ガス・熱供給	0.854267						
471	水道	1.000000	47	水道	1.000000			
481	廃棄物処理	0.999945	48	廃棄物処理	0.999945	12	サービス業へ統合	
511	卸売	0.520553	51	商業	0.713908	06	商業	0.713908
512	小売	0.972134						
531	金融・保険	0.953638	53	金融・保険	0.953638	07	金融・保険	0.953638
551	不動産仲介及び賃貸	0.974836	55	不動産	0.996573	08	不動産	0.996573
552	住宅賃貸料	1.000000						
553	住宅賃貸料(帰属家賃)	1.000000						
571	鉄道輸送	0.839389	57	運輸・郵便	0.774234	09	運輸・郵便	0.774234
572	道路輸送(自家輸送を除く。)	0.714698						
573	自家輸送	1.000000						
574	水運	0.781265						
575	航空輸送	0.112199						
576	貨物利用運送	0.429705						
577	倉庫	0.745103						
578	運輸附帯サービス	0.894657						
579	郵便・信書便	0.933158						
591	通信	0.978266	59	情報通信	0.821768	10	情報通信	0.821768
592	放送	0.988098						
593	情報サービス	0.751636						
594	インターネット附随サービス	0.386504						
595	映像・音声・文字情報制作	0.430747						
611	公務	1.000000	61	公務	1.000000	11	公務	1.000000
631	教育	0.987483	63	教育・研究	0.988862	12	サービス	0.947286
632	研究	0.991864						
641	医療	0.995805	64	医療・福祉	0.995435			
642	保健衛生	0.994534						
643	社会保険・社会福祉	0.992265						
644	介護	0.995554						
659	その他の非営利団体サービス	0.973228	65	その他の非営利団体サービス	0.973228			
661	物品賃貸サービス	0.829833	66	対事業所サービス	0.912692			
662	広告	0.601571						
663	自動車整備・機械修理	0.997836						
669	その他の対事業所サービス	0.934735						
671	宿泊業	0.400881	67	対個人サービス	0.882653			
672	飲食サービス	0.952966						
673	洗濯・理容・美容・浴場業	0.993337						
674	娯楽サービス	0.873461						
679	その他の対個人サービス	0.909594						
681	事務用品	1.000000	68	事務用品	1.000000	03	製造業へ統合	
691	分類不明	0.924568	69	分類不明	0.924568	13	分類不明	0.924568
700	内生部門計	0.680544	70	内生部門計	0.680544	70	内生部門計	0.680544

6 雇用表

(1) 雇用表 (13 部門)	119
(2) 雇用表 (45 部門)	119
(3) 雇用表 (108 部門)	120

【従業上の地位別従業者の範囲】

個人業主：個人経営の事業所の事業主で、実際にその事業所を経営している者。

家族従業者：個人業主の家族で、賃金や給料を受けずに仕事に従事している者。一般の従業員と同等の賃金や給料を受けている者は雇用者に分類する。

有給役員：常勤及び非常勤の法人団体の役員であって有給の者。役員や理事であっても、職員を兼ねて一定の職務に就き、一般の従業員と同じ給与規則に基づいて給与の支給を受けている者は、雇用者に分類する。

常用雇用者：1 か月を超える期間を定めて雇用されている者、及び 18 日以上雇用されている月が 2 か月以上継続している者。この条件を満たす限り、見習、パートタイマー、臨時・日雇など名称がどのようなものであっても常用雇用者に分類される。休職者も含まれる。

正社員・正職員：常用雇用者のうち、一般に「正社員」、「正職員」などと呼ばれている者。

正社員・正職員以外：常用雇用者のうち、「パートタイマー」、「アルバイト」、「契約社員」、「嘱託」又はそれに近い名称で呼ばれている者。

臨時雇用者：1 か月以内の期間を定めて雇用されている者及び日々雇い入れられている者のうち、1 か月のうち 18 日以上雇用される月が継続しない者。

【従業者 1 人当たり県内生産額、同粗付加価値額及び有給役員・雇用者 1 人当たり雇用者所得】

従業者 1 人当たり県内生産額＝県内生産額／従業者総数

従業者 1 人当たり粗付加価値額＝粗付加価値部門計／従業者総数

有給役員・雇用者 1 人当たり雇用者所得＝雇用者所得／（有給役員数＋常用雇用者数＋臨時雇用者数）

(1) 雇用表 (13部門)

(単位:人,千円)

	従業者総数	個人業主	家族従業者	有給役員 雇用者	有給役員	雇用者	常用雇用者	臨時雇用者			従業者1人 当たり 県内生産額	従業者1人 当たり 粗付加価値額	有給役員・ 雇用者1人 当たり 雇用者所得
								正社員・ 正職員	正社員・ 正職員以外	臨時雇用者			
01 農林水産業	57 568	20 770	27 941	8 857	1 083	7 774	4 532	2 667	1 865	3 242	2 696	1 560	2 172
02 鉱業	515	19	0	496	81	415	414	382	32	1	16 029	6 287	4 421
03 製造業	255 636	5 524	1 698	240 414	12 047	236 367	232 954	188 564	44 390	3 413	39 664	10 602	5 403
04 建設	117 412	12 669	3 603	101 140	17 308	83 832	76 730	66 112	12 618	5 102	9 788	4 216	3 331
05 電力・ガス・水道	7 882	0	0	7 882	116	7 766	7 698	7 510	188	68	85 044	20 105	8 493
06 商業	262 517	15 341	5 749	241 427	20 388	221 039	212 207	114 029	98 178	8 832	8 521	6 344	3 043
07 金融・保険	31 599	1 715	31	29 853	837	29 016	28 861	23 151	5 710	155	24 731	15 590	6 640
08 不動産	17 468	3 922	903	12 643	4 726	7 917	7 496	4 805	2 691	421	93 966	79 079	4 700
09 運輸・郵便	82 865	2 215	445	80 205	3 617	76 588	73 680	54 838	18 842	2 908	13 931	7 540	4 051
10 情報通信	25 308	191	13	25 104	1 486	23 618	23 062	20 387	2 675	556	26 481	16 337	4 253
11 公務	47 453	0	0	47 453	0	47 453	46 903	42 674	4 229	550	18 806	13 098	7 302
12 サービス	510 415	28 197	6 802	475 416	23 653	451 763	423 866	234 510	189 356	27 897	9 487	6 276	4 168
13 分類不明	776	0	0	776	33	743	737	673	64	6	147 562	81 032	4 021
計	1 417 414	90 563	47 185	1 279 666	85 375	1 194 291	1 141 140	760 302	380 838	53 151	17 171	8 447	4 316

(2) 雇用表 (45部門)

(単位:人,千円)

	従業者総数	個人業主	家族従業者	有給役員 雇用者	有給役員	雇用者	常用雇用者	臨時雇用者			従業者1人 当たり 県内生産額	従業者1人 当たり 粗付加価値額	有給役員・ 雇用者1人 当たり 雇用者所得
								正社員・ 正職員	正社員・ 正職員以外	臨時雇用者			
01 農林水産業	57 568	20 770	27 941	8 857	1 083	7 774	4 532	2 667	1 865	3 242	2 696	1 560	2 172
06 鉱業	515	19	0	496	81	415	414	382	32	1	16 029	6 287	4 421
11 飲食料品	40 114	982	385	38 747	1 904	36 843	35 366	17 947	17 419	1 477	16 614	6 058	2 398
14 繊維製品	4 283	129	45	4 109	234	3 875	3 822	3 236	586	53	12 905	3 165	3 738
15 衣服・その他の繊維製品	6 322	856	324	5 142	288	4 854	4 752	3 148	1 604	102	10 748	3 708	4 733
16 木材・木製品	7 944	329	81	7 534	474	7 060	7 009	6 171	838	51	14 745	6 413	2 847
17 家具・装飾品	4 594	367	74	4 153	239	3 914	3 887	3 012	875	27	9 470	3 394	3 324
18 ハルブ・紙・板紙・加工紙	3 722	40	16	3 666	229	3 437	3 396	2 714	682	41	31 753	10 196	4 337
19 印刷・製版・製本	7 920	221	66	7 633	567	7 066	6 987	5 935	1 052	79	12 933	6 961	3 595
20 化学製品	4 056	14	6	4 036	143	3 893	3 859	3 375	484	34	67 237	17 603	6 599
21 石油・石炭製品	789	0	0	789	19	770	769	650	119	1	201 859	28 103	6 839
22 プラスチック製品	14 659	141	16	14 502	860	13 642	13 545	10 149	3 396	97	26 732	8 609	5 600
23 ゴム製品	4 021	31	10	3 986	169	3 817	3 806	2 908	898	11	16 331	6 786	4 726
24 なめし革・毛皮・同製品	165	7	3	155	8	147	138	93	45	9	9 618	4 394	2 916
25 窯業・土石製品	4 890	76	15	4 799	258	4 541	4 404	3 896	508	137	20 137	10 224	4 553
26 鉄鋼	18 366	93	20	18 253	712	17 541	17 370	16 144	1 226	171	178 489	34 847	9 285
27 非鉄金属	2 844	66	11	2 767	88	2 679	2 659	2 174	485	20	85 526	24 122	7 946
28 金属製品	15 208	266	41	14 901	1 151	13 750	13 540	11 641	1 899	210	16 153	6 358	5 266
29 はん用機械	10 607	159	25	10 423	406	10 017	9 952	8 923	1 029	65	24 297	9 939	5 319
30 生産用機械	19 543	418	57	19 068	1 115	17 953	17 896	16 039	1 857	57	33 962	15 238	7 716
31 業務用機械	5 004	17	1	4 986	95	4 891	4 880	4 119	761	11	21 974	7 869	5 086
32 電子部品	5 060	3	1	5 056	117	4 939	4 895	4 595	300	44	32 101	9 077	6 389
33 電気機械	7 744	40	15	7 689	678	7 011	6 842	4 944	1 898	169	25 721	8 622	5 385
34 情報・通信機器	8 361	2	1	8 358	92	8 266	8 240	7 405	835	26	44 196	13 195	7 121
35 自動車	35 737	130	26	35 581	616	34 965	34 828	31 837	2 991	137	50 630	9 881	6 680
36 船舶・同修理	14 661	163	39	14 459	785	13 674	13 401	12 582	819	273	33 471	10 648	5 264
37 その他の輸送機械・同修理	880	12	8	860	98	762	754	669	85	8	31 486	10 722	8 153
39 その他の製造工業製品	8 136	962	412	6 762	702	6 060	5 957	4 258	1 699	103	11 256	4 213	3 664
41 建設	117 412	12 669	3 603	101 140	17 308	83 832	78 730	66 112	12 618	5 102	9 788	4 216	3 331
46 電力・ガス・熱供給	6 011	0	0	6 011	116	5 895	5 876	5 834	42	19	95 388	17 460	9 289
47 水道	1 871	0	0	1 871	0	1 871	1 822	1 676	146	49	51 811	28 604	5 936
48 廃棄物処理	7 106	19	9	7 078	826	6 252	6 033	5 081	952	219	12 856	9 728	5 813
51 商業	262 517	15 341	5 749	241 427	20 388	221 039	212 207	114 029	98 178	8 832	8 521	6 344	3 043
53 金融・保険	31 599	1 715	31	29 853	837	29 016	28 861	23 151	5 710	155	24 731	15 590	6 640
55 不動産	17 468	3 922	903	12 643	4 726	7 917	7 496	4 805	2 691	421	93 966	79 079	4 700
57 運輸・郵便	82 865	2 215	445	80 205	3 617	76 588	73 680	54 838	18 842	2 908	13 931	7 540	4 051
59 情報通信	25 308	191	13	25 104	1 486	23 618	23 062	20 387	2 675	556	26 481	16 337	4 253
61 公務	47 453	0	0	47 453	0	47 453	46 903	42 674	4 229	550	18 806	13 098	7 302
63 教育・研究	80 223	163	42	80 018	874	79 144	76 114	52 646	23 468	3 030	11 061	8 662	7 178
64 医療・福祉	137 882	3 533	653	133 696	6 079	127 617	120 789	81 833	38 856	6 828	10 578	6 539	4 750
65 その他の非営利団体サービス	14 432	338	227	13 867	2 907	10 960	10 512	8 203	2 309	448	8 705	5 288	4 786
66 対事業所サービス	109 886	4 519	1 050	104 317	7 152	97 165	90 754	50 587	40 167	6 411	11 555	7 702	3 768
67 対個人サービス	160 886	19 625	4 821	136 440	5 815	130 625	119 664	36 060	83 604	10 961	6 277	3 823	1 989
68 事務用品	0	0	0	0	0	0	0	0	0	0	-	-	-
69 分類不明	776	0	0	776	33	743	737	673	64	6	147 562	81 032	4 021
計	1 417 414	90 563	47 185	1 279 666	85 375	1 194 291	1 141 140	760 302	380 838	53 151	17 171	8 447	4 316

(3) 雇用表 (108部門)

(単位: 人、千円)

業種	従業者総数	個人業主	家族従業者	有給役員 雇用者	有給役員				臨時雇用者	従業者1人当たり 県内生産額	従業者1人当たり 粗付加価値額	有給役員・雇用者 1人当たり雇用者所得	
					有給役員	雇用者	常用雇用者	正社員・正職員以外					
011 耕種農業	40 252	14 591	22 416	3 245	273	2 972	1 177	552	625	1 795	1 318	814	988
012 果業	5 760	1 833	3 090	837	104	733	179	84	95	554	2 661	1 703	1 777
014 畜産	2 699	731	780	1 188	144	1 044	844	456	388	200	14 743	6 205	3 156
013 農業サービス	6 869	29	6	834	173	661	557	330	221	104	9 205	6 390	3 376
015 林業	4 472	2 338	1 270	864	151	713	539	411	128	174	3 014	2 182	3 177
017 漁業	3 616	1 248	379	1 889	238	1 651	1 236	834	402	145	7 262	4 317	2 172
061 食糧穀物	0	0	0	0	0	0	0	0	0	0	0	0	0
062 石炭・原油・天然ガス	0	0	0	0	0	0	0	0	0	0	0	0	0
063 非金属鉱物	515	19	0	496	81	415	414	382	32	1	16 029	6 287	4 421
111 食料品	39 034	973	379	37 682	1 806	35 876	34 419	17 182	17 237	1 457	15 383	5 357	2 287
112 飲料	744	9	6	729	65	664	649	510	139	15	66 091	40 989	7 840
113 飼料・有機質肥料(別掲を除く)	336	0	0	336	33	303	298	255	43	5	50 036	10 033	2 991
114 たばこ	0	0	0	0	0	0	0	0	0	0	0	0	0
151 繊維工業製品	4 283	129	45	4 109	234	3 875	3 822	3 236	586	53	12 905	3 165	3 738
152 衣服・その他の繊維既製品	6 322	856	324	5 142	288	4 854	4 752	3 148	1 604	102	10 748	3 708	4 733
161 木材・木製品	7 944	329	81	7 534	474	7 060	7 009	6 171	838	51	14 745	6 413	2 847
162 家具・装飾品	4 594	367	74	4 153	239	3 914	3 887	3 012	875	27	9 470	3 394	3 324
163 パルプ・紙・紙板・加工紙	1 305	4	0	1 301	19	1 282	1 274	1 184	90	8	62 525	17 792	5 895
191 紙加工品	2 417	36	16	2 365	210	2 155	2 122	1 530	592	33	15 138	6 094	3 479
194 印刷・製版・製本	7 920	221	66	7 633	567	7 066	6 987	5 935	1 052	79	12 933	6 961	3 595
201 化学肥料	104	0	0	104	15	89	85	80	5	4	30 519	13 577	6 096
202 無機化学工業製品	478	0	0	478	21	457	454	383	71	3	76 395	29 272	7 040
203 石油化学基礎製品	0	0	0	0	0	0	0	0	0	0	0	0	0
204 有機化学工業製品(石油化学基礎製品を除く)	861	1	0	860	7	853	843	781	62	10	116 373	15 945	8 302
205 合成樹脂・化学繊維	928	0	0	928	9	919	913	878	35	6	63 619	16 024	6 119
207 医薬品	488	0	0	488	18	470	464	340	124	6	52 422	25 088	5 662
208 化学最終製品(医薬品を除く)	1 197	13	6	1 178	73	1 105	1 100	913	187	5	40 272	12 657	5 987
211 石油製品	63	0	0	63	6	57	57	53	4	0	30 095	4 857	952
212 石炭製品	726	0	0	726	13	713	712	597	115	1	216 755	30 120	7 350
221 プラスチック製品	14 859	141	16	14 502	860	13 642	13 545	10 149	3 396	97	26 772	8 609	5 600
222 ゴム製品	4 027	31	10	3 986	169	3 817	3 806	2 908	898	11	16 331	6 786	4 726
231 なめし革・毛皮・同製品	165	7	3	155	8	147	138	93	45	9	9 618	4 394	2 916
251 ガラス・ガラス製品	234	14	3	217	12	205	203	182	21	2	15 233	8 004	4 134
252 セメント・セメント製品	2 105	6	2	2 097	159	1 938	1 861	1 706	155	77	19 367	9 371	3 726
253 陶磁器	268	15	4	249	8	241	235	195	39	6	2 015	500	449
259 その他の窯業・土石製品	2 438	41	6	2 438	85	2 351	2 295	1 969	326	56	23 711	11 422	5 383
261 繊維・絹織	4 708	0	0	4 708	3	4 705	4 703	4 359	344	2	304 973	66 512	8 510
262 織物	9 442	0	0	9 442	224	9 218	9 059	8 578	481	159	180 470	30 106	12 085
263 繊維製品	1 654	9	2	1 643	198	1 445	1 443	1 286	157	2	35 088	15 381	5 696
269 その他の繊維製品	2 562	84	18	2 460	287	2 173	2 165	1 921	244	8	31 342	6 701	2 418
271 非鉄金属錬・精製	706	3	1	702	25	677	671	503	168	6	179 105	58 732	10 735
272 非鉄金属加工品	2 138	63	10	2 065	63	2 002	1 988	1 671	317	14	54 625	12 693	6 998
281 建設・建築用金属製品	4 045	95	16	3 934	399	3 535	3 473	3 043	430	62	18 010	4 295	5 094
289 その他の金属製品	11 163	171	25	10 967	752	10 215	10 067	8 598	1 469	148	15 480	7 106	5 328
291 はん用機械	10 607	159	25	10 423	406	10 017	9 952	8 923	1 029	65	24 297	9 939	5 319
301 生産用機械	19 543	418	57	19 068	1 115	17 953	17 896	16 039	1 857	57	33 962	15 238	7 716
311 業務用機械	5 004	17	1	4 986	95	4 891	4 880	4 119	761	11	21 974	7 869	5 086
321 電子デバイス	3 644	0	0	3 644	66	3 578	3 570	3 524	46	8	33 676	10 017	5 897
329 その他の電子部品	1 416	3	1	1 412	51	1 361	1 325	1 071	254	36	28 048	6 656	7 659
331 産業用電気機器	5 454	26	8	5 420	473	4 947	4 802	3 307	1 495	145	23 032	7 269	5 373
332 民生用電気機器	1 199	2	0	1 197	8	1 189	1 188	154	34	1	12 070	2 688	2 254
333 電子応用装置・電気計測器	1 072	9	5	1 058	55	1 003	980	722	258	23	21 801	9 251	5 305
339 その他の電気機械	1 019	3	2	1 014	142	872	872	761	111	0	46 901	16 363	6 137
341 通信機械・同関連機器	8 303	1	1	8 301	91	8 210	8 184	7 378	806	26	44 480	13 281	7 167
342 電子計算機・同附属装置	58	1	0	57	1	56	56	27	29	0	3 586	845	421
351 自動車	8 445	0	0	8 445	99	8 346	8 306	8 183	123	40	86 469	13 199	7 338
353 自動車部品・同附属品	27 292	130	26	27 136	517	26 619	26 522	23 654	2 868	97	39 540	8 854	6 475
354 船舶・同修理	14 661	163	39	14 459	785	13 674	13 401	12 582	819	273	33 471	10 648	5 264
359 その他の輸送機械・同修理	880	12	8	860	98	762	754	669	85	8	31 486	10 722	8 153
391 その他の製造工業製品	4 758	227	134	4 397	342	4 055	3 989	2 769	1 220	66	9 772	3 859	3 233
392 再生资源回収・加工処理	3 378	735	278	2 365	360	2 005	1 968	1 489	479	37	13 347	4 711	4 464
411 建築	52 725	5 483	1 619	45 623	7 767	37 856	35 559	29 798	5 761	2 297	8 541	4 105	3 134
412 建設補修	19 466	2 155	614	16 697	2 885	13 812	12 967	10 597	2 370	845	8 830	4 090	3 389
413 公共事業	32 958	3 779	1 001	28 178	4 863	23 315	21 885	18 704	3 181	1 430	9 313	4 436	3 427
419 その他の土木建設	12 263	1 252	369	10 642	1 793	8 849	8 319	7 013	1 306	530	8 369	4 303	3 835
461 電力	5 335	0	0	5 335	88	5 247	5 228	5 191	37	19	96 714	16 696	9 395
462 ガス・熱供給	676	0	0	676	28	648	648	643	5	0	84 928	23 488	8 450
471 水道	1 871	0	0	1 871	0	1 871	1 822	1 676	146	49	51 811	28 604	5 936
481 廃棄物処理	7 106	19	9	7 078	826	6 252	6 033	5 081	952	219	12 856	9 728	5 813
511 卸売	88 005	2 048	821	85 136	8 598	76 538	74 585	59 848	14 737	1 953	15 731	12 166	4 349
512 小売	174 512	13 293	4 928	156 291	11 790	144 501	137 622	54 181	83 441	6 879	4 885	4 008	2 332
531 保険	31 599	1 715	31	29 853	837	29 016	28 861	23 151	5 710	155	24 731	15 590	6 640
551 不動産仲介及び賃貸	8 492	1 315	368	6 809	2 152	4 657	4 489	2 628	1 861	68	25 747	18 977	4 142
552 住宅賃貸料(帰属賃貸)	8 976	2 607	535	5 834	2 574	3 260	3 007	2 177	830	253	30 201	23 010	5 352
553 住宅賃貸料(帰属賃貸)	0	0	0	0	0	0	0	0	0	0	0	0	0
571 鉄道輸送	2 859	0	0	2 859	15	2 844	2 681	2 534	147	163	24 377	17 690	4 760
572 道路輸送(自家輸送を除く)	58 397	835	83	57 479	2 790	54 689	52 262	40 594	11 668	2 427	7 444	5 616	3 741
573 自家輸送	0	0	0	0	0	0	0	0	0	0	0	0	0
574 水運	4 303	32	10	4 261	433	3 828	3 722	3 337	385	106	47 087	19 045	6 923
575 航空輸送	307	0	0	307	1	306	306	248	58	0	76 664	14 694	7 124
576 貨物利用運送	945	78	35	832	29	803	795	582	213	8	15 387	10 728	5 038
577 倉庫	1 819	0	0	1 819	45	1 774	1 711	1 511	208	63	24 278	15 925	4 681
578 運輸関連サービス	7 191	1 270	317	5 604	301	5 303	5 171	3 695	1 546	132	19 154	13 602	5 226
579 郵便・信書便	7 244	0	0	7 244	3	7 241	7 232	3 222	4 010	9	4 389	3 605	3 248
591 通信	4 962	3	0	4 959	49	4 910	4 903	4 262	641	7	78 047	49 494	6 246
592 放送	1 228	0	0	1 228	95	1 133	1 094	962	132	39	42 818	21 631	7 825
593 情報サービス	16 075	41	5	16 029	1 009	15 020	14 668	13 179	1 489	352	10 074	6 804	3 221
594 インターネット附随サービス	352	3	1	348	76	272	260	215	45	12	25 969	7 966	5 256
595 映像・音声・文字情報制作	2 691	144	7	2 540	257	2 283	2 137	1 769	368	146	22 021	10 820	5 012
611 公務	47 453	0	0	47 453	0	47 453	46 903	42 674	4 229	550	18 806	13 098	7 302
631 教育	63 208	161	41	63 006	664	62 342	59 836	40 733	19 103	2 506	9 616	8 135	6 910
632 研究	174 512	13 293	4 928	156 2									

第3章 作成作業の概要

1 基本要綱の決定

平成 24 年 12 月に国の「平成 23 年(2011 年)産業連関表作成基本要綱」が決定され、これに準拠して、平成 25 年 8 月に「平成 23 年広島県産業連関表作成基本要綱」を決定した。

2 基礎資料の収集・整備

産業連関表の作成に当たっては、国・県の各種統計資料、業務資料及び各種照会資料等利用可能な様々な資料を利用した。また、「商品流通調査」を実施した。

3 取引基本表の作成

次の手順で取引基本表を作成した。

ア 県内生産額の推計

イ 最終需要部門（移輸入を含む。）の推計

ウ 投入額（粗付加価値部門を含む。）の推計

エ バランス調整

【バランス調整とは】

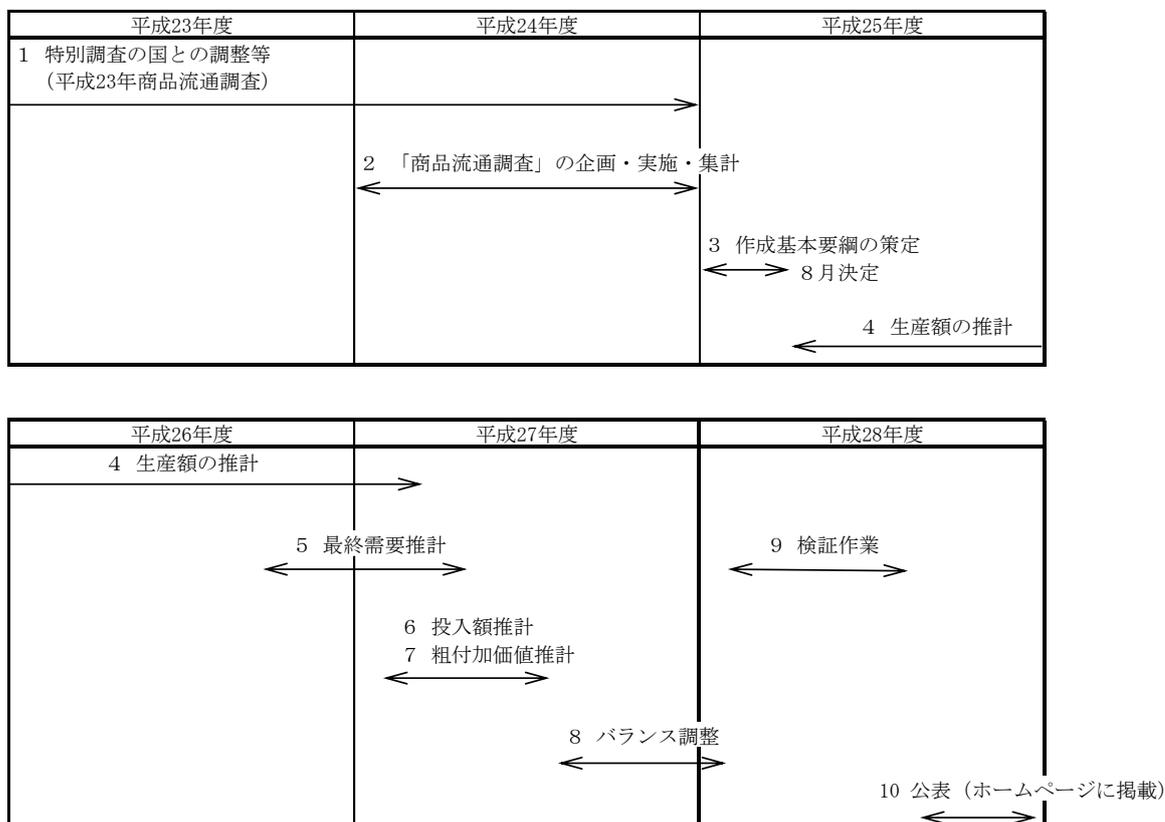
産業連関表はタテ方向でみた生産額とヨコ方向でみた生産額が一致している必要がある。しかしながら、タテ方向の推計によって取引基本表の初期値としているため、推計に用いた統計資料の誤差などによって、初期値段階でタテの計とヨコの計が一致することはない。そこで、タテの計とヨコの計を一致させる作業が必要になる。この作業をバランス調整という。

平成 23 年表では、①全国表の投入係数及び各種統計資料による投入額の推計、②RAS 法による収束計算、③産出側の資料による個別修正、④投入側の資料による個別修正、の手順で作業を行った。

4 各種係数表及び雇用表の作成

各種係数表（投入係数表、逆行列係数表、生産誘発係数表等）及び雇用表を作成した。

図表 9 平成 23 年広島県産業連関表作成スケジュール（事業期間：6 年）



5 推計方法

(1) 県内生産額

部門別の県内生産額は、産業連関表の計数を推計する際に、まず第一に推計される計数であり、産業連関表の行と列の両面を決定する重要な数値であることから、コントロール・トータルズ (Control Totals), 略してCTとも呼ばれている。

県内生産額は、各産業で生産された全ての財・サービスを約 3,400 (10 桁分類)の細品目に整理し、これを基本分類 (6 桁, 400 部門)ごとに分類集計した。その際、当該産業の生産高 (商品の生産高やサービスの売上高)をもって生産額とし、政府サービス生産者及び対家計民間非営利サービス生産者の行う活動については、その経費の積み上げをもって生産額とした。

額の推計は、原則として、単価×生産数量で行った。ただし、生産数量の得られない品目や全国生産額が単価×生産数量で推計されていない品目については、各種資料から全国比を求めて全国生産額を按分するなどして推計した。

項目	主な推計資料
農業	「耕地及び作付面積統計」、「作物統計」、「野菜生産出荷統計」、「生産農業所得統計」、「畜産統計」、「畜産物流通統計」、「農業物価統計」
林業	「森林・林業統計要覧」、「生産林業所得統計」、「特用林産物の生産販売統計」、「木材需給報告書」
漁業	「漁業・養殖業生産統計」
鉱業	「経済センサス-活動調査組替集計」、「採石業者の業務の状況に関する報告書」、「砕石等統計年報」、「生産動態統計」
製造業	「缶詰時報」、「牛乳乳製品統計」、「空港管理状況調書」、「経済センサス-活動調査組替集計」、「水産加工統計」、「生産動態統計」、「造船機統計」、「畜産物流通統計」、「中国運輸局船舶関係資料」、「木材需給報告書」、「薬事工業生産動態統計年報」
建設	「建設工事施工統計調査」、「建設総合統計」
電力・ガス・水道	「ガス事業年報」、「経済センサス-活動調査組替集計」、「市町公営企業決算概況」、「広島県公営企業決算書」、「県民経済計算」
商業	「経済センサス-活動調査組替集計」、「県民経済計算」
金融・保険	「県民経済計算」
不動産	「経済センサス-活動調査組替集計」、「建築統計年報」、「住宅・土地統計調査」、「県民経済計算」
運輸・郵便	「運輸要覧」、「貨物地域流動調査」、「空港管理状況調書」、「経済センサス-活動調査組替集計」、「航空輸送統計」、「港湾統計年報」、「自動車輸送統計」、「倉庫統計季報」、「旅客地域流動調査」、「県民経済計算」
情報通信	「経済センサス-活動調査組替集計」、「テレコムデータブック」、「県民経済計算」
公務	最終需要部門の「一般政府最終消費支出」
サービス	「医療費の動向調査」、「介護保険事業状況報告」、「学校基本調査」、「経済センサス-活動調査組替集計」、「今日の私学財政」、「社会教育調査」、「社会福祉施設等調査」、「県民経済計算」

(2) 最終需要部門及び粗付加価値部門

主に、県内生産額の推計値や「県民経済計算」を基に推計した。その際、全国表の構成比や投入係数などを利用した。

項目	主な推計資料
県内総固定資本形成，在庫純増	「経済センサス-活動調査組替集計」，「県民経済計算」，「全国表」，全国表「固定資本マトリックス」
移輸出，移輸入	「経済センサス-活動調査組替集計」，「商品流通調査」，「広島県の貿易」，「貿易統計」，「全国表」
その他	「経済センサス-活動調査組替集計」，「県民経済計算」，「全国表」

(3) 雇用表

主に、「経済センサス」，「国勢調査」，「農林業センサス」，「県民経済計算」，「全国表」を用いて推計した。

資料第 1327 号

平成 23 年 広島 県 産 業 連 関 表

平成 29 年 3 月 発行

編 集 広 島 県 総 務 局 統 計 課
