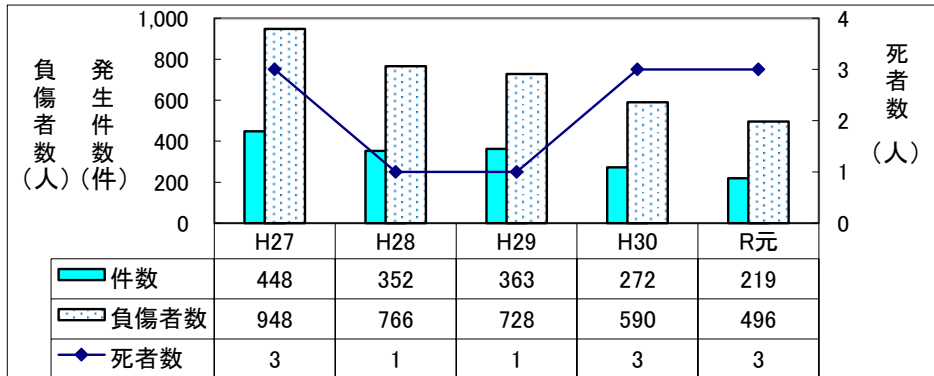


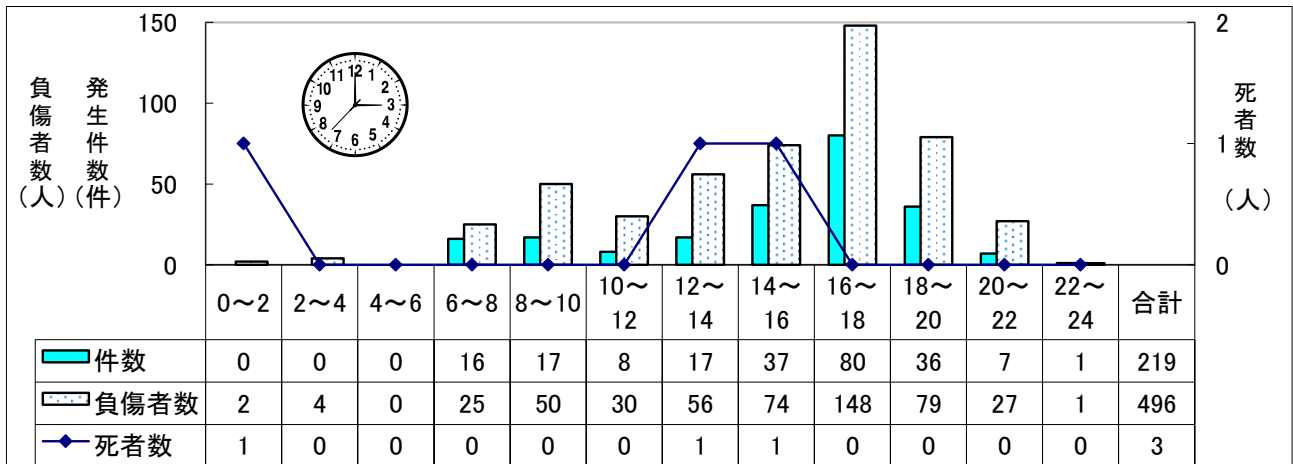
子どもの事故発生状況

発生件数は、子ども(中学生以下)が第1当事者、第2当事者となった事故の合計数を、死傷者数は子ども本人の被害者数を計上している。

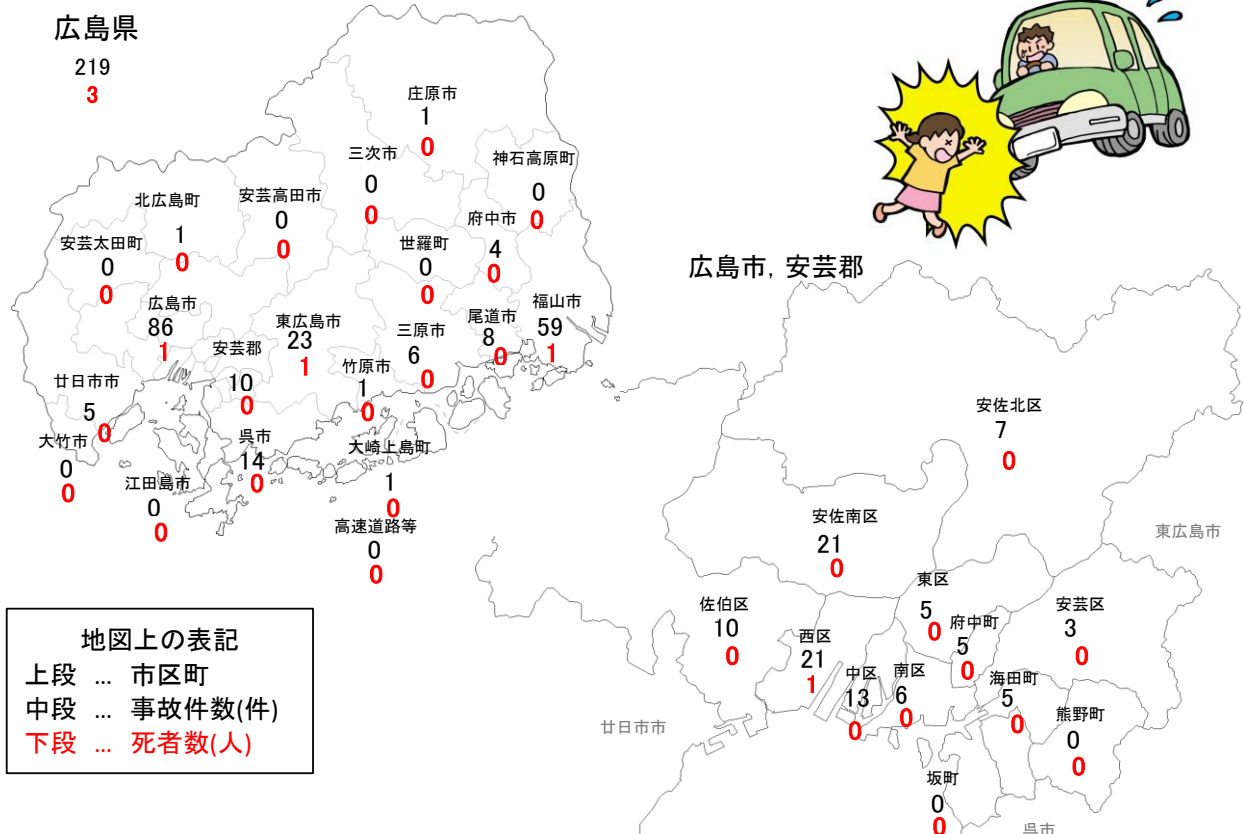
● 過去5年間の推移



● 時間帯別発生状況






● 市区町別発生状況






令和元年子どもの事故

● 学年×当事者別 事故発生状況

学年		幼児	小学生		中学生
			1-3年 	4-6年	
当事者					
件数	歩行中	9	47	17	11
	自転車	2	21	38	73
	その他車両	0	0	0	1
死者数	歩行中	1	0	0	0
	自転車	0	0	1	0
	四輪同乗中	0	0	0	1
負傷者数	歩行中	10	47	19	12
	自転車運転中	2	21	37	65
	自転車同乗中	19	0	0	0
	二輪・四輪同乗中	89	71	58	44
	その他	0	1	1	0

※「その他」は運転者のいない駐車車両にいた者

● 学年×事故類型別 事故発生件数

学年		幼児	小学生			中学生				
			1-3年 	4-6年						
事故類型		登下校中	登下校中	登下校中	登下校中					
		歩行中	自転車との事故	2	0	0	0	0	1	0
車との事故	歩行者横断中		3	0	44	15	11	2	7	4
	その他		4	0	3	1	6	4	3	3
自転車	歩行者との事故	0	0	0	0	0	0	6	1	
	自転車同士の事故	0	0	0	0	0	0	5	1	
	車との事故	出会い頭	1	0	14	0	27	0	40	18
		右左折中	1	0	3	0	8	1	15	6
		その他	0	0	4	0	3	0	7	3
	単独事故	0	0	0	0	0	0	0	0	
列車	0	0	0	0	0	0	0	0		
その他	車との事故	0	0	0	0	0	0	1	0	